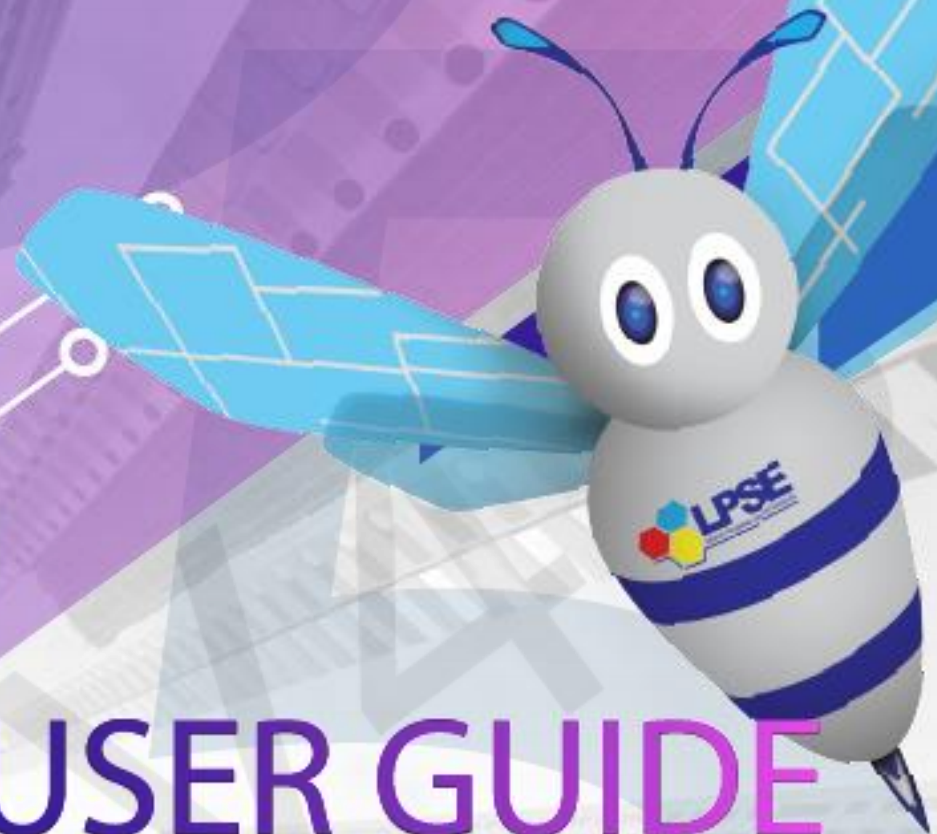




LKPP

Lembaga Kebijakan
Pengadaan Barang/Jasa Pemerintah

SPSE v4.5



USER GUIDE

Sistem Pengadaan Secara Elektronik

SPSE v4.5

PPK



What's New

CHANGELOG APLIKASI

1. Penambahan Form inputan Nilai PDN dan UMK pada Kontrak, Pencatatan Non Tender, Pencatatan Swakelola dan Pencatatan Pengadaan Darurat.
2. Penambahan fitur Inbox Non Penyedia untuk PPK
3. Penambahan fitur Kirim Pemberitahuan ke UPPBJ
4. Penambahan Fitur Kirim Respon BA Hasil Reviu DPP
5. Penambahan fitur Adendum Kontrak di Tender dan Non Tender
6. Penambahan fitur Status Kontrak (Selesai, Pemutusan Kontrak, dan Penghentian Kontrak)
7. Penambahan fitur Pergantian Penyedia (Penyedia Cadangan) pada modul e-Kontrak
8. Penambahan fitur Pergantian Penyedia (Penyedia yang Mampu) pada modul e-Kontrak
9. Penambahan Update RUP Pencatatan Non Tender
10. Penambahan Update RUP Pencatatan Swakelola
11. Penambahan Fitur Pembayaran Tahun Jamak

DAFTAR ISI

What's New.....	ii
DAFTAR ISI	iii
DAFTAR GAMBAR	ix
1. Wewenang Pejabat Pembuat Komitmen (PPK)	1
1.1 Alur proses tender pada aplikasi SPSE	2
1.1.1 Alur Proses Tender Metode Pasca Kualifikasi 1 File	2
1.1.2 Alur Proses Tender Metode Pra Kualifikasi 2 File	4
1.1.3 Alur Proses Tender Metode Pra Kualifikasi 2 Tahap.....	6
2. Memulai Aplikasi.....	8
2.1 Masuk Ke Dalam Aplikasi	8
2.2 Lupa Password	11
3. Halaman Beranda PPK.....	13
4. E-Tendering PPK.....	15
4.1 Membuat Paket Tender	15
4.1.1 Paket Konsolidasi.....	25
4.1.2 Mengisi Rincian HPS.....	29

4.1.3	<i>Upload</i> Kerangka Acuan Kerja (KAK)/Spesifikasi Teknis dan Gambar	33
4.1.4	<i>Upload</i> Rancangan Kontrak	36
4.1.5	<i>Upload</i> Informasi Lainnya (opsional)	40
4.1.6	<i>Pilih</i> UKPBJ	44
4.1.7	Kirim Pemberitahuan Delegasi Paket ke UKPBJ.....	47
4.1.8	Kirim Respon BA Hasil Reviu	52
4.1.9	<i>Hapus</i> Paket Tender	55
4.1.10	Adendum Dokumen Tender/Seleksi di PPK.....	56
4.1.11	<i>Update</i> RUP Paket yang Sudah Berjalan.....	58
4.1.12	<i>Edit</i> Paket Tender Ulang	64
4.2	Membuat Dokumen Kontrak	67
4.2.1	Surat Penunjukan Penyedia Barang dan Jasa	68
4.2.2	Kontrak.....	79
4.2.3	Syarat syarat Khusus Kontrak	89
4.2.4	Surat Perintah Pengiriman	91
4.2.5	Surat Perintah Mulai Kerja	98
4.2.6	Berita Acara Serah Terima dan Berita Acara Pembayaran	103

4.2.7	Status Kontrak.....	125
4.2.8	Tindak Lanjut Pemutusan Kontrak Tender dengan Pergantian Penyedia	140
4.2.9	Penilaian	150
4.3	Tender Batal di PPK	165
5.	Non e-Tendering PPK.....	169
5.1	Pembuatan Paket Non Tender.....	169
5.2	Kosolidasi Paket Non Tender.....	173
5.3	Edit Paket Non tender	177
5.3.1	Edit Dokumen Persiapan Penunjukan Langsung	189
5.3.2	Kirim Pemberitahuan Delegasi Paket Penunjukkan Langsung Tender ke PP atau UKPBJ	191
5.3.3	Edit Dokumen Persiapan Pengadaan Langsung.....	195
5.3.4	Kirim Pemberitahuan Delegasi Paket Pengadaan Langsung Tender ke PP	200
5.3.5	Kirim Respon BA Hasil Reviu DPP.....	204
5.3.6	Update RUP Paket Non tender yang Sudah Berjalan	207
5.4	Pembuatan Kontrak	213
5.4.1	Surat Penunjukan Penyedia Barang Jasa Non Tender	214
5.4.2	Surat Perintah Kerja	225

5.4.3	Syarat Syarat Khusus Kontrak	230
5.4.4	Surat Perintah Mulai Kerja (SPMK)	231
5.4.5	Surat Perintah Pengiriman	235
5.4.6	Pembayaran	240
5.4.7	Dokumen Lainnya	245
5.4.8	Adendum Kontrak	248
5.4.9	Status Kontrak	251
5.4.10	Tindak Lanjut Pemutusan Kontrak Tender dengan Pergantian Penyedia.....	266
6.	Pencatatan Non Tender.....	276
6.1	Buat Paket Pencatatan Non Tender	276
6.2	Edit Paket Pencatatan Non Tender.....	282
6.2.1	Jenis Pengadaan.....	285
6.2.2	Metode Pemilihan.....	285
6.2.3	Form Realisasi	286
6.3	Update RUP Di Pencatatan Non Tender	295
7.	Pencatatan Swakelola	301
7.1	Buat Paket Pencatatan Swakelola	301

7.2	Edit Paket Pencatatan Swakelola	306
7.2.1	Tipe Pelaksanaan Swakelola	308
7.2.2	Form Realisasi	308
7.3	Update RUP Di Pencatatan Swakelola	315
8.	Pencatatan Pengadaan Darurat	321
8.1	Buat Pencatatan Pengadaan Darurat	321
8.1.1	Rincian HPS	325
8.1.2	Form Realisasi	327
9.	Menu Inbox	334
9.1	Paket Tender	334
9.1.1	Notifikasi Pergantian PPK	334
9.1.2	Notifikasi Undangan Reviu DPP dari Pokja	336
9.1.3	Notifikasi BA Hasil Reviu DPP	338
9.1.4	Notifikasi Paket Prakuifikasi Gagal	340
9.1.5	Notifikasi Paket Prakuifikasi Batal	342
9.1.6	Notifikasi Sanggah/Sanggah Banding dari Peserta	344
9.1.7	Notifikasi Gagal Paket	346

9.1.8	Notifikasi Batal Paket	348
9.1.9	Notifikasi Paket Sudah Selesai.....	350
9.2	Paket Non Tender.....	352
9.2.1	Notifikasi Pergantian PPK	352
9.2.2	Notifikasi Undangan Reviu DPP dari PP	354
9.2.3	Notifikasi BA Hasil Reviu DPP.....	356
9.2.4	Notifikasi Paket Non Tender Gagal	358
9.2.5	Notifikasi Paket Non Tender Batal.....	360
9.2.6	Notifikasi Paket Sudah Selesai.....	362
10.	Menu Log Akses	364
11.	Menu Ganti Password.....	365
12.	Keluar dari Aplikasi	367

DAFTAR GAMBAR

Gambar 1. Alur proses tender pasca kualifikasi 1 file (1)	2
Gambar 2. Alur proses tender pasca kualifikasi 1 file (2)	3
Gambar 3. Alur Proses Tender Prakuualifikasi 2 File (1)	4
Gambar 4. Alur Proses Tender Prakuualifikasi 2 File (2)	5
Gambar 5. Alur Proses Tender Prakuualifikasi 2 Tahap (1)	6
Gambar 6. Alur Proses Tender Prakuualifikasi 2 Tahap (2)	7
Gambar 7. Halaman Utama	8
Gambar 8. Pop Up Pilih Jenis User	8
Gambar 9. Form Login 1	9
Gambar 10. Form Login 2	10
Gambar 11. Form Login 1	11
Gambar 12. Halaman Lupa Password	12
Gambar 13. Konfirmasi melengkapi data e-kontrak dan penilaian kinerja penyedia	13
Gambar 14. Halaman Beranda PPK	14
Gambar 15. Halaman Daftar Paket	15
Gambar 16. Halaman Beranda	16
Gambar 17. Halaman Daftar e-kontrak	17
Gambar 18. Halaman daftar paket PPK	18

Gambar 19. Halaman daftar rencana pengadaan pada PPK.....	19
Gambar 20. Halaman daftar rencana pengadaan pada PPK.....	20
Gambar 21. Halaman informasi rencana pengadaan	21
Gambar 22. RUP yang Tidak Lengkap	22
Gambar 23. Buat Paket.....	23
Gambar 24. Halaman Pilih Paket Tender.....	25
Gambar 25. Pilih Paket Tender	26
Gambar 26. Halaman Data Paket	27
Gambar 27. Halaman Dokumen Persiapan	28
Gambar 28. Rincian HPS.....	29
Gambar 29. Rincian HPS dalam Excel	30
Gambar 30. Halaman Pembulatan Nilai HPS	31
Gambar 31. Notifikasi berhasil simpan HPS	32
Gambar 32. Upload spesifikasi teknis dan gambar	33
Gambar 33. Pilih file KAK spesifikasi teknis dan gambar.....	34
Gambar 34. File spesifikasi teknis dan gambar	35
Gambar 35. Halaman Dokumen Persiapan	36
Gambar 36. Halaman Daftar Rancangan Kontrak	37
Gambar 37. Plih Rancangan Kontrak	38
Gambar 38. Halaman Daftar Rancangan Kontrak	39

Gambar 39. Halaman Dokumen Persiapan	40
Gambar 40. Upload Informasi Lainnya	41
Gambar 41. Pilih File Informasi Lainnya	42
Gambar 42. Halaman Informasi Lainnya berhasil Di Upload	43
Gambar 43. Pilih UKPBJ 1	44
Gambar 44. Pilih UKPBJ 2	45
Gambar 45. Simpan dan Membuat Paket	46
Gambar 46. Edit Paket	47
Gambar 47. Kirim Pemberitahuan ke UKPBJ	48
Gambar 48. Konfirmasi Kirim Pemberitahuan ke UKPBJ	49
Gambar 49. Status Pengiriman Email ke UKPBJ	50
Gambar 50. Notifikasi Data Paket Telah Tersimpan	51
Gambar 51. Halaman Kirim Respon BA Hasil Reviu	52
Gambar 52. Halaman Kirim Respon BA Hasil Reviu 2	53
Gambar 53. Status Pengiriman Email BA Hasil Reviu DPP	54
Gambar 54. Halaman Daftar Paket Tender	55
Gambar 55. Halaman Informasi Tender	56
Gambar 56. Adendum Dokumen Pemilihan	57
Gambar 57. Halaman Daftar Paket	58
Gambar 58. Halaman Update RUP	59

Gambar 59. Halaman Pilih Paket Tender/Seleksi	60
Gambar 60. Pilih Rencana Pengadaan.....	61
Gambar 61. Halaman RUP Ter-update.....	62
Gambar 62. Halaman Gagal Update RUP	63
Gambar 63. Halaman Daftar Paket.....	64
Gambar 64. Halaman Edit Paket Tender Ulang.....	65
Gambar 65. Halaman Edit Paket Tender Ulang.....	66
Gambar 66. Halaman beranda PPK	67
Gambar 67. Halaman SPPBJ e-kontrak PPK	68
Gambar 68. Halaman SPPBJ e-Tendering(1).....	69
Gambar 69. Halaman SPPBJ e-Tendering (2).....	70
Gambar 70. Halaman SPPBJ e-Tendering (3).....	71
Gambar 71. Halaman SPPBJ e-Tendering(4).....	72
Gambar 72. Kirim undangan berkontrak kepada penyedia	73
Gambar 73. Halaman SPPBJ	74
Gambar 74. Halaman Rincian Harga	74
Gambar 75. Halaman SPPBJ e-Tendering(3).....	75
Gambar 76. Kirim Ulang Undangan Kontrak.....	76
Gambar 77. Kirim undangan berkontrak kepada penyedia	77
Gambar 78. Halaman SPPBJ PDF	78

Gambar 79. Halaman e-kontrak PPK.....	79
Gambar 80. Halaman isi Form Kontrak(1)	80
Gambar 81. Halaman isi Form Kontrak(2)	81
Gambar 82. Halaman Form Kontrak(3).....	82
Gambar 83. Halaman Form Kontrak(4).....	83
Gambar 84. Halaman Surat Perjanjian Dalam Bentuk PDF 1.....	84
Gambar 85. Halaman Surat Perjanjian Dalam Bentuk PDF 2.....	85
Gambar 86. Adendum Kontrak	86
Gambar 87. Pop Up Konfirmasi Adendum Kontrak.....	86
Gambar 88. Pop Up Alasan Adendum Kontrak.....	87
Gambar 89. Pop Up Konfirmasi Simpan Alasan Adendum Kontrak.....	88
Gambar 90. E-Kontrak yang Terjadi Adendum	88
Gambar 91. Halaman SPPBJ PPK	89
Gambar 92. Halaman Upload SSKK dan Input Cara Pembayaran	90
Gambar 93. Halaman Buat Surat Perintah Pengiriman	91
Gambar 94. Halaman Buat SPP	91
Gambar 95. Halaman Form SPP	92
Gambar 96. Halaman Form SPP 2	93
Gambar 97. Halaman surat pesanan	94
Gambar 98. Halaman Rincian Barang	95

Gambar 99. Halaman Surat Perintah Pengiriman PDF 1	96
Gambar 100. Halaman Surat Perintah Pengiriman PDF 2.....	97
Gambar 101. Halaman SPMK(1)	98
Gambar 102. Halaman SPMK(2)	99
Gambar 103. Halaman SPMK(3)	100
Gambar 104. Halaman SPMK PDF (1)	101
Gambar 105. Halaman SPMK PDF (2)	102
Gambar 106. Halaman e-kontrak PPK.....	103
Gambar 107. Halaman Pembayaran Termin	103
Gambar 108. Halaman Pembayaran (1)	104
Gambar 109. Halaman Pembayaran (2)	105
Gambar 110. Halaman Pembayaran (3)	106
Gambar 111. Halaman Daftar Pembayaran.....	107
Gambar 112. Halaman Pembayaran Bulanan	108
Gambar 113. Halaman Isi Data BAST	109
Gambar 114. Halaman Input BA Pembayaran.....	110
Gambar 115. Halaman Input BAST dan BAP	111
Gambar 116. Halaman Daftar Pembayaran.....	112
Gambar 117. Halaman Daftar Pembayaran.....	113
Gambar 118. Halaman Isi Data BAST	114

Gambar 119. Halaman Input BA Pembayaran	115
Gambar 120. Halaman Input BAST dan BAP	116
Gambar 121. Halaman BAST dalam Bentuk PDF	117
Gambar 122. Halaman BAP dalam bentuk PDF	118
Gambar 123. Halaman e-kontrak sudah lengkap.....	119
Gambar 124. Halaman Daftar Pembayaran Tahun Jamak	120
Gambar 125. Isi Halaman Pembayaran	121
Gambar 126. Berhasil Simpan Berita Pembayaran	122
Gambar 127. Isi Progres Pembayaran.....	123
Gambar 128. Update Progres Pembayaran di Masing-masing Tahun Berjalan.....	124
Gambar 129. Status Selesai Kontrak Tidak Dapat Dipilih	125
Gambar 130. Status Selesai Kontrak	126
Gambar 131. Konfirmasi Selesai Kontrak	126
Gambar 132. Status Selesai Kontrak	127
Gambar 133. Batalkan Status Selesai Kontrak	127
Gambar 134. Konfirmasi Batalkan Status Selesai Kontrak	128
Gambar 135. Konfirmasi Alasan Pembetulan Status Selesai Kontrak	128
Gambar 136. Riwayat Status Kontrak	129
Gambar 137. Status Pemutusan Kontrak.....	130
Gambar 138. Konfirmasi Pemutusan Kontrak.....	130

Gambar 139. Alasan Pemutusan Kontrak.....	131
Gambar 140. Konfirmasi Simpan Pemutusan Kontrak.....	132
Gambar 141. Status Pemutusan Kontrak.....	133
Gambar 142. Batalkan Status Pemutusan Kontrak.....	133
Gambar 143. Konfirmasi Batalkan Status Pemutusan Kontrak.....	134
Gambar 144. Konfirmasi Alasan Pembatalan Statis Pemutusan Kontrak.....	134
Gambar 145. Status Penghentian Kontrak.....	135
Gambar 146. Konfirmasi Penghentian Kontrak.....	135
Gambar 147. Alasan Penghentian Kontrak.....	136
Gambar 148. Konfirmasi Simpan Penghentian Kontrak.....	137
Gambar 149. Status Penghentian Kontrak.....	138
Gambar 150. Batalkan Status Penghentian Kontrak.....	138
Gambar 151. Konfirmasi Batalkan Status Penghentian Kontrak.....	139
Gambar 152. Konfirmasi Alasan pembatalan Status Penghentian Kontrak	139
Gambar 153. Halaman Daftar e-Kontrak.....	140
Gambar 154. Konfirmasi Pergantian Penyedia	140
Gambar 155. Tipe Pergantian Penyedia	141
Gambar 156. Pilih Pemenang Cadangan.....	142
Gambar 157. Konfirmasi Pergantian Penyedia Cadangan	143
Gambar 158. Halaman Edit Paket	144

Gambar 159. Halaman Dokumen Persiapan Pengadaan	145
Gambar 160. Pilih Penyedia yang Mampu	146
Gambar 161. Konfirmasi Pergantian Penyedia yang Mampu	147
Gambar 162. Halaman Edit Paket	148
Gambar 163. Halaman Dokumen Persiapan	149
Gambar 164. Halaman Buat Penilaian.....	150
Gambar 165. Halaman Beranda Penilaian Penyedia.....	151
Gambar 166. Halaman Tambah Penilaian	152
Gambar 167. Halaman Penilaian Pelaku Usaha.....	153
Gambar 168. Halaman Simpan Penilaian Penyedia	154
Gambar 169. Detail Penilaian Penyedia	155
Gambar 170. Halaman Penilaian Penyedia	156
Gambar 171. Halaman Simpan Penilaian Penyedia	157
Gambar 172. Simpan Berhasil	158
Gambar 173. Halaman Penilaian Penyedia	159
Gambar 174. Halaman Simpan Penilaian Penyedia	160
Gambar 175. Simpan Berhasil	161
Gambar 176. Penilaian Penyedia	162
Gambar 177. Halaman Simpan Penilaian Penyedia	163
Gambar 178. Berhasil Simpan Penilaian	164

Gambar 179. Fitur Tender Batal di PPK.....	165
Gambar 180. Tender Batal.....	166
Gambar 181. Konfirmasi Tender Batal.....	166
Gambar 182. Halaman Alasan Tender Batal	167
Gambar 183. Halaman Tender Batal	168
Gambar 184. Halaman Daftar Paket Non Tender	169
Gambar 185. Halaman Pilih RUP	170
Gambar 186. Halaman Informasi Rencana Pengadaan	171
Gambar 187. Halaman Edit Paket	172
Gambar 188. Halaman Buat Paket Konsolidasi	173
Gambar 189. Halaman Pilih Paket Non Tender	174
Gambar 190. Halaman Informasi Rencana Pengadaan	175
Gambar 191. Halaman Konsolidasi	176
Gambar 192. Halaman Data Paket Non Tender	177
Gambar 193. Halaman Dokumen Persiapan	178
Gambar 194. Halaman Isi Rincian HPS	179
Gambar 195. Rincian HPS dalam Excel	180
Gambar 196. Notifikasi berhasil simpan HPS	181
Gambar 197. Upload KAK spesifikasi teknis dan gambar.....	182
Gambar 198. Pilih file KAK spesifikasi teknis dan gambar	183

Gambar 199. File spesifikasi teknis dan gambar	184
Gambar 200. Halaman Daftar Rancangan Kontrak	185
Gambar 201. Pilih Rancangan Kontrak	186
Gambar 202. Halaman Daftar Rancangan Kontrak	187
Gambar 203. Halaman Upload Informasi Lainnya	188
Gambar 204. Halaman Dokumen Persiapan	189
Gambar 205. Halaman Dokumen Persiapan 2	190
Gambar 206. Kirim Pemberitahuan ke UKPBJ	191
Gambar 207. Konfirmasi Kirim Pemberitahuan ke UKPBJ.....	192
Gambar 208. Status Pengiriman Email ke PP atau UKPBJ	193
Gambar 209. Halaman Data Paket Telah Tersimpan	194
Gambar 210. Halaman Dokumen Persiapan Pengadaan Langsung	195
Gambar 211. Pilih file data dukung HPS.....	196
Gambar 212. Halaman Upload Data Dukung HPS	196
Gambar 213. Pilih penanggung jawab paket	197
Gambar 214. Halaman Pilih Pejabat Pengadaan.....	198
Gambar 215. Halaman Edit Paket	199
Gambar 216. Kirim Pemberitahuan ke PP	200
Gambar 217. Konfirmasi Kirim Pemberitahuan ke PP	201
Gambar 218. Status Pengiriman Email ke PP atau UKPBJ	202

Gambar 219. Halaman Data Paket Telah Tersimpan	203
Gambar 220. Halaman Kirim Respon BA Hasil Reviu	204
Gambar 221. Halaman Kirim Respon BA Hasil Reviu 2	205
Gambar 222. Halaman Status Pengiriman Email BA Hasil Reviu DPP	206
Gambar 223. Halaman Daftar Paket.....	207
Gambar 224. Halaman Update RUP.....	208
Gambar 225. Halaman Pilih Paket Tender/Seleksi	209
Gambar 226. Pilih Rencana Pengadaan.....	210
Gambar 227. Halaman RUP Ter-update.....	211
Gambar 228. Halaman Gagal Update RUP	212
Gambar 229. Halaman Beranda PPK.....	213
Gambar 230. Halaman Buat SPPBJ Non Tender	214
Gambar 231. Halaman Isi Form SPPBJ.....	215
Gambar 232. Halaman Isi Form SPPBJ 2.....	216
Gambar 233. SPPBJ Berhasil Disimpan.....	217
Gambar 234. Kirim Undangan Kontrak	218
Gambar 235. Halaman Isi Informasi Undangan	219
Gambar 236. Halaman Isi Informasi Undangan 2	220
Gambar 237. Notifikasi Undangan Berhasil Terkirim	221
Gambar 238. Halaman Undangan Untuk Pelaku Usaha.....	222

Gambar 239. Halaman Form SPPBJ	223
Gambar 240. Hasil Cetak SPPBJ PDF	224
Gambar 241. Halaman SPPBJ Non Tender PPK	225
Gambar 242. Halaman Isi Form SPK.....	226
Gambar 243. Halaman Isi Form SPK 2.....	227
Gambar 244. Halaman Isi Form SPK 3.....	228
Gambar 245. SPK dalam bentuk PDF	229
Gambar 246. Halaman SSKK	230
Gambar 247. Halaman Isi Data SMPK 1.....	231
Gambar 248. Halaman Form SPK	232
Gambar 249. Halaman Form SPK	233
Gambar 250. Halaman SPK dalam bentuk PDF	234
Gambar 251. Halaman Buat Surat Pesanan.....	235
Gambar 252. Halaman Form Surat Pesanan.....	236
Gambar 253. Halaman surat pesanan	237
Gambar 254. Halaman Rincian Barang	238
Gambar 255. Surat Perintah Pengiriman PDF	239
Gambar 256. Halaman Form Berita Acara Serah Terima Pekerjaan	240
Gambar 257. Halaman Form BA Serah Terima dan BA Pembayaran	241
Gambar 258. Halaman BAST dan BAP	242

Gambar 259. Halaman Cetak PDF BA Serah Terima Pekerjaan.....	243
Gambar 260. Halaman Cetak PSD Berita Acara Pembayaran	244
Gambar 261. Halaman Buat Dokumen Lainnya.....	245
Gambar 262. Halaman Isi Form Dokumen Lainnya	246
Gambar 263. Halaman Daftar Dokumen Lainnya	247
Gambar 264. Adendum Kontrak	248
Gambar 265. Pop Up Konfirmasi Adendum Kontrak.....	248
Gambar 266. Pop Up Alasan Adendum Kontrak.....	249
Gambar 267. Pop Up Konfirmasi Simpan Alasan Adendum Kontrak.....	250
Gambar 268. E-Kontrak yang Terjadi Adendum	250
Gambar 269. Status Selesai Kontrak Tidak Dapat Dipilih.....	251
Gambar 270. Status Selesai Kontrak.....	252
Gambar 271. Konfirmasi Selesai Kontrak	252
Gambar 272. Status Selesai Kontrak.....	253
Gambar 273. Batalkan Status Selesai Kontrak	253
Gambar 274. Konfirmasi Batalkan Status Selesai Kontrak	254
Gambar 275. Konfirmasi Alasan Pembatalan Status Selesai Kontrak	254
Gambar 276. Riwayat Status Kontrak.....	255
Gambar 277. Status Pemutusan Kontrak.....	256
Gambar 278. Konfirmasi Pemutusan Kontrak.....	256

Gambar 279. Alasan Pemutusan Kontrak.....	257
Gambar 280. Konfirmasi Simpan Pemutusan Kontrak.....	258
Gambar 281. Status Pemutusan Kontrak.....	259
Gambar 282. Batalkan Status Pemutusan Kontrak.....	259
Gambar 283. Konfirmasi Batalkan Status Pemutusan Kontrak.....	260
Gambar 284. Konfirmasi Alasan Pembatalan Status Pemutusan Kontrak.....	260
Gambar 285. Status Penghentian Kontrak.....	261
Gambar 286. Konfirmasi Penghentian Kontrak.....	261
Gambar 287. Alasan Penghentian Kontrak.....	262
Gambar 288. Konfirmasi Simpan Penghentian Kontrak.....	263
Gambar 289. Status Penghentian Kontrak.....	264
Gambar 290. Batalkan Status Penghentian Kontrak.....	264
Gambar 291. Konfirmasi Batalkan Status Penghentian Kontrak.....	265
Gambar 292. Konfirmasi Alasan Pembatalan Status Penghentian Kontrak.....	265
Gambar 293. Halaman Daftar e-Kontrak.....	266
Gambar 294. Konfirmasi Pergantian Penyedia	266
Gambar 295. Tipe Pergantian Penyedia	267
Gambar 296. Pilih Pemenang Cadangan.....	268
Gambar 297. Konfirmasi Pergantian Pemenang Cadangan	269
Gambar 298. Halaman Edit Paket	270

Gambar 299. Halaman Dokumen Persiapan Pengadaan	271
Gambar 300. Pilih Penyedia yang Mampu	272
Gambar 301. Konfirmasi Pergantian Penyedia yang Mampu	273
Gambar 302. Halaman Edit Paket	274
Gambar 303. Halaman Dokumen Persiapan	275
Gambar 304. Halaman Daftar Paket Pencatatan Non Tender	276
Gambar 305. Halaman Daftar Rencana Paket.....	277
Gambar 306. Halaman Informasi Rencana Pengadaan	278
Gambar 307. Halaman Persetujuan Buat Paket	279
Gambar 308. Halaman Edit Paket Pencatatan Non Tender.....	280
Gambar 309. Halaman Berhasil Simpan Paket Non Tender.....	281
Gambar 310. Halaman Daftar Paket Pencatatan Non Tender	282
Gambar 311. Halaman Edit Pencatatan Non Tender (1)	283
Gambar 312. Halaman Edit Pencatatan Non Tender (1)	284
Gambar 313. Jenis Pengadaan Pencatatan Non Tender	285
Gambar 314. Metode Pemilihan Pencatatan Non Tender	285
Gambar 315. Halaman Form Realisasi.....	286
Gambar 316. Halaman Form Realisasi.....	287
Gambar 317. Halaman Pilih Non Badan Usaha.....	288
Gambar 318. Pelaku Usaha Non SIKaP	288

Gambar 319. Halaman Isi NPWP Penyedia.....	289
Gambar 320. Halaman Pilih Penyedia	290
Gambar 321. Halaman Form Realisasi	291
Gambar 322. Halaman Input Data Pencatatan non Tender	292
Gambar 323. Halaman Notifikasi Paket Berhasil Disimpan	293
Gambar 324. Halaman Beranda Pencatatan Non Tender	294
Gambar 325. Halaman Daftar Pencatatan Non Tender	295
Gambar 326. Halaman Update RUP.....	296
Gambar 327. Halaman Pilih Paket Tender/Seleksi	297
Gambar 328. Pilih Rencana Pengadaan.....	298
Gambar 329. Halaman RUP Ter-update.....	299
Gambar 330. Halaman Gagal Update RUP	300
Gambar 331. Halaman Daftar Paket – Pencatatan Swakelola.....	301
Gambar 332. Halaman Daftar Rencana Swakelola	302
Gambar 333. Halaman Persetujuan Buat Paket	303
Gambar 334. Halaman Edit Paket Swakelola	304
Gambar 335. Halaman Paket Berhasil Disimpan.....	305
Gambar 336. Halaman Daftar Paket Pencatatan Swakelola.....	306
Gambar 337. Halaman Edit Swakelola	307
Gambar 338. Tipe Pelaksanaan Swakelola	308

Gambar 339. Halaman Form Realisasi Swakelola (1)	308
Gambar 340. Halaman Form Realisasi Swakelola (2)	309
Gambar 341. Halaman Form Realisasi swakelola	310
Gambar 342. Halaman Pilih Pelaksana Swakelola	311
Gambar 343. Pelaku Usaha Non SIKaP	311
Gambar 344. Halaman Edit Paket Swakelola	312
Gambar 345. Halaman Paket Berhasil Disimpan	313
Gambar 346. Halaman Beranda Pencatatan Swakelola	314
Gambar 347. Halaman Daftar Pencatatan Non Tender	315
Gambar 348. Halaman Update RUP	316
Gambar 349. Halaman Pilih Paket Tender/Seleksi	317
Gambar 350. Pilih Rencana Pengadaan	318
Gambar 351. Halaman RUP Ter-update	319
Gambar 352. Halaman Gagal Update RUP	320
Gambar 353. Halaman Daftar Paket Pencatatan Non Tender	321
Gambar 354. Edit Pencatatan Darurat	322
Gambar 355. Edit Pencatatan darurat 2	323
Gambar 356. Halaman Paket Pencatatan Darurat Tersimpan	324
Gambar 357. Halaman Isi Rincian HPS	325
Gambar 358. Isi Realisasi	326

Gambar 359. Halaman Isi Form Realisasi	327
Gambar 360. Halaman Simpan Realisasi	328
Gambar 361. Halaman Tambah Data Penyedia	329
Gambar 362. Halaman Form Realisasi	330
Gambar 363. Halaman Simpan Paket Pengadaan Darurat	331
Gambar 364. Halaman Berhasil Simpan Paket Pencatatan Darurat.....	332
Gambar 365. Halaman Daftar Paket Pencatatan Pengadaan Darurat.....	333
Gambar 366. Halaman Beranda Pencatatan Pengadaan Darurat	333
Gambar 367. Halaman Inbox PPK.....	334
Gambar 368. Halaman Pesan Notifikasi Pergantian PPK.....	335
Gambar 369. Halaman Inbox PPK.....	336
Gambar 370. Halaman Pesan UNdangan Reviu PPK	337
Gambar 371. Halaman Inbox PPK.....	338
Gambar 372. Halaman Pesan Notifikasi BA Hasil Reviu PPK	339
Gambar 373. Halaman Inbox PPK.....	340
Gambar 374. Halaman Pesan Notifikasi Paket Prakualifikasi Gagal	341
Gambar 375. Halaman Inbox PPK.....	342
Gambar 376. Halaman Pesan Notifikasi Paket Prakualifikasi Batal.....	343
Gambar 377. Halaman Inbox PPK.....	344
Gambar 378. Halaman Pesan Notifikasi Sanggah atau Sanggah Banding	345

Gambar 379. Halaman Inbox PPK.....	346
Gambar 380. Halaman Pesan Paket Gagal	347
Gambar 381. Halaman Inbox PPK.....	348
Gambar 382. Halaman Pesan Notifikasi Paket Batal	349
Gambar 383. Halaman Inbox PPK.....	350
Gambar 384. Halaman Pesan Notifikasi Paket Sudah Selesai	351
Gambar 385. Halaman Inbox PPK.....	352
Gambar 386. Halaman Pesan Notifikasi Pergantian PPK.....	353
Gambar 387. Halaman Inbox PPK.....	354
Gambar 388. Halaman Pesan Undangan Reviu PPK Non Tender	355
Gambar 389. Halaman Inbox PPK.....	356
Gambar 390. Halaman Pesan Notifikasi BA Hasil Reviu DPP Non Tender	357
Gambar 391. Halaman Inbox PPK.....	358
Gambar 392. Halaman Pesan Notifikasi Paket Non Tender Gagal.....	359
Gambar 393. Halaman Inbox PPK.....	360
Gambar 394. Halaman Pesan Notifikasi Paket Prakualifikasi Batal	361
Gambar 395. Halaman Inbox PPK.....	362
Gambar 396. Halaman Pesan Notifikasi Paket Sudah Selesai	363
Gambar 397. Halaman Log Akses	364
Gambar 398. Halaman Ganti Password.....	365

Gambar 399. Notifikasi Penggunaan Akun	366
Gambar 400. Halaman Beranda PPK - Logout	367

1. Wewenang Pejabat Pembuat Komitmen (PPK)

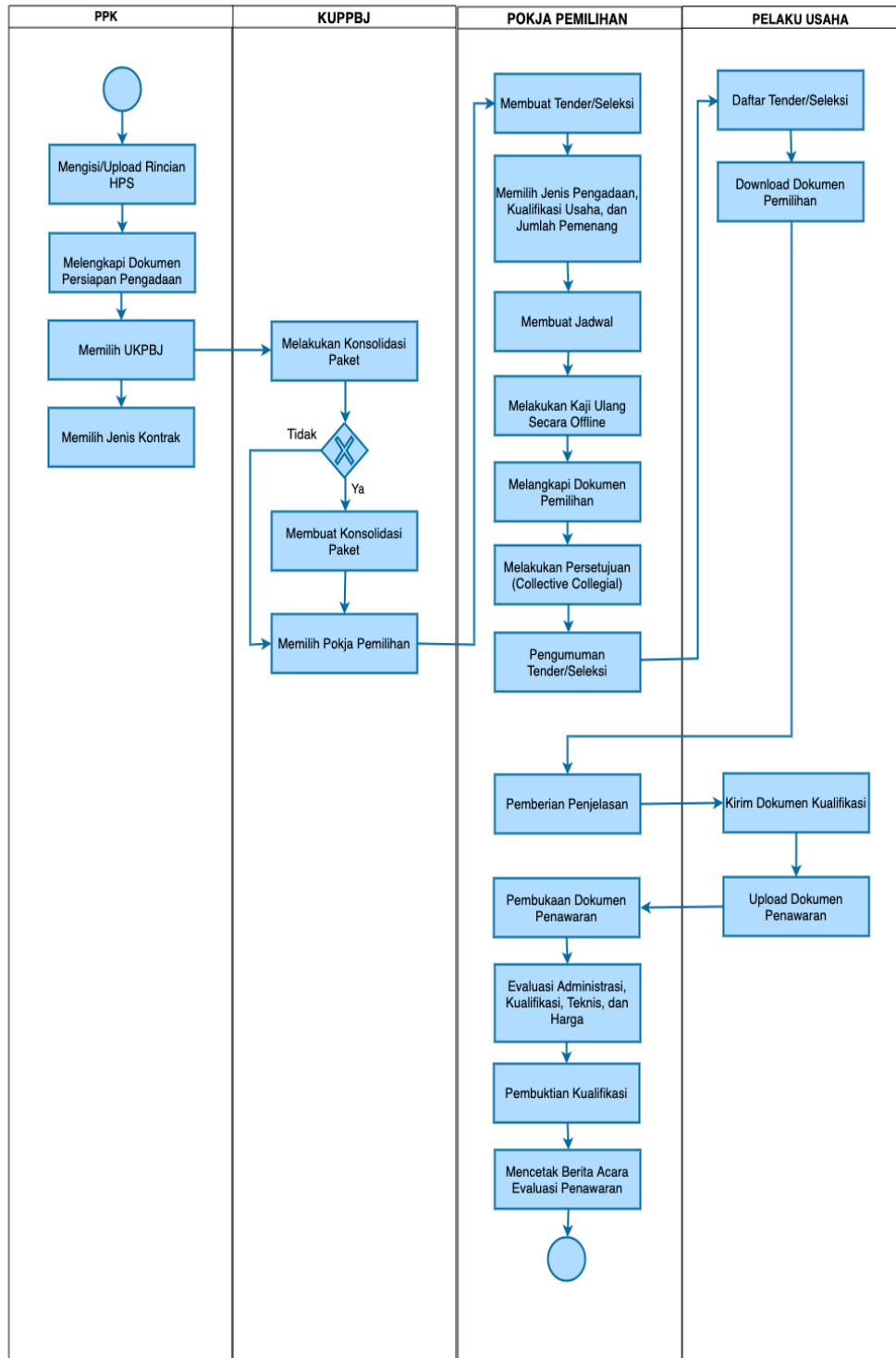
Pejabat Pembuat Komitmen yang selanjutnya disingkat PPK adalah pejabat yang diberi kewenangan oleh PA/KPA untuk mengambil keputusan dan/atau melakukan tindakan yang dapat mengakibatkan pengeluaran anggaran belanja negara anggaran belanja daerah.

Di dalam Aplikasi SPSE PPK memiliki beberapa wewenang untuk melakukan:

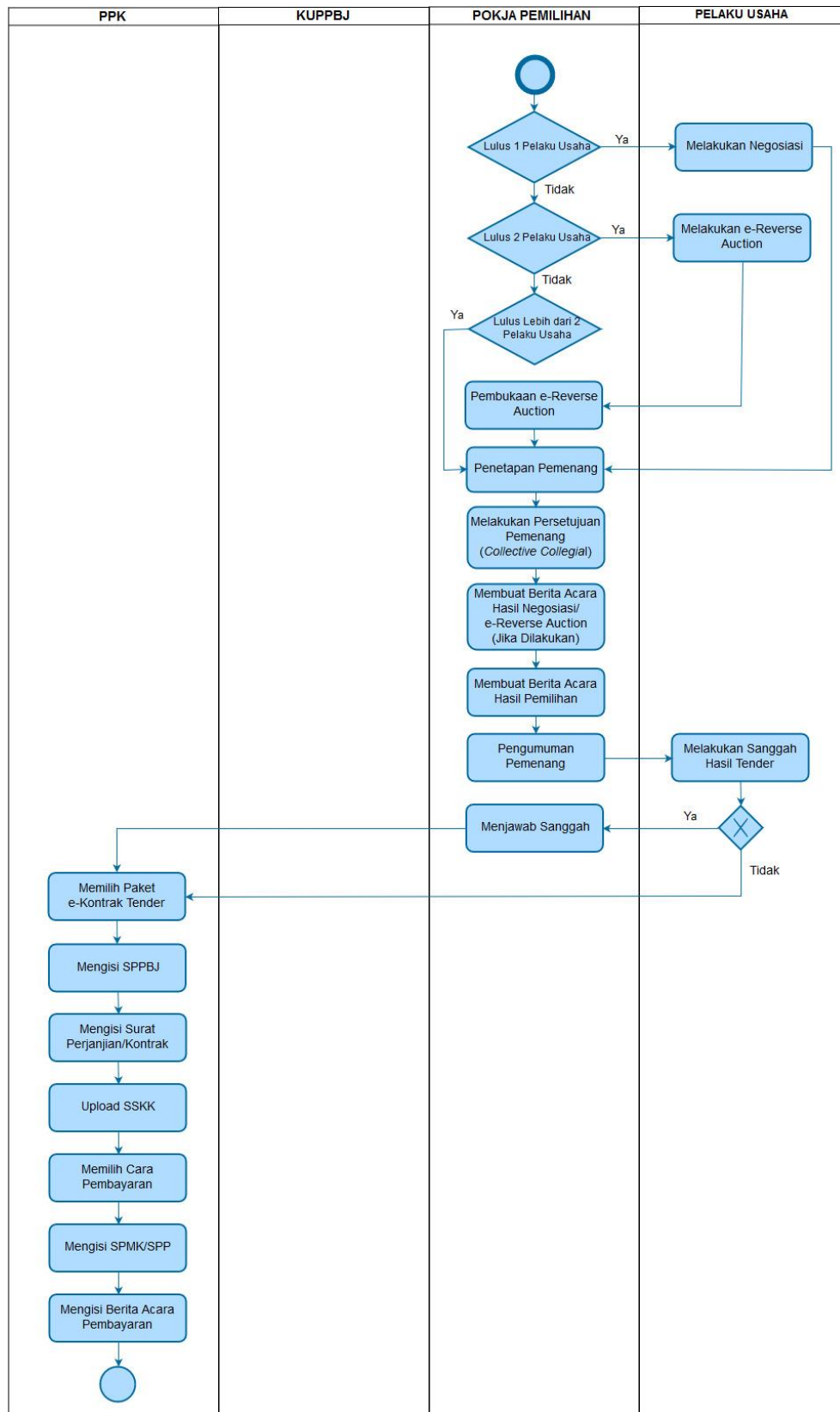
1. Membuat Paket tender;
2. Isi rincian Harga Perkiraan Sendiri (HPS);
3. Isi Syarat-Syarat Khusus Kontrak (SSKK);
4. *Upload* Kerangka Acuan Kerja (KAK);
5. *Input* Form Surat Penunjukan Penyedia Barang/Jasa (SPPBJ);
6. Cetak SPPBJ;
7. *Input* dan Surat Perjanjian;
8. *Input* dan Cetak Surat Perintah Kerja;
9. *Input* dan Cetak Surat Pesanan (Barang);
10. *Input* dan Cetak Surat Perintah Mulai Kerja (SPMK) untuk pengadaan selain Pengadaan Barang;
11. *Upload* Dokumen Lainnya;
12. Menilai Kinerja Penyedia
13. *Input* dan Cetak Berita Acara (BA) Pembayaran dan BA Serah Terima.

1.1 Alur proses tender pada aplikasi SPSE

1.1.1 Alur Proses Tender Metode Pasca Kualifikasi 1 File

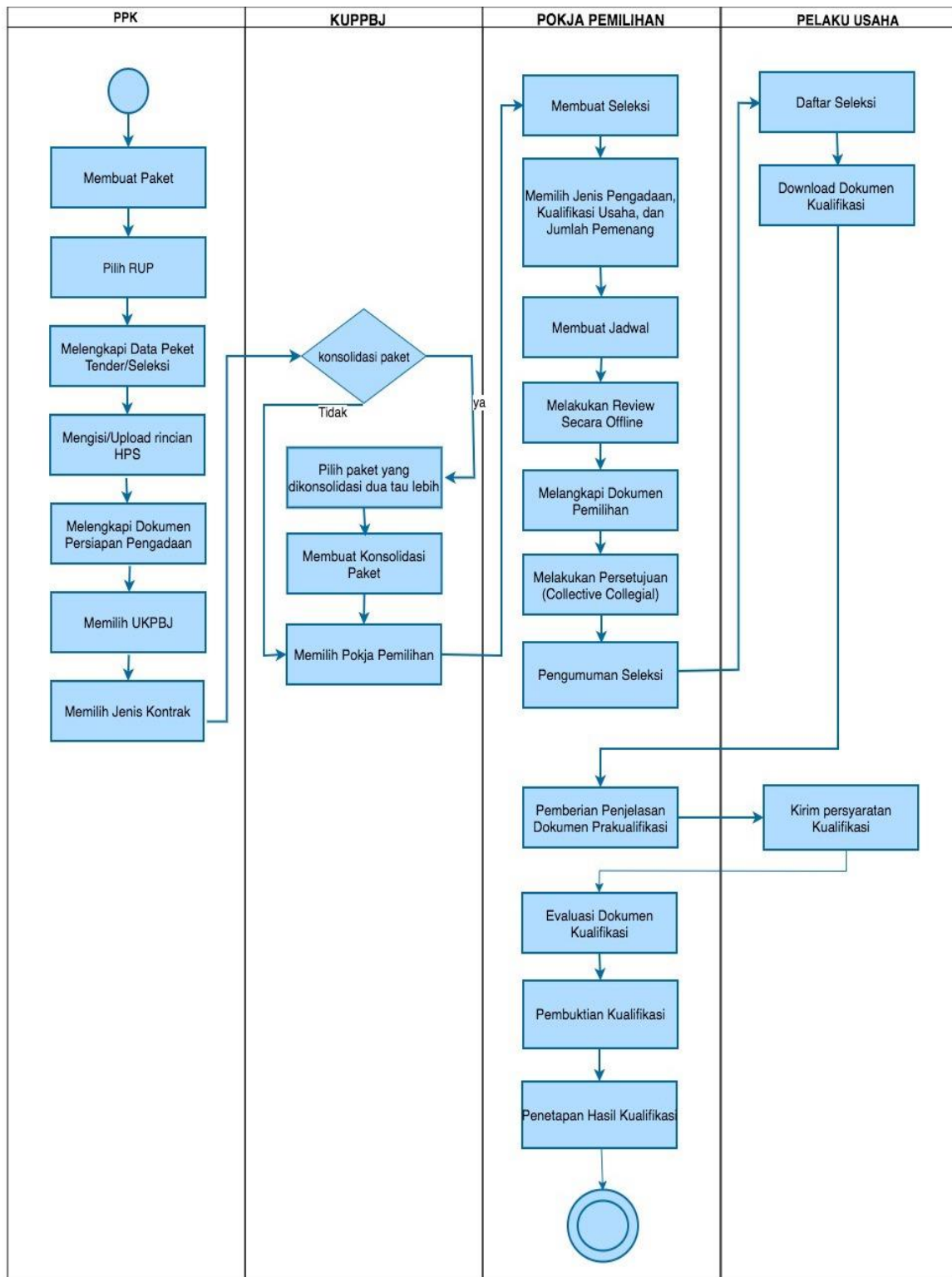


Gambar 1. Alur proses tender pasca kualifikasi 1 file (1)

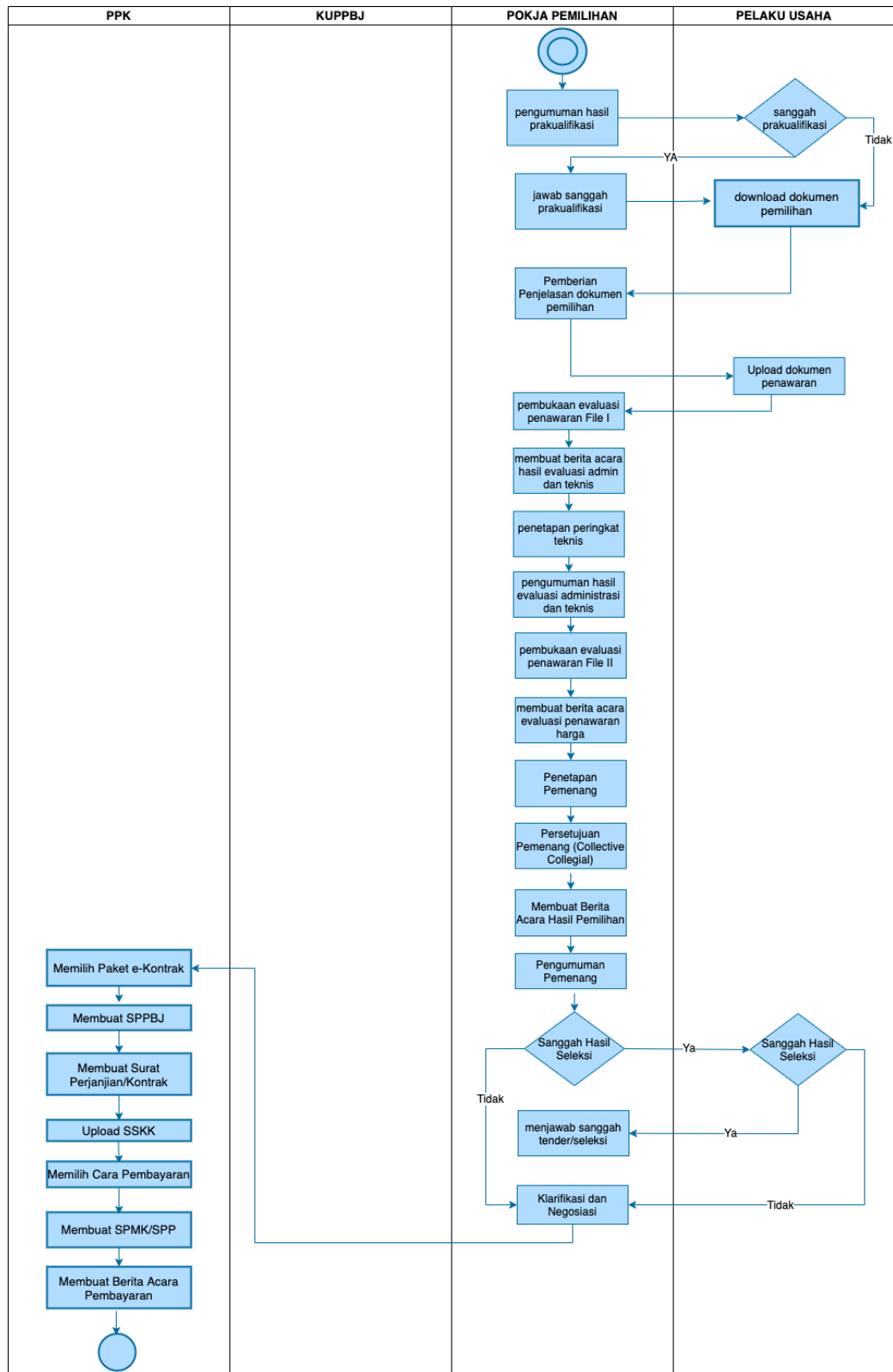


Gambar 2. Alur proses tender pasca kualifikasi 1 file (2)

1.1.2 Alur Proses Tender Metode Pra Kualifikasi 2 File

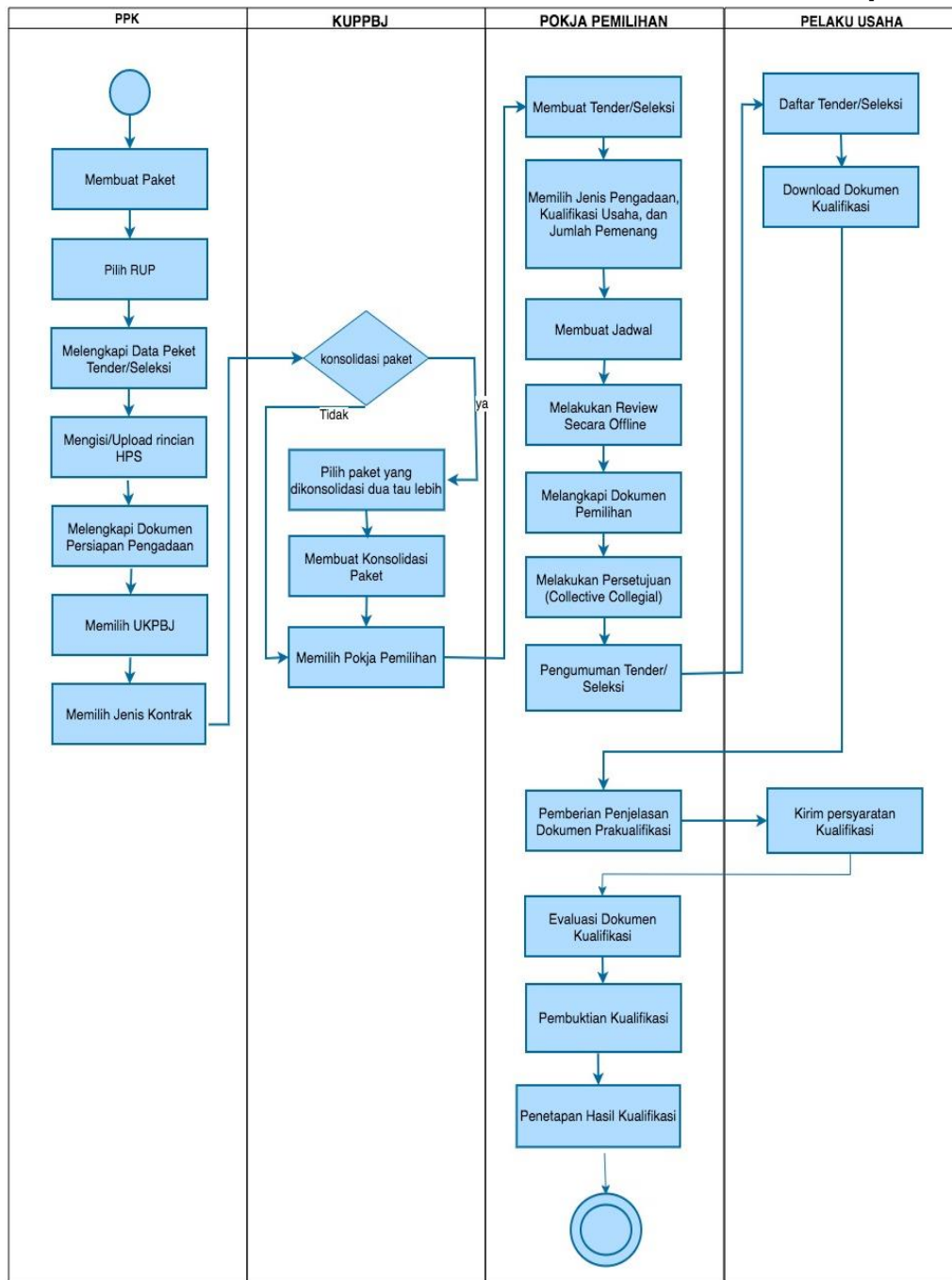


Gambar 3. Alur Proses Tender Prakualifikasi 2 File (1)

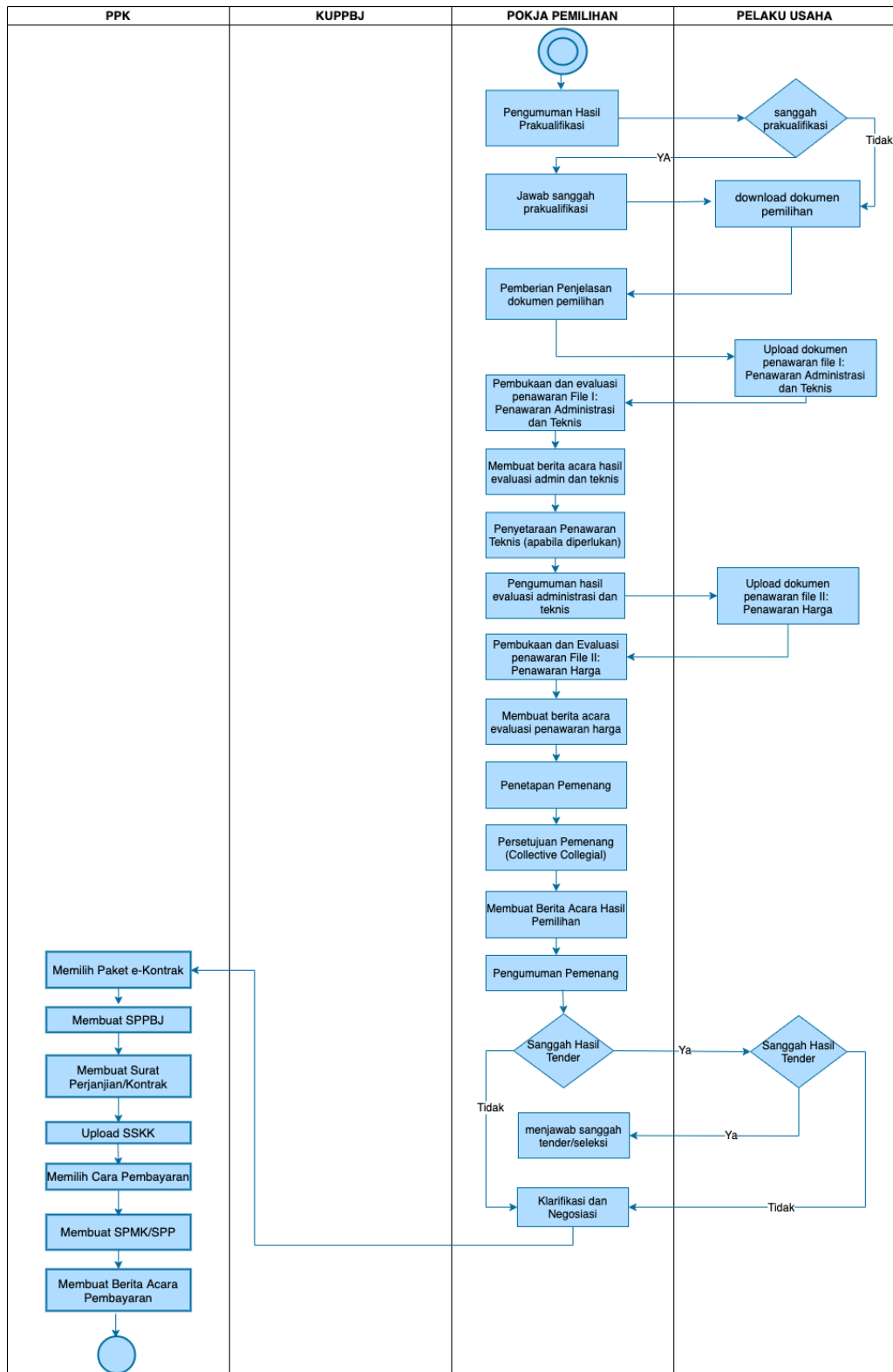


Gambar 4. Alur Proses Tender Prakualifikasi 2 File (2)

1.1.3 Alur Proses Tender Metode Pra Kualifikasi 2 Tahap



Gambar 5. Alur Proses Tender Prakuifikasi 2 Tahap (1)

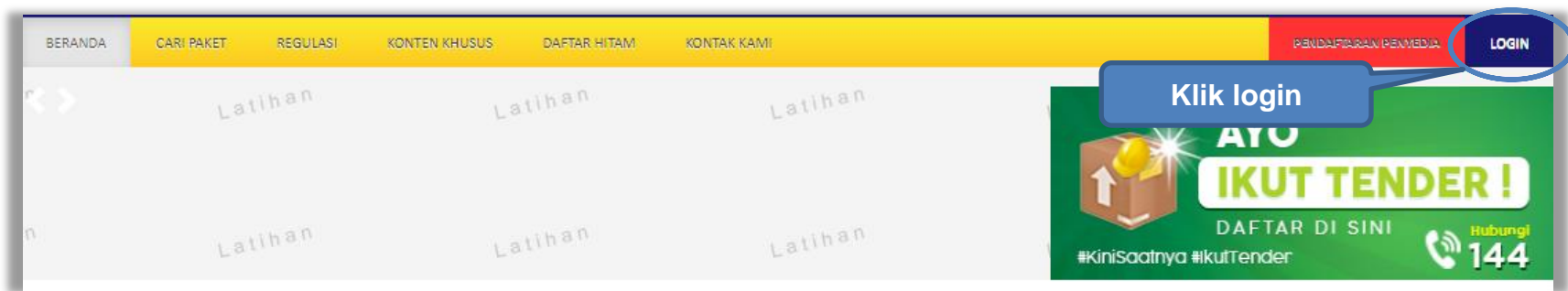


Gambar 6. Alur Proses Tender Prakuualifikasi 2 Tahap (2)

2. Memulai Aplikasi

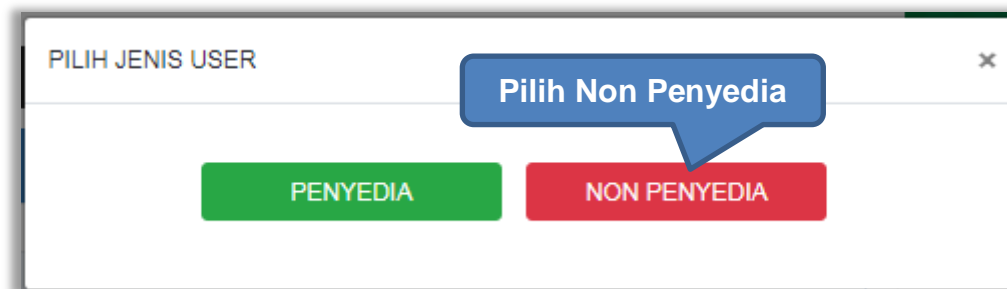
2.1 Masuk Ke Dalam Aplikasi

Klik *button Login* pada pojok kanan atas.



Gambar 7. Halaman Utama

Lalu muncul pilihan Jenis User, kemudian pilih *button* Non-Penyedia.



Gambar 8. Pop Up Pilih Jenis User

Setelah memilih Jenis User akan diarahkan ke halaman *Login*, masukkan User ID lalu klik *button Login*.

The image shows a screenshot of the LPSE IT Development 'LOGIN NON PENYEDIA' form. The form is titled 'LOGIN NON PENYEDIA' and features a logo at the top. Below the title, there is a text input field labeled 'User ID' with a callout 'Isi User ID'. Below the input field is a green 'Login' button with a callout 'Klik login'. At the bottom of the form, there are two links: 'Kembali ke Beranda' with a callout 'Untuk Kembali Ke Beranda' and 'Lupa Password?' with a callout 'Pilih jika lupa password'.

Gambar 9. *Form Login 1*

Masukkan *Password* dan kode yang tersedia lalu klik *Login*.

The image shows a web form titled "LOGIN NON PENYEDIA" from LPSE IT Development. The form includes a username field with "ppk2", a password field, a security code field, and a "Login" button. Below the login button are links for "Beranda" (Home) and "Lupa Password?". Callouts point to these elements with instructions: "Isi Password" (Fill in Password), "Isi Kode yang tersedia" (Fill in the available code), "Klik login" (Click login), "Untuk Kembali Ke Beranda" (To return to Home), and "Pilih jika lupa password" (Choose if you forgot password).

LPSE
IT Development

LOGIN NON PENYEDIA

ppk2

Password

5a6bk

Untuk menjamin keamanan, isikan Kode di atas!

Kode

Jika Anda kesulitan membaca Kode di atas,
[klik di sini](#) untuk mengganti Kode baru.

Login

Kembali ke [Beranda](#)

[Lupa Password?](#)

Isi Password

Isi Kode yang tersedia

Klik login

Untuk Kembali Ke Beranda

Pilih jika lupa password

Gambar 10. Form Login 2

2.2 Lupa Password

Pilih tombol 'Lupa Password?', untuk membuat password baru

The image shows a web interface for the LPSE IT Development system. At the top, there is a logo consisting of three hexagons (red, blue, yellow) and the text 'LPSE IT Development'. Below the logo, the title 'LOGIN NON PENYEDIA' is displayed. Underneath the title, there is a form with a 'User ID' input field and a green 'Login' button. Below the 'Login' button, there is a link 'Kembali ke Beranda'. At the bottom of the form, there is a link 'Lupa Password?'. A blue callout box points to the 'Lupa Password?' link with the text 'Pilih jika lupa password'.

Gambar 11. Form Login 1

Isikan User ID, Email dan Kode Keamanan yang tersedia. Lalu pilih jenis user setelah itu klik tombol Kirim.



Lupa Password

- Isikan User ID, Email Anda, dan Kode Keamanan! Aplikasi SPSE akan mengirimkan *link* ke Email Anda untuk mengganti *Password*.
- Jika Anda lupa User ID dan/atau Email yang Anda gunakan, Anda harus menghubungi petugas di LPSE.

User ID *

Email *

ctbjse

Jika Anda kesulitan membaca Kode di atas, [klik di sini](#) untuk mengganti Kode baru.

Untuk menjamin keamanan, isikan Kode Keamanan di atas!

Kode Keamanan *

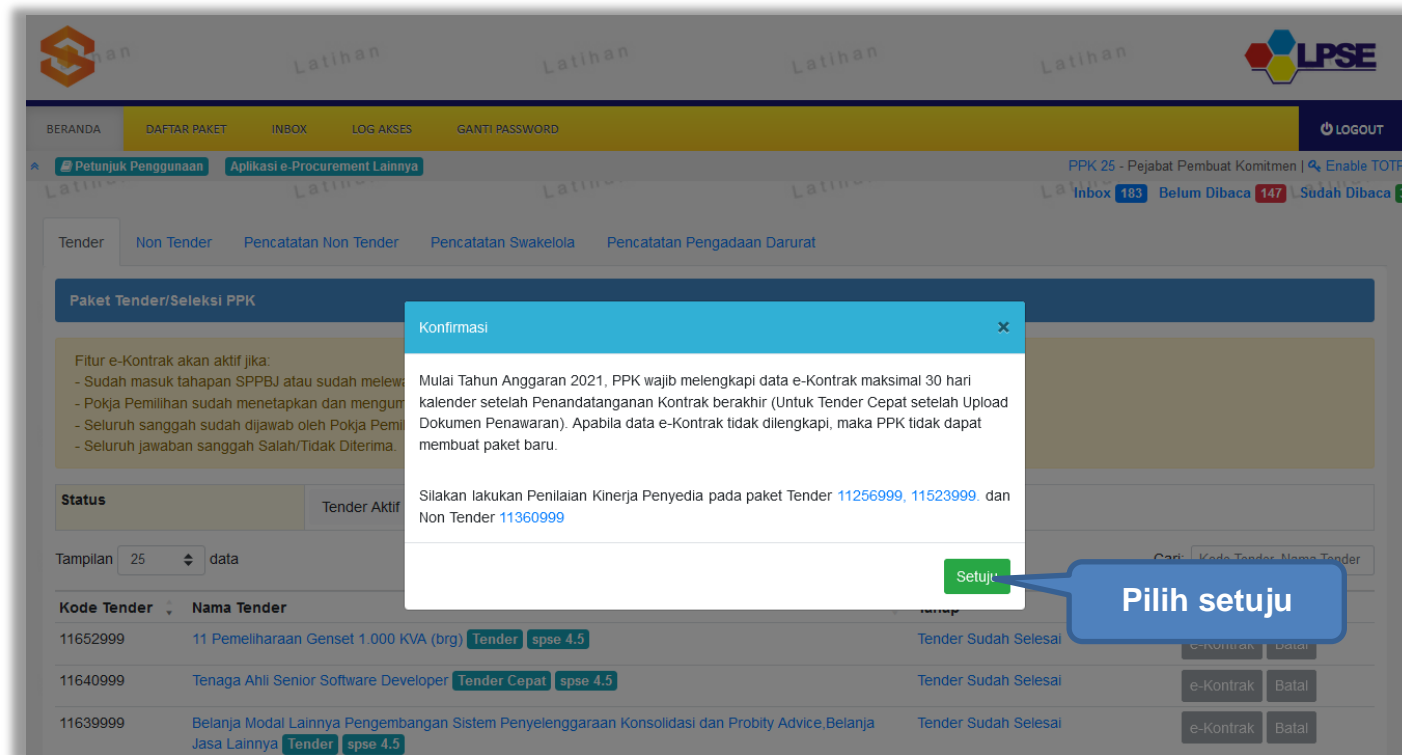
☒ Penyedia ☐ Non-Penyedia

Kirim

Gambar 12. Halaman Lupa Password

3. Halaman Beranda PPK

Saat PPK berhasil masuk ke dalam aplikasi SPSE 4.5 akan ada Notifikasi data e-kontrak tahun anggaran 2021 wajib diisi maksimal 30 hari kalender setelah penandatanganan kontrak berakhir. Apabila e-kontrak tidak dilengkapi, maka PPK tidak dapat membuat paket baru. Selain itu disarankan juga agar PPK melakukan penilaian kinerja penyedia.



Gambar 13. Konfirmasi melengkapi data e-kontrak dan penilaian kinerja penyedia

Di Halaman beranda terdapat informasi paket Tender, Non Tender serta menu pencatatan paket non transaksional (Non Tender), Pencatatan Swakelola, dan Pencatatan Pengadaan Darurat.

Paket Tender/Seleksi PPK

Fitur e-Kontrak akan aktif jika:

- Sudah masuk tahapan SPPBJ atau sudah melewati tahapan Upload Dokumen Penawaran untuk Tender Cepat;
- Pokja Pemilihan sudah menetapkan dan mengumumkan pemenang;
- Seluruh sanggah sudah dijawab oleh Pokja Pemilihan; dan/atau
- Seluruh jawaban sanggah Salah/Tidak Diterima.

Penjelasan fitur aktif e-kontrak

Status Tender Aktif

Tampilan 25 data

Cari: Kode Tender, Nama Tender

Kode Tender	Nama Tender	Tahap
1128580999	Tenaga Ahli Senior Software Developer (test TC) Tender Cepat spse 4.5	Tender Sudah Selesai e-Kontrak Batal
11398999	Efisiensi Jasa Konsultansi (TC) Tender Cepat spse 4.5	Tender Sudah Selesai e-Kontrak Batal
11392999	Jasa Konsultan Analisa Beban Kerja (PRA 2) Seleksi spse 4.5	Download Dokumen Kualifikasi [...] e-Kontrak Batal
11391999	Belanja Jasa Lainnya (2 TAHAP) Tender spse 4.5	Pengumuman Prakuilifikasi [...] e-Kontrak Batal

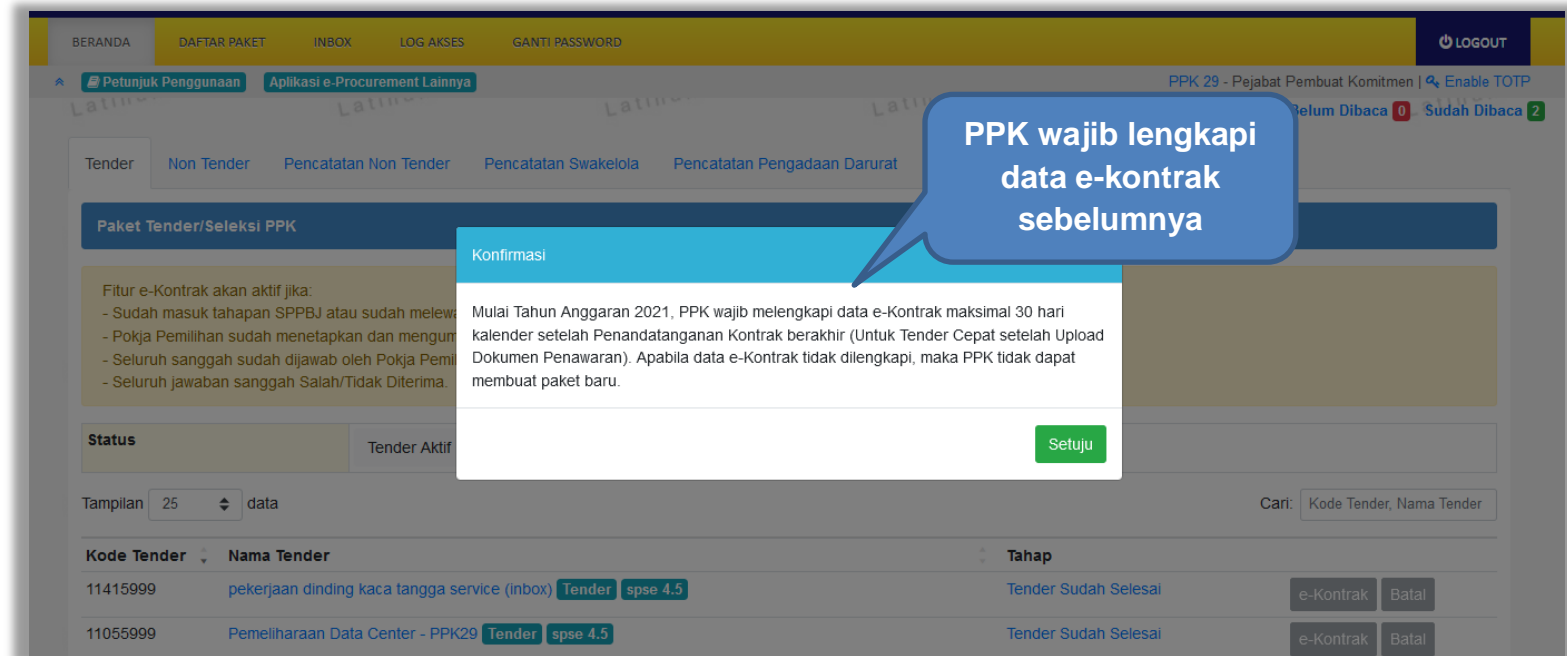
Gambar 14. Halaman Beranda PPK

4. E-Tendering PPK

Pada proses e-tendering, PPK dapat membuat paket tender dan membuat dokumen kontrak pada paket tender yang telah ditetapkan pemenangnya oleh pokja pemilihan.

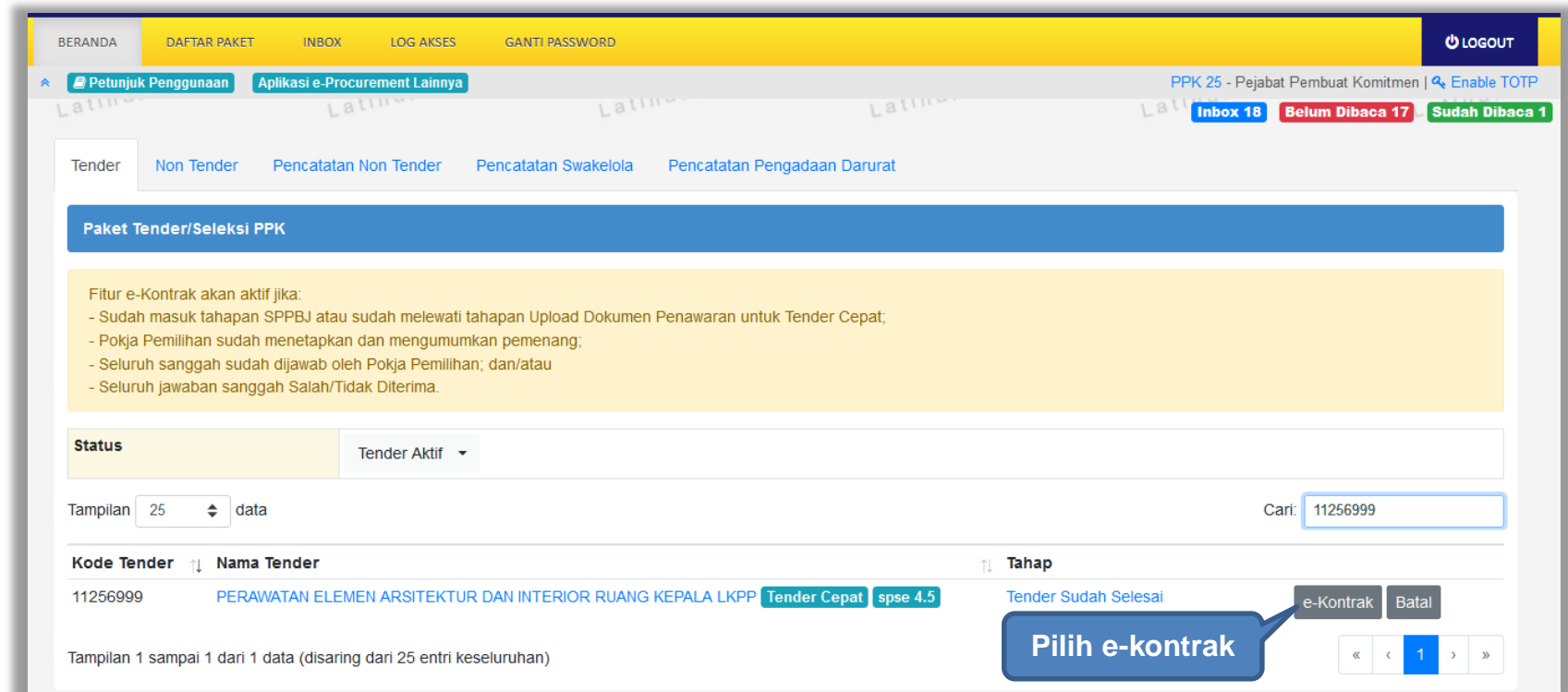
4.1 Membuat Paket Tender

Pada SPSE 4.4 Sistem akan memblokir pembuatan Paket jika PPK belum isi data e-kontrak paket sebelumnya.



Gambar 15. Halaman Daftar Paket

Jika sudah pilih kode tender paket sebelumnya akan masuk ke halaman Beranda. Pilih e-kontrak untuk melengkapi dokumen e-kontrak.



BERANDA DAFTAR PAKET INBOX LOG AKSES GANTI PASSWORD LOGOUT

Petunjuk Penggunaan Aplikasi e-Procurement Lainnya PPK 25 - Pejabat Pembuat Komitmen Enable TOTP

Inbox 18 Belum Dibaca 17 Sudah Dibaca 1

Tender Non Tender Pencatatan Non Tender Pencatatan Swakelola Pencatatan Pengadaan Darurat

Paket Tender/Seleksi PPK

Fitur e-Kontrak akan aktif jika:

- Sudah masuk tahapan SPPBJ atau sudah melewati tahapan Upload Dokumen Penawaran untuk Tender Cepat;
- Pokja Pemilihan sudah menetapkan dan mengumumkan pemenang;
- Seluruh sanggah sudah dijawab oleh Pokja Pemilihan; dan/atau
- Seluruh jawaban sanggah Salah/Tidak Diterima.

Status Tender Aktif

Tampilan 25 data Cari: 11256999

Kode Tender	Nama Tender	Tahap
11256999	PERAWATAN ELEMEN ARSITEKTUR DAN INTERIOR RUANG KEPALA LKPP	Tender Cepat spse 4.5

Tender Sudah Selesai

Tampilan 1 sampai 1 dari 1 data (disaring dari 25 entri keseluruhan)

Pilih e-kontrak

e-Kontrak Batal

Gambar 16. Halaman Beranda

PPK isi lengkap data e-kontrak, jika sudah diisi semua PPK dapat melanjutkan pembuatan paket.

The screenshot displays the 'Daftar e-kontrak' (e-contract list) page in the SPSE 4.5 system. The page has a yellow header with navigation links: BERANDA, DAFTAR PAKET, INBOX, LOG AKSES, GANTI PASSWORD, and a LOGOUT button. Below the header, there are tabs for 'Petunjuk Penggunaan' and 'Aplikasi e-Procurement Lainnya'. The main content area is titled 'Paket Tender/Seleksi PPK » e-Kontrak'. It features a search bar and a table with the following columns: Nomor, Tanggal, Penyedia, Surat Perjanjian, Harga Kontrak, SSKK, SPMK/SPP, Pembayaran, and Penilaian. A single row of data is visible, with a blue callout bubble pointing to the 'Surat Perjanjian' column containing the text 'Isi semua data e-kontrak'. The page also shows pagination information: 'Tampilan 1 sampai 1 dari 1 data' and a 'Kembali' button.

Nomor	Tanggal	Penyedia	Surat Perjanjian	Harga Kontrak	SSKK	SPMK/SPP	Pembayaran	Penilaian
123124	27 Juli 2022	PT. Ikpp penyedia 24	Kontrak	Rp. 133.200.000,00	SSKK	SPMK	Pembayaran	Penilaian

Gambar 17. Halaman Daftar e-kontrak

Pilih menu Daftar Paket kemudian klik *button* 'Buat Paket'.

Klik Buat

PPK 25 - Pejabat Pembuat Komitmen | Enable TOTP
Inbox 18 Belum Dibaca 17 Sudah Dibaca 1

Tender Non Tender Pencatatan Non Tender Pencatatan Swakelola Pencatatan Pengadaan Darurat

Beranda » Daftar Paket

Buat Paket

Tampilan 25 data Cari:

Nama Paket	Status	Tanggal Buat	Satuan Kerja
Pemeliharaan Gedung/Bangunan Kantor Bertingkat (2 tahap) spse 4.5	Tender Tender Sedang Berjalan	11 Agustus 2022	LEMBAGA KEBIJAKAN PENGADAAN BARANGJASA PEMERINTAH Lihat Tender
Penataan ulang fire stop Tender spse 4.5	Draft	8 Agustus 2022	LEMBAGA KEBIJAKAN PENGADAAN BARANGJASA PEMERINTAH Hapus Paket
Efisiensi Jasa Konsultansi (TC) Tender Cepat spse 4.5	Tender Sudah Selesai	3 Agustus 2022	LEMBAGA KEBIJAKAN PENGADAAN BARANGJASA PEMERINTAH
Jasa Konsultan Analisa Beban Kerja (PRA 2) Seleksi spse 4.5	Tender Sedang Berjalan	2 Agustus 2022	LEMBAGA KEBIJAKAN PENGADAAN BARANGJASA PEMERINTAH Lihat Tender

Gambar 18. Halaman daftar paket PPK

Daftar Paket » Daftar Rencana Pengadaan

1. Pilih K/L/PD

K/L/PD * Lembaga Kebijakan Pengadaan Barang/Jasa Pemerintah

2. Tahun Anggaran

Tahun Anggaran 2021

3. Pilih Satuan

Satuan Kerja * LEMBAGA KEBIJAKAN PENGADAAN BARANG/JASA PEMERINTAH

4. Pilih Metode

Metode Pemilihan Tender

Update RUP

Apabila paket belum muncul, klik *button* Update RUP

Apabila daftar paket yang diumumkan di SiRUP tidak muncul, maka pokja bisa klik *button* reload untuk menarik paket dari SIRUP

UP. Paket yang tidak terdaftar pada RUP tidak dapat ditender.

	Kode RUP	Nama Paket	Sumber Dana	Metode Pemilihan Penyedia	Pagu	Tahun Anggaran
<input type="checkbox"/>	29964732	- Belanja Jasa Lainnya [Video Profil LKPP Rakornas Pengadaan]	APBN	Tender	Rp 85 Jt	2021
<input type="checkbox"/>	29964732	Pengadaan dalam Rangka Pelaksanaan Tugas dan Fungsi	APBN	Tender	Rp 1,1 M	2021
<input type="checkbox"/>	29964732	Pengadaan Sewa Ruang Kantor dan Tempat Parkir	APBN	Tender	Rp 458,4 Jt	2021
<input type="checkbox"/>	29644613	Pengadaan Sewa Note Book, P.C Unit, dan Printer	APBN	Tender	Rp 1,4 M	2021

5. ceklis nama paket (bisa pilih lebih dari satu)

Gambar 19. Halaman daftar rencana pengadaan pada PPK

Jika PPK ingin membuat paket Tender/Seleksi Pra DIPA, maka PPK pilih RUP Tahun Anggaran yang akan datang.

Daftar Paket » Daftar Rencana Pengadaan

1. Pilih K/L/PD

K/L/PD * Lembaga Kebijakan Pengadaan Barang/Jasa Pemerintah

2. Pilih TA

Tahun Anggaran 2021

3. Pilih

Satuan Kerja * LEMBAGA KEBIJAKAN PENGADAAN BARANG/JASA PEMERINTAH

4. Pilih metode

Metode Pemilihan Tender

Update RUP

Apabila daftar paket yang diumumkan di SiRUP tidak muncul, maka pokja bisa klik *button* reload untuk menarik paket dari SIRUP

Apabila paket belum muncul, klik *button* Update RUP

Pembuatan paket tender dimulai dari paket RUP. Paket yang tidak terdaftar pada RUP tidak dapat ditender.

	Kode RUP	Nama Paket	Sumber Dana	Metode	Estimasi Biaya	Tahun Anggaran
<input type="checkbox"/>	29964732	- Belanja Jasa Lainnya [Video Profil LKPP Rakornas Pengadaan]	APBN	Tender	Rp 85 Jt	2021
<input type="checkbox"/>	29964714	- Belanja Jasa Lainnya [Rakornas Pengadaan Barang/Jasa Pemerintah dalam Rangka]	APBN	Tender	Rp 1,1 M	2021
<input type="checkbox"/>				Tender	Rp 458,4 Jt	2021
<input type="checkbox"/>	29644613	Pengadaan Sewa Note Book, P.C Unit, dan Printer	APBN	Tender	Rp 1,4 M	2021

5. ceklis nama paket (bisa pilih lebih dari 1)

Gambar 20. Halaman daftar rencana pengadaan pada PPK

Selanjutnya akan tampil informasi rencana pengadaan yang telah dipilih oleh PPK, klik *button* 'Buat Paket' kemudian klik "OK" untuk membuat paket tender.

latihan-lpse.lkpp.go.id says
Apakah benar ini Paket Anda?

Cancel OK

2. Klik OK

	Kode RUP	Nama Paket		Pagu	Tahun Anggaran
<input type="checkbox"/>	29964732	- Belanja Jasa			2021
<input type="checkbox"/>	29964714	- Belanja Jasa			2021
<input type="checkbox"/>	29870470	- Penataan U		Rp 458,4 Jt	2021
<input type="checkbox"/>	29644613	Pengadaan Sewa Note Book, P.C Unit, dan Printer	APBN	Tender	Rp 1,4 M
<input type="checkbox"/>	29642043	Sewa peralatan pendukung kegiatan rapat pimpinan	APBN	Tender	Rp 128 Jt
<input type="checkbox"/>	29577793	Sewa Lisensi Keamanan Jaringan	APBN	Tender	Rp 657,9 Jt
<input type="checkbox"/>	29566305	Lisensi Perangkat Security	APBN	Tender	Rp 1,6 M
<input type="checkbox"/>	29547739	Perangkat Infrastruktur Keamanan Data Center	APBN	Tender	Rp 198,2 Jt
<input type="checkbox"/>	29547730	Perangkat Infrastruktur Jaringan Data Center	APBN	Tender	Rp 1,1 M
<input type="checkbox"/>	29505965	- Penataan Ulang Area Plaza Basement LKPP	APBN	Tender	Rp 458,4 Jt
<input type="checkbox"/>	29500586	Pemeliharaan Fire Alarm System	APBN	Tender	Rp 669,1 Jt
<input type="checkbox"/>	29392054	Relokasi Server	APBN	Tender	Rp 600 Jt
<input type="checkbox"/>	29391202	Lisensi Konsolidasi Data	APBN	Tender	Rp 570 Jt
<input type="checkbox"/>	29391189	Lisensi API Gateway	APBN	Tender	Rp 995 Jt
<input type="checkbox"/>	29391182	Lisensi Big Data	APBN	Tender	Rp 181,4 Jt
<input type="checkbox"/>	29389127	Sewa Communication Center (Call Center)	APBN	Tender	Rp 955 Jt
<input type="checkbox"/>	29128165	- Pembuatan Materi Pelatihan Berbasis Elektronik	APBN	Tender	Rp 100 Jt
<input type="checkbox"/>	29064991	Sewa Lisensi Keamanan Jaringan	APBN	Tender	Rp 700 Jt
<input type="checkbox"/>	29064959	Sewa Lisensi	APBN	Tender	Rp 200 Jt
<input type="checkbox"/>	29063569	Sewa Layanan Antar Jemput bagi Pegawai LKPP	APBN	Tender	Rp 496 Jt
<input type="checkbox"/>	29034274	Pengadaan Sewa Note Book, P.C Unit, dan Printer	APBN	Tender	Rp 1,7 M
<input checked="" type="checkbox"/>	28869942	Software Privillage Access Manager	APBN	Tender	Rp 1,8 M
<input type="checkbox"/>	28825231	Relokasi Server	APBN	Tender	Rp 300 Jt
<input type="checkbox"/>	28824907	Perangkat Security	APBN	Tender	Rp 250 Jt
<input type="checkbox"/>	28824897		APBN	Tender	Rp 200 Jt

Tampilan 1 sampai 25 dari

Buat Paket

1. Klik Buat Paket

« 1 2 3 »

Gambar 21. Halaman informasi rencana pengadaan

Jika informasi rencana pengadaan paket tidak lengkap, maka paket tidak bisa dipilih. PPK wajib melengkapi data di SiRUP.

Informasi Rencana Pengadaan

Kode RUP	13824105		
Nama Paket	- Paket Fullboard Meeting Jawa Barat [50 ORG x 2 HARI]		
K/L/PD	Lembaga Kebijakan Pengadaan Barang/Jasa Pemerintah		
Satuan Kerja	LEMBAGA KEBIJAKAN PENGADAAN BARANGJASA PEMERINTAH		
Nilai Pagu Paket	Rp 82.200.000,00		
Tahun Anggaran			
Jenis Pengadaan			
Anggaran	No	Sumber Dana	Kode Anggaran
			Nilai

RUP tidak lengkap

Tidak dapat membuat paket karena data yang didapatkan dari RUP tidak lengkap, silahkan lengkapi di SiRUP.

Gambar 22. RUP yang Tidak Lengkap

Daftar Paket - Edit Paket

1 Data Paket — 2 Dokumen Persiapan

Rencana Umum Pengadaan	Kode RUP	Nama Paket	Sumber Dana
	29992509	Pemeliharaan Keindahan dan Keamanan Gedung LKPP	

Pilih jika ingin ubah

K/L/PD	Lembaga Kebijakan Pengadaan Barang/Jasa Pemerintah			
Satuan Kerja	LEMBAGA KEBIJAKAN PENGADAAN BARANG/JASA PEMERINTAH			
Anggaran	Tahun	Sumber Dana	Nilai	PPK
	2021	APBN		

Pilih jika ingin melakukan tender

Nama Paket *

Pemeliharaan Keindahan dan Keamanan Gedung LKPP

PPK bisa edit nama paket jika tender konsolidasi ataupun penyesuaian

Nilai Pagu Paket

Rp. 11.671.162.000,00

Lokasi Pekerjaan

Provinsi *	Kabupaten/Kota *	
DKI Jakarta	Jakarta Selatan (Kota)	LKPP

1. Pilih Lokasi pekerjaan

2. Tambah lokasi pekerjaan (Jika

3. klik selanjutnya

* Wajib diisi.

Gambar 23. Buat Paket

- **Rencana Umum Pengadaan**, berisi detail kode RUP, Nama Paket, Sumber Dana;
- **K/L/PD**, adalah nama Kementerian, lembaga, dan Perangkat Daerah;
- **Nama Paket** adalah nama paket tender yang akan dilaksanakan (sudah otomatis *by sistem* berdasarkan data RUP) jika tender konsolidasi nama paket bisa diubah;
- **Satuan Kerja** adalah satuan kerja dari paket tender;
- **Anggaran** adalah kode anggaran dari paket tender (sudah otomatis *by sistem* berdasarkan data RUP);
- **Lokasi Pekerjaan** adalah lokasi pengerjaan pada paket tender;
- **Nilai Pagu Paket** adalah nilai pagu dari paket tender (sudah otomatis *by sistem* berdasarkan data RUP);

4.1.1 Paket Konsolidasi

Tender konsolidasi dapat dilakukan oleh PPK dengan cara pilih 'Tambah Rencana Pengadaan'. Akan muncul RUP dan paket tender yang ingin dikonsolidasikan

Detil Paket » Daftar Rencana Pengadaan

K/L/PD *

Lembaga Kebijakan Pengadaan Barang/Jasa Pemerintah

Tahun Anggaran

2021

Satuan Kerja *

LEMBAGA KEBIJAKAN PENGADAAN BARANG/JASA PEMERINTAH

Metode Pemilihan

Tender

Update RUP

Pembuatan paket tender dimulai dengan memilih dari paket RUP. Paket yang tidak terdaftar pada RUP tidak dapat ditender.

Tampilan 25 data

Cari:

	Kode RUP	Nama Paket	Sumber Dana	Metode Pemilihan Penyedia	Pagu	Tahun Anggaran
<input type="checkbox"/>	29964732	Belanja Jasa Lainnya [Middo Profil LKPP Rakornas Pengadaan]	APBN	Tender	Rp 85 Jt	2021
<input type="checkbox"/>		Rakornas Pengadaan Barang/Jasa Pemerintah dalam [Ruang Arsip dan Ekonomi]	APBN	Tender	Rp 1,1 M	2021
<input type="checkbox"/>		Basement LKPP (Ruang Arsip)	APBN	Tender	Rp 458,4 Jt	2021
<input type="checkbox"/>	29644613	Pengadaan Sewa Note Book, P.C Unit, dan Printer	APBN	Tender	Rp 1,4 M	2021

Gambar 24. Halaman Pilih Paket Tender

<input type="checkbox"/>	26639142	- ATK/Bahan komputer/penggandaan	APBN	Pengadaan Langsung	Rp 1,6 Jt	2021
<input type="checkbox"/>	26649552	- Tiket pesawat [7 org x 1 kali]	APBN	Pengecualian	Rp 15,3 Jt	2021
<input checked="" type="checkbox"/>	26668320	Network Security	APBN	Seleksi	Rp 300 Jt	2021
<input type="checkbox"/>	26939845	- Lisensi aplikasi video conference	APBN	Pengadaan Langsung	Rp 3 Jt	2021
<input type="checkbox"/>	26701306	Penanganan Pandemi COVID-19	APBN	Pengadaan Langsung	Rp 257,4 Jt	2021
<input type="checkbox"/>	26795598	Sewa Collocation Data Center IDC	APBN	Penunjukan Langsung	Rp 600 Jt	2021
<input type="checkbox"/>	26940119	- Biaya Taksi Perjalanan Dinas (D.K.I. Jakarta) [2 ORG x 4 KALI x 2 PP]	APBN	Pengadaan Langsung	Rp 4,1 Jt	2021
<input type="checkbox"/>	26690481	Persiapan Ujian Sertifikasi Kompetensi Okupasi di LKPP dan Daerah	APBN	Pengadaan Langsung	Rp 10,8 Jt	2021
<input type="checkbox"/>	26697391	Persiapan Ujian Sertifikasi berbasis Kompetensi	APBN	Pengadaan Langsung	Rp 11,9 Jt	2021

Tampilan 1 sampai 25 dari 2,269 data

Pilih Rencana Pengadaan

Klik Pilih Rencana Pengadaan

« ‹ 1 2 3 4 5 ... 91 › »

Gambar 25. Pilih Paket Tender

Selanjutnya PPK dapat mengubah nama paket tender

Daftar Paket
Edit Paket

1 Data Paket
2 Dokumen Persiapan

Rencana Umum Pengadaan

Kode RUP	Nama Paket	Sumber Dana
29547730	Perangkat Infrastruktur Jaringan Data Center	APBN
26668320	Network Security	APBN

Tambah Rencana Pengadaan
Update Rencana Pengadaan

K/L/PD

Lembaga Kebijakan Pengadaan Barang/Jasa Pemerintah

Satuan Kerja

LEMBAGA KEBIJAKAN PENGADAAN BARANG/JASA PEMERINTAH

Anggaran

Tahun	Sumber Dana	Kode Anggaran	Nilai	PPK
2021	APBN	WA.3927.EAD.001.051.0A.532111	Rp. 1.050.000.000,00	PPK 2
2021	APBN	CJ.6320.UAB.231.051.00.522131	Rp. 300.000.000,00	PPK 2

Nama Paket *

Perangkat Infrastruktur Jaringan Data Center,Network Security

Nilai Pagu Paket

Rp. 1.350.000.000,00

Lokasi Pekerjaan

Provinsi *	Kabupaten/Kota *	Detail Lokasi *
DKI Jakarta	Jakarta Selatan (Kota)	Lembaga Kebijakan Pengadaan Barang/Jasa Pemerintah
DKI Jakarta	Jakarta Selatan (Kota)	Gedung LKPP, Jl. Epicentrum Tengah Lot 11 B, Jakarta Selatan, DKI Jakarta

Tambah Lokasi

Daftar Paket
Selanjutnya

* Wajib diisi.

PPK dapat mengubah
nama paket tender

Gambar 26. Halaman Data Paket

Jika sudah mengisi data paket, selanjutnya akan tampil halaman dokumen persiapan tender seperti dibawah ini. **Tombol simpan paket belum muncul sebelum PPK mengisi dokumen persiapan pengadaan.**

Daftar Paket > Edit Paket

1 Data Paket — 2 Dokumen Persiapan

Nilai HPS * Rp. 0 **Rincian HPS** 1. Isi Rincian HPS

Harap mengisi rincian HPS!

Dokumen Persiapan Pengadaan

Dokumen Persiapan Pengadaan

Kerangka Acuan Kerja (KAK)/Spesifikasi Teknis dan Gambar * 2. Upload KAK dan Rancangan kontrak, dan informasi lainnya (opsional)

Rancangan Kontrak *

Informasi Lainnya (Jika ada)

Harap melengkapi Dokumen Persiapan Pengadaan!

Jenis Kontrak Lumsum 3. Pilih Jenis Kontrak

Sebelumnya

* Wajib diisi.

Gambar 27. Halaman Dokumen Persiapan

4.1.2 Mengisi Rincian HPS

PPK dapat mengisi rincian HPS dengan men-*download* template rincian HPS yang telah disediakan kemudian meng-*upload*-nya kembali atau langsung mengisi pada kolom HPS yang telah disediakan.

2. Upload Rincian HPS yang sudah diisi

1. Download template rincian HPS

Perhatikan Petunjuk Pengisian HPS

Ceklis untuk kunci baris

Pilih simpan jika sudah selesai

Atau langsung isi Rincian HPS

PPK dapat melakukan pembulatan

TOTAL PAGU : Rp. 1.948.000.000,00

	Jenis Barang/Jasa atau Keluaran	Satuan	Vol	Harga/Biaya	Pajak (%)	Total	Keterangan	Kunci Baris
1			1,00	0,00	10,00	0,00		<input type="checkbox"/>
2			1,00	0,00	10,00	0,00		<input type="checkbox"/>
					10,00	0,00		<input type="checkbox"/>
					10,00	0,00		<input type="checkbox"/>
					10,00	0,00		<input type="checkbox"/>

TOTAL NILAI (sebelum pembulatan) Rp. 0,00
TOTAL NILAI (setelah pembulatan) Rp. 0,00 **Pembulatan**

Simpan **Kembali**

Gambar 28. Rincian HPS

Jika “Tabel Kunci Baris” di ceklis maka kolom Satuan, Volume, Harga, Pajak, Total, dan Keterangan akan kosong tidak dapat di isi. Sedangkan pada kolom Jenis Barang/Jasa harus di isi ketika ingin menyimpan Kunci Baris.

Apabila PPK men-*download template* rincian HPS, maka akan tampil *file* template rincian HPS berbentuk Excel. PPK dapat mengisi rincian HPS pada *file* tersebut dan menyimpannya, kemudian meng-*upload*-nya kembali ke sistem.

	A	B	C	D	E	F	G
1	Jenis Barang/Jasa	Satuan	Vol	Harga	Pajak(%)	Keterangan	Kunci
2							
3							TRUE
4							FALSE
5							
6							
7							
8							
9							
10							

Gambar 29. Rincian HPS dalam Excel

PPK dapat melakukan pembulatan nilai HPS agar tidak ada nilai desimal.

Pembulatan Nilai HPS [X]

1.925.008.000,00

1. Isi pembulatan

☒ Saya menyadari bahwa pembulatan Nilai HPS di atas sudah sesuai dengan Nilai HPS Saya

2. Ceklis persetujuan

3. Pilih simpan

Simpan **Close**

Gambar 30. *Halaman Pembulatan Nilai HPS*

Jika HPS sudah disimpan maka akan muncul notifikasi bahwa data telah tersimpan.

Data telah tersimpan

Data telah tersimpan

Template Rincian HPS
Upload Rincian HPS

Petunjuk Upload Rincian HPS:

- Silakan upload rincian HPS menggunakan Template Rincian HPS yang sudah di download; atau
- Upload rincian HPS yang sudah disesuaikan penamaan kolomnya dan menggunakan file yang memiliki ekstensi *.xlsx.

Petunjuk pengisian rincian HPS menggunakan template Excel:

- Jangan mengubah nama kolom, menghapus kolom atau menambah kolom;
- Jangan mengubah nama sheet; dan
- Gunakan tanda 'koma' sebagai pemisah desimal.

Petunjuk pengisian rincian HPS menggunakan Tabel:

- Untuk menambah dan/atau menghapus baris, klik kanan pada tabel di bawah.
- Untuk mengunci baris, silakan ceklis pada kolom Kunci Baris? untuk setiap baris yang tidak boleh diinputkan oleh Peserta.

Setiap bilangan akan dibulatkan 2 angka di belakang koma (jika ada).

TOTAL PAGU : Rp. 1.948.000.000,00

	Jenis Barang/Jasa atau Keluaran	Satuan	Vol	Harga/Biaya	Pajak (%)	Total	Keterangan	Kunci Baris?
1	konstruksi 1							<input checked="" type="checkbox"/>
2	paket1	paket	10,00	100.000.000,00	10,00	1.100.000.000,00		<input type="checkbox"/>
3	konstruksi 2							<input checked="" type="checkbox"/>
4	paket 2	paket	15,00	50.000.500,00	10,00	825.008.250,00		<input type="checkbox"/>
5			1,00	0,00	10,00	0,00		<input type="checkbox"/>

TOTAL NILAI (sebelum pembulatan) **Rp. 1.925.008.250,00**

TOTAL NILAI (setelah pembulatan) **Rp. 1.925.008.000,00** Pembulatan

Simpan
Kembali

Keterangan total nilai sebelum dan setelah pembulatan

Gambar 31. Notifikasi berhasil simpan HPS

4.1.3 Upload Kerangka Acuan Kerja (KAK)/Spesifikasi Teknis dan Gambar

Klik *button 'Upload'* untuk meng-upload KAK/spesifikasi teknis dan gambar. Perhatikan petunjuk *upload* dokumen KAK/Spesifikasi Teknis dan Gambar.

Daftar Kerangka Acuan Kerja (KAK)/Spesifikasi Teknis dan Gambar

Petunjuk upload dokumen Kerangka Acuan Kerja (KAK)/Spesifikasi Teknis dan Gambar:

1. Perhatikan file yang akan di upload, pastikan bahwa file tersebut adalah dokumen Kerangka Acuan Kerja (KAK)/Spesifikasi Teknis dan Gambar untuk Tender ini;
2. Harap Jangan upload Dokumen Persiapan Pengadaan di sini;
3. Dokumen yang dapat di upload hanya file/dokumen yang memiliki ekstensi *.doc, *.docx, *.xls, *.xlsx, *.pdf, *.jpg, *.jpeg, *.png, *.zip atau *.rar; dan
4. Klik button Upload yang ada di bawah ini untuk upload bagian dari dokumen Kerangka Acuan Kerja (KAK)/Spesifikasi Teknis dan Gambar (bisa lebih dari 1 (satu) file/dokumen).

Khusus untuk jenis pengadaan **Pekerjaan Konstruksi** silakan upload bagian dari **Spesifikasi Konstruksi**, **Spesifikasi Peralatan Konstruksi dan Bangunan**, **Spesifikasi Proses Kegiatan Konstruksi**, **Spesifikasi Pelaksanaan Konstruksi**, dan **Spesifikasi Jabatan Kerja Konstruksi** dan/atau **Gambar** di sini.

➕ Upload

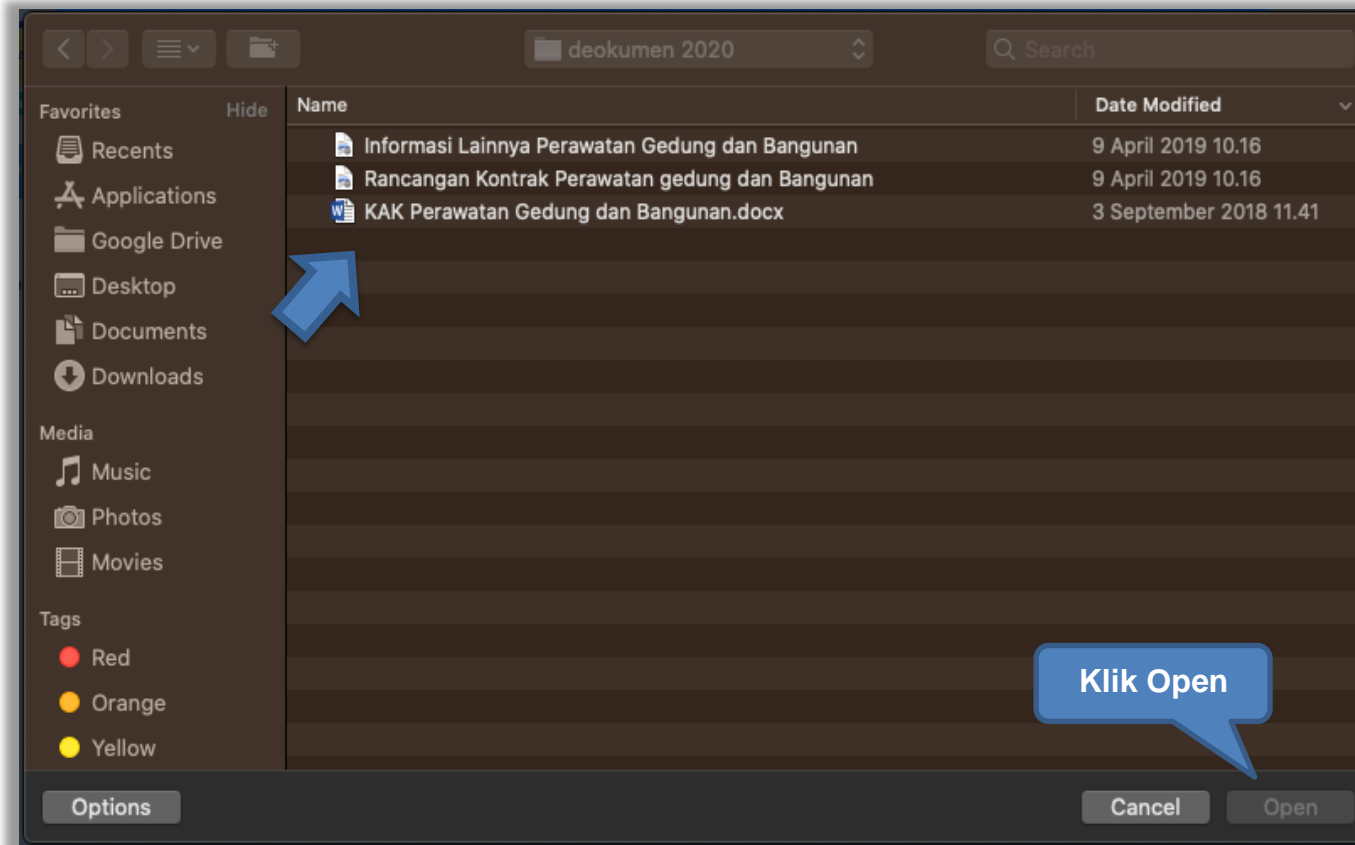
Klik Upload

Nama File	Tanggal Upload	Aksi

Close

Gambar 32. Upload spesifikasi teknis dan gambar

Pilih file KAK.



Gambar 33. Pilih file KAK spesifikasi teknis dan gambar

Jika sudah ter-upload maka nama *file* akan muncul pada halaman KAK/spesifikasi teknis dan gambar.

Daftar Kerangka Acuan Kerja (KAK)/Spesifikasi Teknis dan Gambar

Petunjuk upload dokumen Kerangka Acuan Kerja (KAK)/Spesifikasi Teknis dan Gambar:

1. Perhatikan file yang akan di upload, pastikan bahwa file tersebut adalah dokumen Kerangka Acuan Kerja (KAK)/Spesifikasi Teknis dan Gambar untuk Tender ini;
2. Harap Jangan upload Dokumen Persiapan Pengadaan di sini;
3. Dokumen yang dapat di upload hanya file/dokumen yang memiliki ekstensi *.doc, *.docx, *.xls, *.xlsx, *.pdf, *.jpg, *.jpeg, *.png, *.zip atau *.rar; dan
4. Klik button Upload yang ada di bawah ini untuk upload bagian dari dokumen Kerangka Acuan Kerja (KAK)/Spesifikasi Teknis dan Gambar (bisa lebih dari 1 (satu) file/dokumen).

Khusus untuk jenis pengadaan **Pekerjaan Konstruksi** silakan upload bagian dari **Spesifikasi Teknis** (Spesifikasi Bahan Bangunan Konstruksi, Spesifikasi Peralatan Konstruksi dan Bangunan, Spesifikasi Proses Kegiatan, Spesifikasi Metode Kerja/Pelaksanaan/Konstruksi, dan Spesifikasi Jabatan Kerja Konstruksi) dan/atau **Gambar** di sini.

Upload

File berhasil diupload

Daftar KAK/Spesifikasi Teknis dan Gambar

Pilih jika ingin hapus

Nama File	Tanggal Upload	Aksi
KAK.pdf	28 September 2021 14:41	

Close

Gambar 34. File spesifikasi teknis dan gambar

4.1.4 Upload Rancangan Kontrak

Di SPSE 4.3 PPK *upload* rancangan kontrak. Rancangan kontrak bisa dilihat dan diunduh oleh pokja dan pelaku usaha. Pelaku Usaha bisa mengunduh rancangan kontrak melalui dokumen pemilihan.

Daftar Paket • Edit Paket

1 Data Paket — 2 Dokumen Persiapan

Nilai HPS *	Rp. 1.925.008.000,00 Rincian HPS
Dokumen Persiapan Pengadaan	Dokumen Persiapan Pengadaan
	Kerangka Acuan Kerja (KAK)/Spesifikasi Teknis dan Gambar *
	Rancangan Kontrak *
	Informasi Lainnya (Jika ada)
Harap melengkapi Dokumen Persiapan Pengadaan!	
Jenis Kontrak	Lumsum

Sebelumnya

* Wajib diisi.

Gambar 35. Halaman Dokumen Persiapan


*Upload rancangan kontrak dengan klik **upload***

Daftar Rancangan Kontrak

Petunjuk upload dokumen Rancangan Kontrak:

1. Perhatikan file yang akan di upload, pastikan bahwa file tersebut adalah dokumen Rancangan Kontrak untuk Tender ini;
2. Harap jangan upload Dokumen Persiapan Pengadaan di sini;
3. Dokumen yang dapat di upload hanya file/dokumen yang memiliki ekstensi *.pdf; dan
4. Klik button Upload yang ada di bawah ini untuk upload bagian dari dokumen Rancangan Kontrak (**bisa lebih dari 1 (satu) file/dokumen**).

Bagian dari **Rancangan Kontrak** adalah **Surat Perjanjian**, **Syarat-Syarat Khusus Kontrak (SSKK)**, dan **Syarat-Syarat Umum Kontrak (SSUK)**.

 Upload

Klik Upload

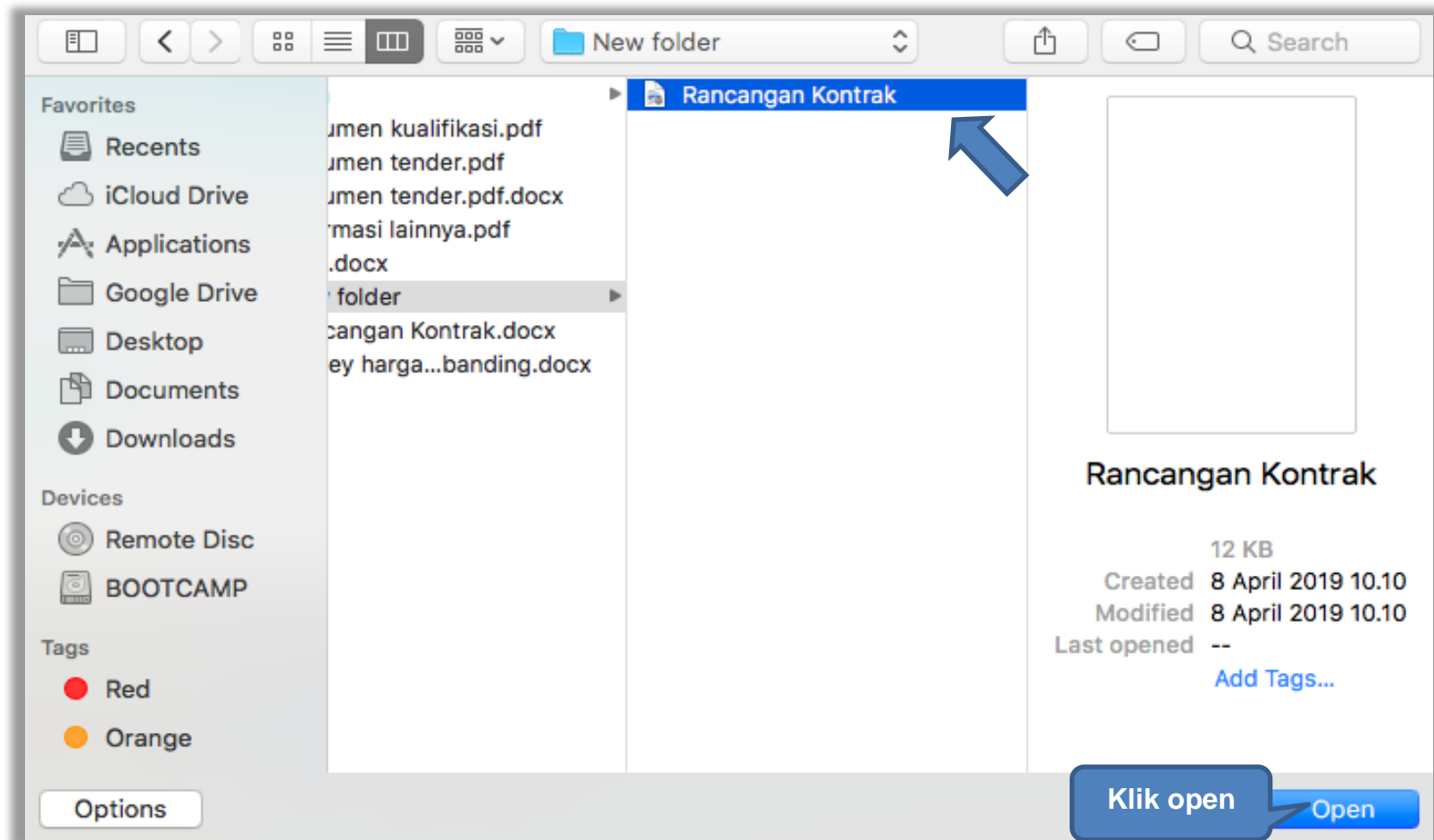
Nama File	Tanggal Upload
-----------	----------------

Perhatikan petunjuk upload

Close

Gambar 36. Halaman Daftar Rancangan Kontrak

Pilih file rancangan kontrak yang sudah dibuat



Gambar 37. *Pilih Rancangan Kontrak*

Jika berhasil *upload* rancangan kontrak akan tampil pada tampilan berikut ini

Daftar Rancangan Kontrak


Petunjuk upload dokumen Rancangan Kontrak:

1. Perhatikan file yang akan di upload, pastikan bahwa file tersebut adalah dokumen Rancangan Kontrak untuk Tender ini;
2. Harap jangan upload Dokumen Persiapan Pengadaan di sini;
3. Dokumen yang dapat di upload hanya file/dokumen yang memiliki ekstensi *.pdf; dan
4. Klik button Upload yang ada di bawah ini untuk upload bagian dari dokumen Rancangan Kontrak (bisa lebih dari 1 (satu) file/dokumen).

Bagian dari Rancangan Kontrak adalah Surat Perjanjian, Syarat-Syarat Khusus Kontrak (SSKK), dan Syarat-Syarat Umum Kontrak (SSUK).

Upload

File berhasil diupload

Nama File	upload	Aksi
Rancangan Kontrak.pdf	ber 2021 14:44	

Close

Daftar Rancangan
Kontrak

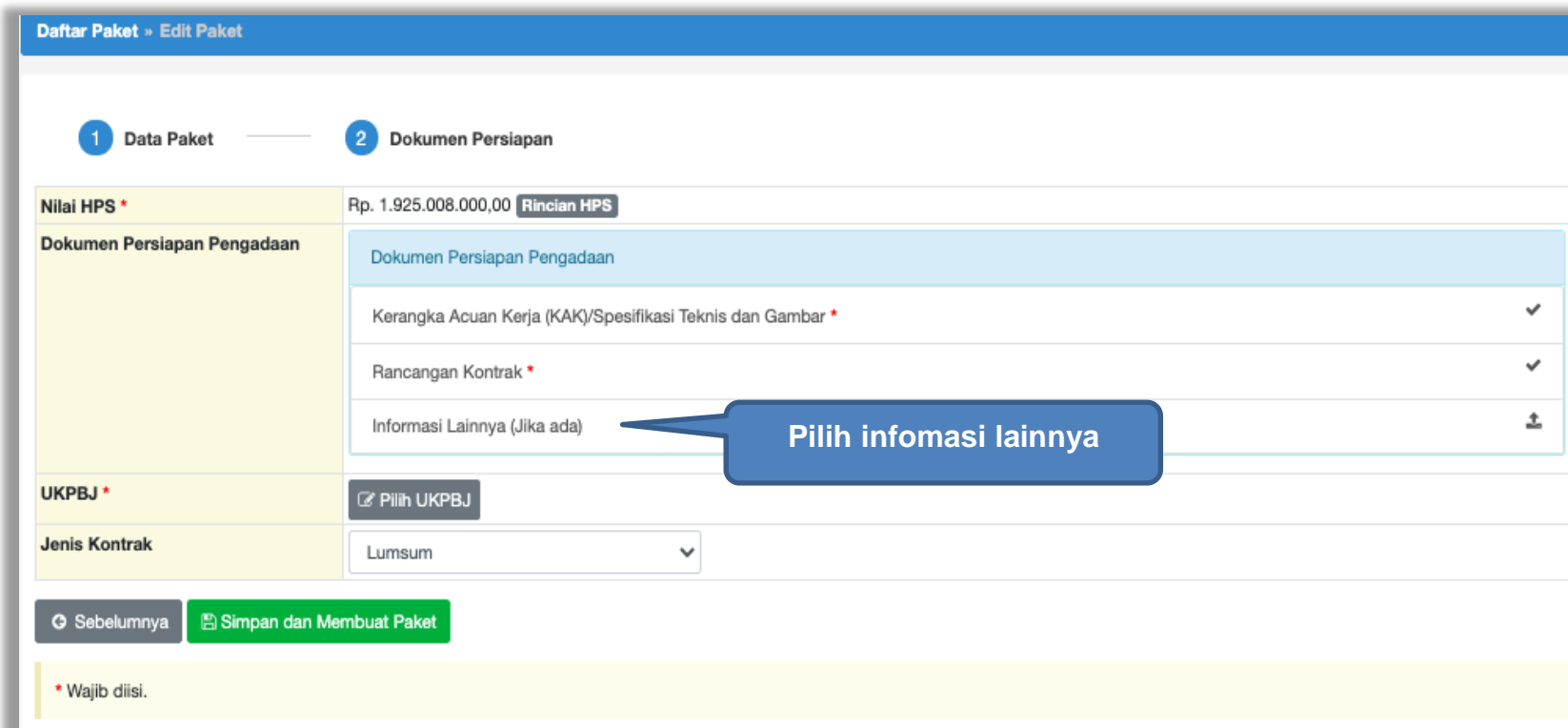
Pilih jika ingin hapus



Gambar 38. Halaman Daftar Rancangan Kontrak

4.1.5 Upload Informasi Lainnya (opsional)

Pilih informasi lainnya dibawah rancangan kontrak. Dokumen informasi lainnya bersifat opsional (tidak wajib). Informasi lainnya yang di *upload* ppk bisa dilihat di akun pokja pemilihan dan pelaku usaha.



Daftar Paket » Edit Paket

1 Data Paket — 2 Dokumen Persiapan

Nilai HPS *	Rp. 1.925.008.000,00 Rincian HPS
Dokumen Persiapan Pengadaan	<div>Dokumen Persiapan Pengadaan</div> <div> <div>Kerangka Acuan Kerja (KAK)/Spesifikasi Teknis dan Gambar *</div> <div>Rancangan Kontrak *</div> <div>Informasi Lainnya (Jika ada)</div> </div>
UKPBJ *	<input type="checkbox"/> Pilih UKPBJ
Jenis Kontrak	Lumsum

Sebelumnya **Simpan dan Membuat Paket**

* Wajib diisi.

Gambar 39. Halaman Dokumen Persiapan

Daftar Informasi Lainnya

Petunjuk upload dokumen Informasi Lainnya (Jika ada):

1. Informasi Lainnya merupakan bagian dari Dokumen Pemilihan/Dokumen Tender/Seleksi;
2. Informasi Lainnya dapat digunakan untuk menyempurnakan bagian atau bab dari Dokumen Pemilihan/Dokumen Tender/Seleksi;
3. Perhatikan file yang akan di upload, pastikan bahwa file tersebut adalah dokumen Informasi Lainnya untuk Tender/Seleksi;
4. Harap Jangan upload Dokumen Persiapan Pengadaan/Dokumen Pemilihan/Dokumen Tender/Seleksi di sini;
5. Dokumen yang dapat di upload hanya file/dokumen yang memiliki ekstensi *.doc, *.docx, *.xls, *.xlsx, *.pdf, *.jpg, *.jpeg, *.png, *.
6. Klik button Upload yang ada di bawah ini untuk upload bagian dari dokumen Informasi Lainnya (bisa lebih dari 1 (satu) file/dokumen)

Bagian **Informasi Lainnya** dapat digunakan untuk upload dokumen/file yang tidak termasuk di dalam bagian **Kerangka Acuan Kerja (KAK)**, **Spesifikasi Teknis** dan **Gambar dan Rancangan Kontrak**.

+ Upload

Pilih Upload

Nama File	Tanggal Upload	Aksi
<div>Close</div>		

Perhatikan petunjuk upload dokumen informasi lainnya

Gambar 40. Upload Informasi Lainnya



Gambar 41. Pilih File Informasi Lainnya

Jika berhasil, akan ada notifikasi *file* berhasil di *upload*.

Daftar Informasi Lainnya

Petunjuk upload dokumen Informasi Lainnya (Jika ada):

1. Informasi Lainnya merupakan bagian dari Dokumen Pemilihan/Dokumen Tender/Seleksi;
2. Informasi Lainnya dapat digunakan untuk menyempurnakan bagian atau bab dari Dokumen Pemilihan/Dokumen Tender/Seleksi;
3. Perhatikan file yang akan di upload, pastikan bahwa file tersebut adalah dokumen Informasi Lainnya untuk Tender/Seleksi ini;
4. Harap Jangan upload Dokumen Persiapan Pengadaan/Dokumen Pemilihan/Dokumen Tender/Seleksi di sini;
5. Dokumen yang dapat di upload hanya file/dokumen yang memiliki ekstensi ***.doc, *.docx, *.xls, *.xlsx, *.pdf, *.jpg, *.jpeg, *.png, *.zip** atau ***.rar**; dan
6. Klik button Upload yang ada di bawah ini untuk upload bagian dari dokumen Informasi Lainnya (**bisa lebih dari 1 (satu) file/dokumen**).

Bagian **Informasi Lainnya** dapat digunakan untuk upload dokumen/file yang tidak termasuk di dalam bagian **Kerangka Acuan Kerja (KAK)/Spesifikasi Teknis dan Gambar dan Rancangan Kontrak**.

Upload

File berhasil diupload

Nama File	Tanggal Upload	Aksi
Informasi Lainnya Perawatan Gedung dan Bangunan.pdf	14 Desember 2020 09:55	

Close

Gambar 42. Halaman Informasi Lainnya berhasil Di Upload

4.1.6 *Pilih UKPBJ*

Jika sudah mengisi dokumen persiapan pengadaan dan memilih jenis kontrak, tahap selanjutnya adalah memilih Unit Kerja Pengadaan Barang/Jasa (UKPBJ), kemudian Klik *button* 'Simpan dan Membuat Paket' untuk menyimpan data paket.

The screenshot displays the 'Daftar Paket' and 'Edit Paket' interface. It features two tabs: '1 Data Paket' and '2 Dokumen Persiapan'. The '2 Dokumen Persiapan' tab is active, showing a list of documents: 'Dokumen Persiapan Pengadaan', 'Kerangka Acuan Kerja (KAK)/Spesifikasi Teknis dan Gambar', 'Rancangan Kontrak', and 'Informasi Lainnya (Jika ada)'. A blue callout box points to the 'Dokumen Persiapan Pengadaan' row, stating '1. Sudah selesai isi dokumen persiapan pengadaan'. Below this, the 'UKPBJ' field has a 'Pilih UKPBJ' button, with a blue callout box stating '2. Pilih UKPBJ'. The 'Jenis Kontrak' field is set to 'Lumsum', with a blue callout box stating '3. Pilih Jenis Kontrak'. At the bottom, there are two buttons: 'Sebelumnya' and 'Simpan dan Membuat Paket'. A blue callout box points to the 'Simpan dan Membuat Paket' button, stating '4. klik simpan dan membuat paket'. A footer note indicates '* Wajib diisi.'.

Gambar 43. *Pilih UKPBJ 1*

PPK bisa mencari nama UKPBJ dalam kolom pencarian

Daftar Paket » Edit Paket » Pilih UKPBJ

Kode RUP	26075972
K/L/PD *	Lembaga Kebijakan Pengadaan Barang/Jasa Pemerintah
Satuan Kerja *	LEMBAGA KEBIJAKAN PENGADAAN BARANGJASA PEMERINTAH
Nama Paket	- Perawatan Gedung dan Bangunan (10/12)

Pilih UKPBJ

1.Cari UKPBJ

Cari:

Tampilan 25 data

Nama	Alamat	Kepala Unit PBJ	Pilih
uppbj itb	123412	kuppbj dua	Pilih
ukpbj satu (Tidak Aktif)	6t789pokas	kup	Pilih
ukpbjsatker	jakarta	kup	Pilih
ukpbjptn2	Medan	kuppbjdikbud2020	Pilih
ukpbjptn1	semarang	kuppbjdikbud2020	Pilih
UKPBJ KAPUAS HULU LATIHAN	Putussibau	KUPPBJ KH	Pilih
UKPBJ ITD	Jl. Epicentrum Tengah Lot. 11B	KUPPBJ 10	Pilih

2.Klik pilih

Gambar 44. Pilih UKPBJ 2

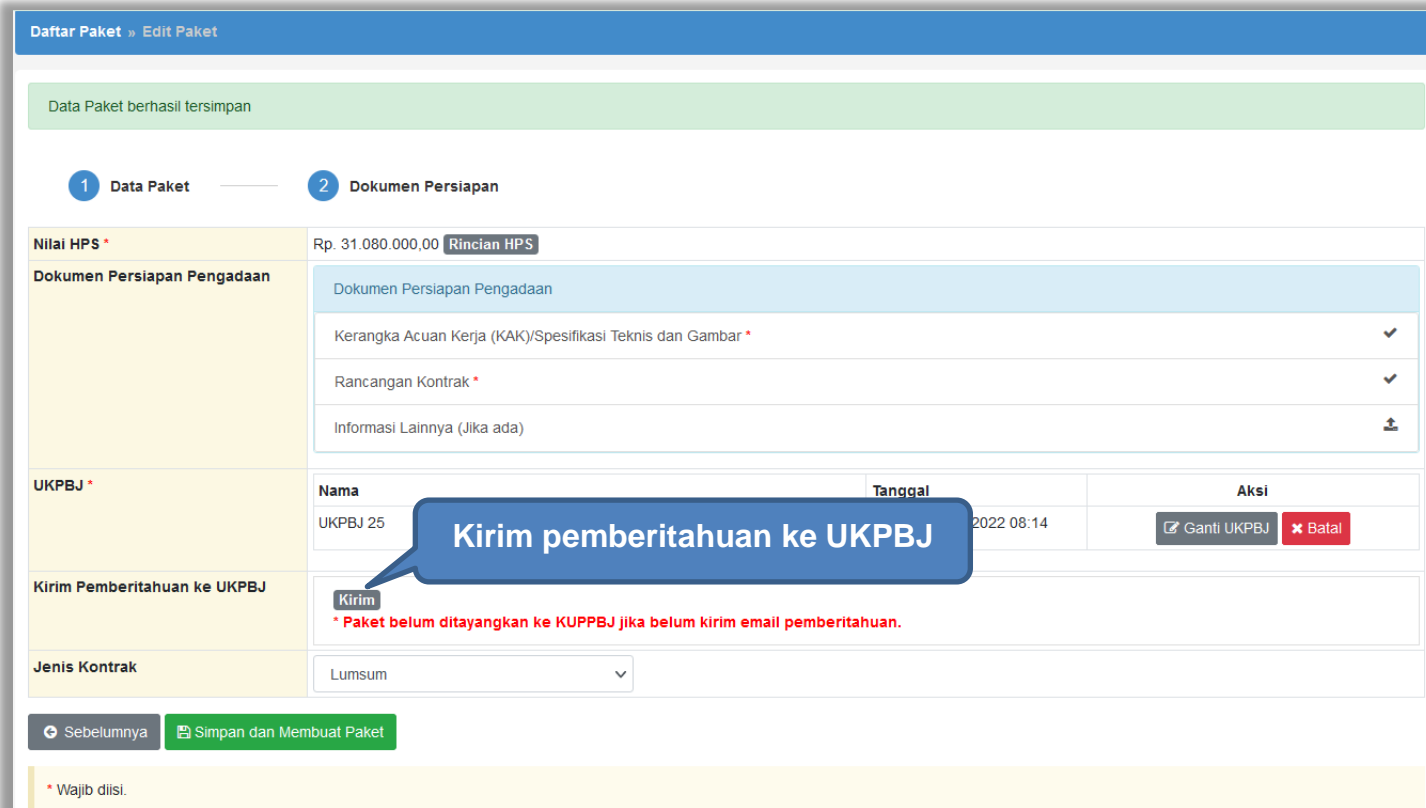
Jika PPK mau mengubah UKPBJ atau membatalkan bisa dilakukan dengan pilih “Ganti UKPBJ” atau klik “Batal” untuk menghapus UKPBJ. Kemudian klik *button* Simpan dan Membuat Paket. Serta PPK dapat mengirim pemberitahuan ke UKPBJ.

The screenshot displays the 'Daftar Paket » Edit Paket' interface. It features two main sections: '1 Data Paket' and '2 Dokumen Persiapan'. The 'Data Paket' section includes fields for 'Nilai HPS' (Rp. 119.880,00), 'Dokumen Persiapan Pengadaan' (with sub-items like 'Kerangka Acuan Kerja (KAK)/Spesifikasi Teknis dan Gambar' and 'Rancangan Kontrak'), 'UKPBJ' (with 'Nama' and 'Tanggal' fields), and 'Jenis Kontrak' (set to 'Lumsum'). The 'Dokumen Persiapan' section contains a table with 'Dokumen Persiapan Pengadaan' and 'Informasi Lainnya (Jika ada)'. At the bottom, there are buttons for 'Sebelumnya', 'Simpan dan Membuat Paket', 'Ganti UKPBJ', and 'Batal'. Callout boxes provide instructions: 'Klik jika mau hapus UKPBJ' points to the 'Batal' button, 'Klik jika mau ganti UKPBJ' points to the 'Ganti UKPBJ' button, and 'Klik simpan dan membuat paket' points to the 'Simpan dan Membuat Paket' button.

Gambar 45. Simpan dan Membuat Paket

4.1.7 Kirim Pemberitahuan Delegasi Paket ke UKPBJ

PPK dapat mengirim pemberitahuan ke UKPBJ bahwa PPK telah mendelegasikan paket tender/seleksi ke UKPBJ yang ditunjuk. Adapun notifikasi pemberitahuan akan masuk di inbox UKPBJ terkait. Pilih *button* Kirim pada halaman edit paket.



Daftar Paket » Edit Paket

Data Paket berhasil tersimpan

1 Data Paket — 2 Dokumen Persiapan

Nilai HPS * Rp. 31.080.000,00 [Rincian HPS](#)

Dokumen Persiapan Pengadaan

Dokumen Persiapan Pengadaan

Kerangka Acuan Kerja (KAK)/Spesifikasi Teknis dan Gambar *

Rancangan Kontrak *

Informasi Lainnya (Jika ada)

UKPBJ *

Nama	Tanggal	Aksi
UKPBJ 25	2022 08:14	Ganti UKPBJ Batal

Kirim Pemberitahuan ke UKPBJ

[Kirim](#)

* Paket belum ditayangkan ke KUPPBJ jika belum kirim email pemberitahuan.

Jenis Kontrak

Lumpsum

[Sebelumnya](#) [Simpan dan Membuat Paket](#)

* Wajib diisi.

Gambar 46. Edit Paket

Kemudian PPK bisa Upload File yang berupa Nota Dinas, Surat Permohonan, Surat Perintah, Surat Tugas atau Surat Lainnya, selanjutnya Klik “Kirim Email”

Kepada Yth,
UKPBJ 25
di
Tempat

Kami informasikan bahwa anda telah ditunjuk oleh PPK 25 pada paket pekerjaan:

MAK	:	WA.6600 EBD.974.052.0A.522191
Kode RUP	:	31000427
Kode Tender	:	11580999
Nama Paket	:	Belanja Jasa Lainnya (chk)
Nilai Pagu	:	Rp. 120.000.000,00
Nilai HPS	:	Rp. 111.000.000,00
Nota Dinas PPK *	:	<input type="button" value="Browse..."/> Contoh Dokumen.pdf

Hanya file **.pdf** yang bisa di upload.

Demikian disampaikan untuk dapat diproses lebih lanjut, atas perhatian dan kerjasamanya diucapkan terima kasih.

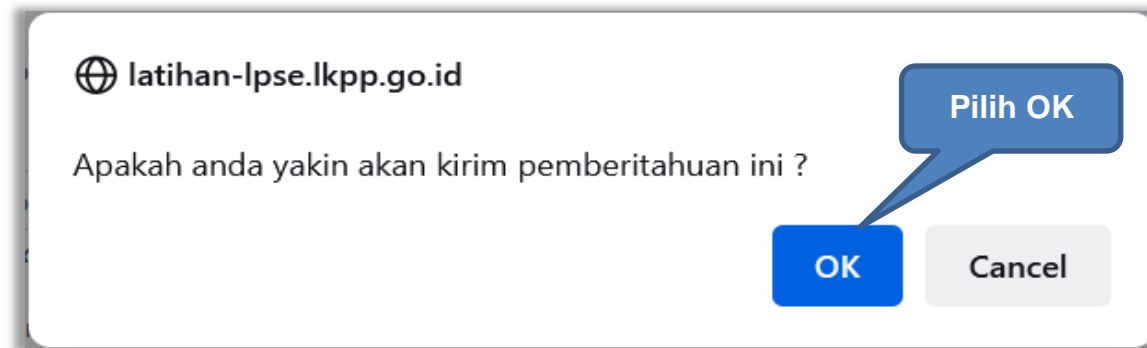
Hormat kami,
Pejabat Pembuat Komitmen
PPK 25

1. Upload file Nota Dinas, Surat Permohonan, Surat Perintah, atau Surat Lainnya

2. Klik untuk kirim email

Gambar 47. Kirim Pemberitahuan ke UKPBJ

Kemudian tampil halaman konfirmasi kirim pemberitahuan ke UKPBJ, pilih OK.



Gambar 48. Konfirmasi Kirim Pemberitahuan ke UKPBJ

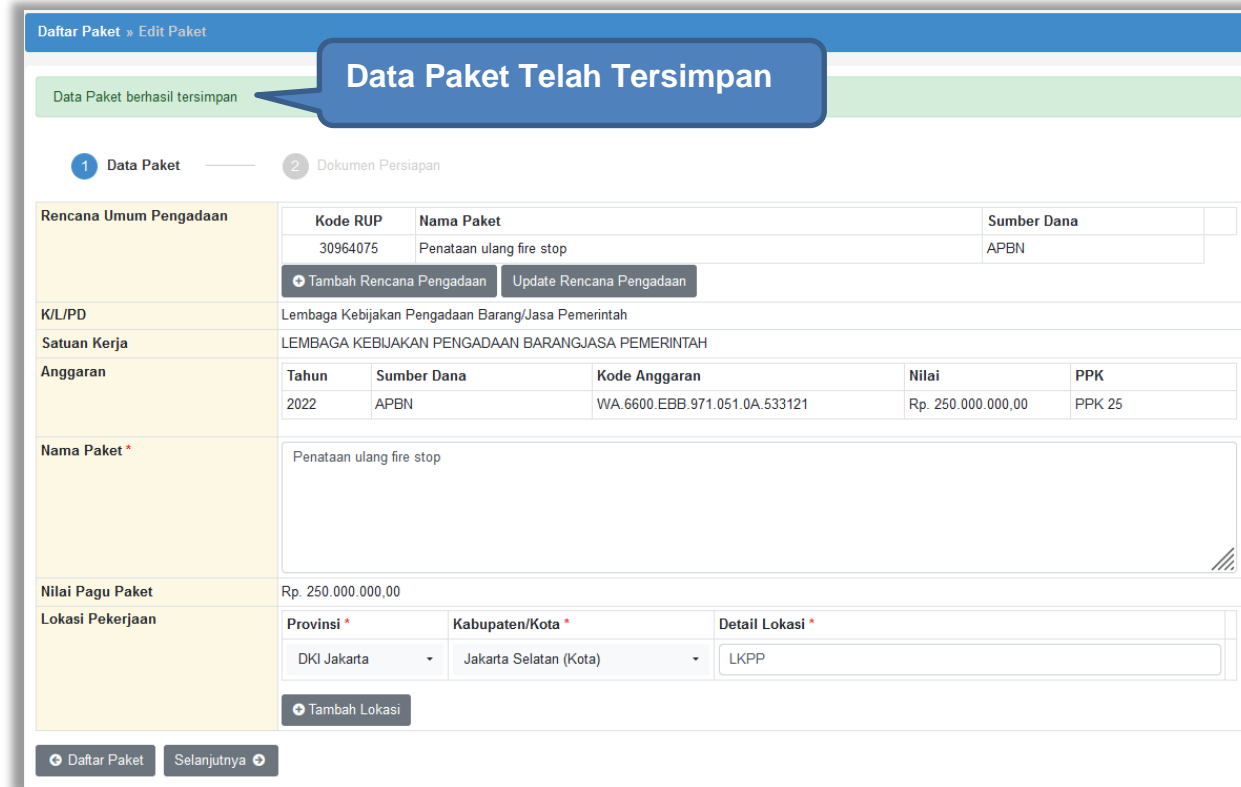
Jika PPK sudah mengirim pemberitahuan, maka akan tampil status pemberitahuan bahwa PPK sudah mengirim email. Selain itu PPK dapat melihat pemberituannya dengan klik *button* Lihat dan dapat mengirim ulang pemberitahuan dengan klik *button* Kirim Ulang.

The screenshot displays the 'Daftar Paket' (Package List) page in the SPSE 4.5 system. The page is divided into two main sections: '1 Data Paket' and '2 Dokumen Persiapan'. The '2 Dokumen Persiapan' section is active, showing details for a package with a value of Rp. 249.750.000,00. The 'Dokumen Persiapan Pengadaan' section lists required documents: 'Kerangka Acuan Kerja (KAK)/Spesifikasi Teknis dan Gambar' (checked), 'Rancangan Kontrak' (checked), and 'Informasi Lainnya (Jika ada)'. Below this, a table shows the status of the email notification sent to UKPBJ. The status is 'Sudah Kirim Email 9 Agustus 2022 10:57'. There are two buttons: 'Lihat' (View) and 'Kirim Ulang' (Resend). At the bottom, there are buttons for 'Sebelumnya' (Previous), 'Simpan dan Membuat Paket' (Save and Create Package), and 'Klik simpan dan membuat paket' (Click save and create package).

Daftar Paket » Edit Paket							
1 Data Paket — 2 Dokumen Persiapan							
Nilai HPS *	Rp. 249.750.000,00 Rincian HPS						
Dokumen Persiapan Pengadaan	<div>Dokumen Persiapan Pengadaan</div> <div>Kerangka Acuan Kerja (KAK)/Spesifikasi Teknis dan Gambar * ✓</div> <div>Rancangan Kontrak * <input type="text" value="Daftar Kerangka Acuan Kerja (KAK)/Spesifikasi Teknis dan Gambar"/> ✓</div> <div>Informasi Lainnya (Jika ada) </div>						
UKPBJ *	<table border="1"><thead><tr><th>Nama</th><th>Al</th><th>Aksi</th></tr></thead><tbody><tr><td>UKPBJ 25</td><td></td><td>Ganti UKPBJ Batal</td></tr></tbody></table>	Nama	Al	Aksi	UKPBJ 25		Ganti UKPBJ Batal
Nama	Al	Aksi					
UKPBJ 25		Ganti UKPBJ Batal					
Kirim Pemberitahuan ke UKPBJ	<div>Sudah Kirim Email 9 Agustus 2022 10:57 Lihat Kirim Ulang</div>						
Lampiran DPP KUPPBJ	Contoh Dokumen.pdf - 28 KB						
Jenis Kontrak	<input type="text" value="Lumsum"/>						
<div>Sebelumnya Simpan dan Membuat Paket</div>							

Gambar 49. Status Pengiriman Email ke UKPBJ

Selanjutnya akan muncul notifikasi bahwa data paket telah tersimpan.



Daftar Paket » Edit Paket

Data Paket berhasil tersimpan

Data Paket Telah Tersimpan

1 Data Paket — 2 Dokumen Persiapan

Rencana Umum Pengadaan	Kode RUP	Nama Paket	Sumber Dana
	30964075	Penataan ulang fire stop	APBN
+ Tambah Rencana Pengadaan Update Rencana Pengadaan			
K/L/PD	Lembaga Kebijakan Pengadaan Barang/Jasa Pemerintah		
Satuan Kerja	LEMBAGA KEBIJAKAN PENGADAAN BARANG/JASA PEMERINTAH		
Anggaran	Tahun	Sumber Dana	Kode Anggaran
	2022	APBN	WA.6600.EBB.971.051.0A.533121
		Nilai	PPK
		Rp. 250.000.000,00	PPK 25
Nama Paket *	Penataan ulang fire stop		
Nilai Pagu Paket	Rp. 250.000.000,00		
Lokasi Pekerjaan	Provinsi *	Kabupaten/Kota *	Detail Lokasi *
	DKI Jakarta	Jakarta Selatan (Kota)	LKPP
+ Tambah Lokasi			
+ Daftar Paket Selanjutnya			

Gambar 50. Notifikasi Data Paket Telah Tersimpan

Selanjutnya paket tender yang telah dibuat oleh PPK akan dilanjutkan oleh UKPBJ. UKPBJ akan memilih kepanitiaan (Pokja Pemilihan) yang akan melanjutkan pelaksanaan tender. Selanjutnya, Pokja pemilihan akan melaksanakan persiapan dan pelaksanaan pemilihan penyedia.

4.1.8 Kirim Respon BA Hasil Reviu

Setelah Pokja Pemilihan mengundang Reviu DPP ke PPK, kemudian PPK memenuhi undangan tersebut. Setelah itu Pokja Pemilihan mengupload BA Hasil Reviu DPP. Kemudian PPK akan mendapatkan notifikasi BA Hasil Reviu DPP. PPK dapat merespon BA Hasil Reviu dengan pilih paket tender terkait pada Daftar Paket, kemudian pada halaman dokumen persiapan, klik *button* Kirim Respon.

Data Dukung HPS	Data Dukung HPS Data Dukung HPS ✓	
Pejabat Pengadaan*	Nama PP 25	Aksi <input type="button" value="Ganti Pejabat Pengadaan"/> <input type="button" value="Batal"/>
Kirim Pemberitahuan ke PP	Sudah kirim email 18 Agustus 2022 10:56 <input type="button" value="Lihat"/> <input type="button" value="Kirim Ulang"/>	
Lampiran DPP PP	Contoh Dokumen.pdf - 28 KB	
Jenis Kontrak	Lumsum	
BA Hasil Reviu DPP	BA Reviu DPP - 19 Agustus 2022 <input type="button" value="Kirim respon"/>	

Kirim respon BA Hasil Reviu

Gambar 51. Halaman Kirim Respon BA Hasil Reviu

Kemudian PPK mengirim respon BA dengan menambahkan catatan jika ada, juga melampirkan file pendukung. Lalu klik *button* Kirim Email untuk mengirim respon BA Hasil Reviu.

Kepada Yth,
Kepanitiaan 25
di
Tempat

Kami informasikan bahwa PPK 25 telah merespon Berita Acara hasil reviu DPP pada paket pekerjaan:

MAK	: WA.6600.EBD.974.052.0A.522191
Kode RUP	: 31000427
Kode Paket	: 12299999
Nama Paket	: Belanja Jasa Lainnya (chk)
Nilai Pagu	: Rp. 120.000.000,00
Nilai HPS	: Rp. 111.000.000,00
Catatan (jika ada)	

Browse... No file selected.

Hanya file **txt, doc, docx, xls, xlsx, pdf, jpg, jpeg, png, zip, atau rar** yang bisa di upload.

Demikian disampaikan, perhatian dan kerjasamanya diucapkan terima kasih.

Hormat kami,
PPK 25

Kirim Email Kembali

Gambar 52. Halaman Kirim Respon BA Hasil Reviu 2

Jika PPK sudah mengirim email pemberitahuan, maka akan tampil status pemberitahuan bahwa PPK sudah mengirim email. Selain itu PPK dapat melihat pemberituannya dengan klik *button* Lihat, juga dapat mengirim ulang pemberitahuan dengan klik *button* Kirim Ulang.

The screenshot displays the SPSE 4.5 interface for a Pejabat Pembuat Komitmen. The sidebar on the left contains the following menu items: 'Data Dukung HPS', 'Pejabat Pengadaan', 'Kirim Pemberitahuan ke PP', 'Lampiran DPP', and 'BA Hasil Reviu DPP'. The main content area shows a table with the following data:

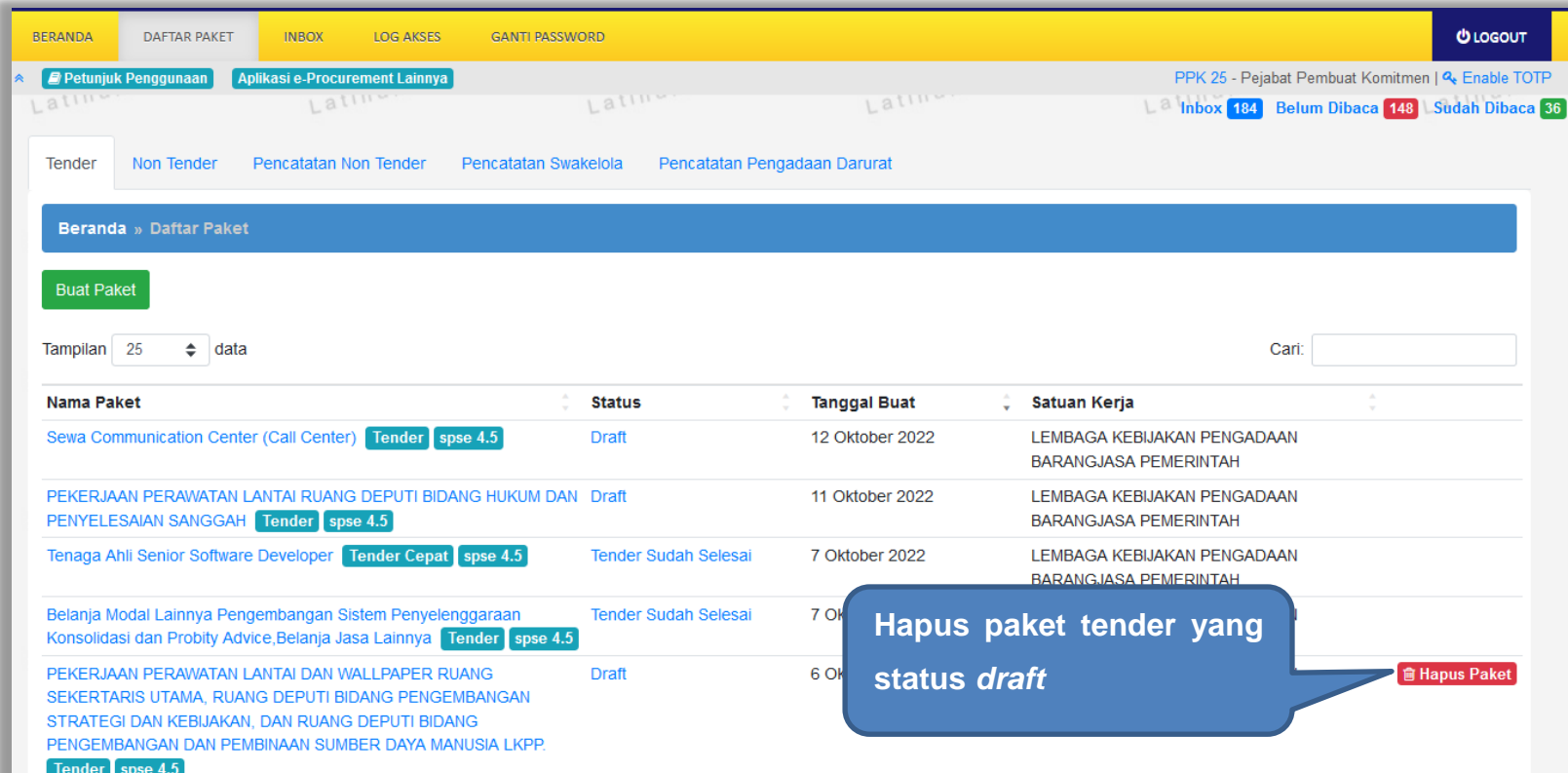
Nama	Aksi
PP 25	Ganti Pejabat Pengadaan Batal
<p>Sudah kirim email 18 Agustus 2022 10:56 Lihat Kirim Ulang</p>	
<p>Contoh Dokumen.pdf - 28</p>	
<p>msum</p>	
<p>BA Reviu DPP - 19 Agustus 2022</p>	
<p>Sudah Kirim Email 18 Agustus 2022 14:23 Lihat Kirim Ulang Respon</p>	

At the bottom of the interface, there are two buttons: 'Sebelumnya' and 'Simpan dan Membuat Paket'.

Gambar 53. Status Pengiriman Email BA Hasil Reviu DPP

4.1.9 Hapus Paket Tender

PPK dapat menghapus paket tender yang masih berstatus draft, tetapi jika paket tender yang masih berstatus *draft* tersebut **sudah di assign ke UKPBJ** paket tender **tidak dapat dihapus**.



The screenshot displays the 'Daftar Paket' (Tender List) page in the SPSE 4.5 system. The page header includes navigation tabs like 'BERANDA', 'DAFTAR PAKET', 'INBOX', 'LOG AKSES', and 'GANTI PASSWORD'. The main content area shows a table of tender packages. A blue callout bubble highlights a package with the status 'Draft' and the text 'Hapus paket tender yang status draft'. A red 'Hapus Paket' button is visible next to the package.

Nama Paket	Status	Tanggal Buat	Satuan Kerja
Sewa Communication Center (Call Center) Tender spse 4.5	Draft	12 Oktober 2022	LEMBAGA KEBIJAKAN PENGADAAN BARANGJASA PEMERINTAH
PEKERJAAN PERAWATAN LANTAI RUANG DEPUTI BIDANG HUKUM DAN PENYELESAIAN SANGGAH Tender spse 4.5	Draft	11 Oktober 2022	LEMBAGA KEBIJAKAN PENGADAAN BARANGJASA PEMERINTAH
Tenaga Ahli Senior Software Developer Tender Cepat spse 4.5	Tender Sudah Selesai	7 Oktober 2022	LEMBAGA KEBIJAKAN PENGADAAN BARANGJASA PEMERINTAH
Belanja Modal Lainnya Pengembangan Sistem Penyelenggaraan Konsolidasi dan Probit Advice, Belanja Jasa Lainnya Tender spse 4.5	Tender Sudah Selesai	7 Oktober 2022	LEMBAGA KEBIJAKAN PENGADAAN BARANGJASA PEMERINTAH
PEKERJAAN PERAWATAN LANTAI DAN WALLPAPER RUANG SEKERTARIS UTAMA, RUANG DEPUTI BIDANG PENGEMBANGAN STRATEGI DAN KEBIJAKAN, DAN RUANG DEPUTI BIDANG PENGEMBANGAN DAN PEMBINAAN SUMBER DAYA MANUSIA LKPP. Tender spse 4.5	Draft	6 Oktober 2022	LEMBAGA KEBIJAKAN PENGADAAN BARANGJASA PEMERINTAH

Gambar 54. Halaman Daftar Paket Tender

4.1.10 Adendum Dokumen Tender/Seleksi di PPK

Dokumen yang di adendum di PPK meliputi Rincian HPS, KAK, Rancangan Kontrak, dan pilih jenis kontrak.

Beranda » Informasi Tender

Informasi Tender

Latihan
Latihan
Latihan
Latihan
Latihan

Reverse Auction akan terjadi jika hanya terdapat 2 (dua) penawaran Peserta yang masuk dan terdapat 2 (dua) Peserta yang lulus sampai dengan Pembuktian Kualifikasi.

Kode Tender	9907999 sesi 2										
Nama Tender	Pengadaan Sewa Note Book, P.C Unit, dan Printer (25/6) Detail										
Tahap Tender Saat Ini	Pengumuman Pascakualifikasi										
Reverse Auction?	Tender ini tidak menggunakan Reverse Auction										
Dokumen Pemilihan	<div>Dokumen Pemilihan</div> <div>Dokumen Pemilihan [9907999] - Pengadaan Sewa Note Book, P.C Unit, dan Printer (25/6).pdf</div>										
	<div>Adendum</div> <table> <tr> <td>Rincian HPS</td> <td></td> </tr> <tr> <td>Kerangka Acuan Kerja (KAK)/Spesifikasi Teknis</td> <td></td> </tr> <tr> <td>Rancangan Kontrak</td> <td></td> </tr> <tr> <td>Informasi Lainnya (Jika ada)</td> <td></td> </tr> <tr> <td>Jenis Kontrak: Lumsum</td> <td></td> </tr> </table>	Rincian HPS		Kerangka Acuan Kerja (KAK)/Spesifikasi Teknis		Rancangan Kontrak		Informasi Lainnya (Jika ada)		Jenis Kontrak: Lumsum	
Rincian HPS											
Kerangka Acuan Kerja (KAK)/Spesifikasi Teknis											
Rancangan Kontrak											
Informasi Lainnya (Jika ada)											
Jenis Kontrak: Lumsum											

1. Pilih Persyaratan Kualifikasi jika ada bagian yang dilakukan adendum;
2. Isi masa berlaku penawaran jika ada bagian yang dilakukan adendum;
3. Pilih Dokumen Penawaran Teknis jika ada bagian yang dilakukan adendum;
4. Upload dokumen Informasi Lainnya jika ada bagian yang dilakukan adendum;
5. Upload adendum Dokumen Pemilihan yang baru; dan
6. Batas akhir melakukan adendum Dokumen Pemilihan minimal 3 hari kerja sebelum jadwal Upload Dokumen Penawaran berakhir.

Pilih dokumen yang akan di adendum

Gambar 55. Halaman Informasi Tender

Jika sudah selesai adendum dokumen, akan terceklis. Selanjutnya Pokja Pemilihan akan *upload* dokumen pemilihan yang baru.

Informasi Tender
Latihan
Latihan
Latihan
Latihan
Latihan

Update Jenis Kontrak berhasil.

Reverse Auction akan terjadi jika hanya terdapat 2 (dua) penawaran Peserta yang masuk dan terdapat 2 (dua) Peserta yang lulus sampai dengan Pembuktian Kualifikasi.

Kode Tender	9907999 sesi 2										
Nama Tender	Pengadaan Sewa Note Book, P.C Unit, dan Printer (25/6) Detail										
Tahap Tender Saat Ini	Pengumuman Pascakualifikasi										
Reverse Auction?	Tender ini tidak menggunakan Reverse Auction										
Dokumen Pemilihan	<div>Dokumen Pemilihan</div> <div>Dokumen Pemilihan [9907999] - Pengadaan Sewa Note Book, P.C Unit, dan Printer (25/6).pdf</div> <div>Adendum</div> <table> <tr> <td>Rincian HPS</td> <td>✓</td> </tr> <tr> <td>Kerangka Acuan Kerja (KAK)/Spesifikasi Teknis dan Gambar</td> <td>✓</td> </tr> <tr> <td>Rancangan Kontrak</td> <td>⬆</td> </tr> <tr> <td>Informasi Lainnya (Jika ada)</td> <td>⬆</td> </tr> <tr> <td>Jenis Kontrak: Gabungan Lumsum dan Harga Satuan</td> <td>✓</td> </tr> </table> <div> 1. Pilih Persyaratan Kualifikasi jika ada bagian yang dilakukan adendum; 2. Isi masa berlaku penawaran jika ada bagian yang dilakukan adendum; 3. Pilih Dokumen Penawaran Teknis jika ada bagian yang dilakukan adendum; 4. Upload dokumen Informasi Lainnya jika ada bagian yang dilakukan adendum; 5. Upload adendum Dokumen Pemilihan yang baru; dan 6. Batas akhir melakukan adendum Dokumen Pemilihan minimal 3 hari kerja sebelum jadwal Upload Dokumen Penawaran berakhir. </div>	Rincian HPS	✓	Kerangka Acuan Kerja (KAK)/Spesifikasi Teknis dan Gambar	✓	Rancangan Kontrak	⬆	Informasi Lainnya (Jika ada)	⬆	Jenis Kontrak: Gabungan Lumsum dan Harga Satuan	✓
Rincian HPS	✓										
Kerangka Acuan Kerja (KAK)/Spesifikasi Teknis dan Gambar	✓										
Rancangan Kontrak	⬆										
Informasi Lainnya (Jika ada)	⬆										
Jenis Kontrak: Gabungan Lumsum dan Harga Satuan	✓										

Gambar 56. Adendum Dokumen Pemiihan

4.1.11 Update RUP Paket yang Sudah Berjalan

Jika ada perbaikan/perubahan data RUP, PPK dapat melakukan *update* data RUP dengan menggunakan Kode RUP yang terbaru untuk Paket yang sedang berjalan. Pilih daftar paket untuk pilih *update* RUP paket tender/seleksi yang sedang berjalan

DAFTAR PAKET

Pilih daftar paket

Buat Paket

Tampilan 25 data

Cari:

Nama Paket	Status	Tanggal Buat	Satuan Kerja
Konsultan Psikotest CASN - chitra test JKBU konstruksi kualitas sept Seleksi spse 4.4		2021	LEMBAGA KEBIJAKAN PENGADAAN BARANGJASA PEMERINTAH Lihat Tender
Sewa Lisensi Keamanan Jaringan - test pasca 1 file PK 0605 spse 4.4		021	LEMBAGA KEBIJAKAN PENGADAAN BARANGJASA PEMERINTAH
Network Security - test kirim kualifikasi tambahan 0831 Seleksi spse 4.4	Tender Sedang Berjalan	31 Agustus 2021	LEMBAGA KEBIJAKAN PENGADAAN BARANGJASA PEMERINTAH Lihat Tender
Quality Assurance Control Application (Aplikasi SPSE Terpusat) - chitra test 19 agustus 2021 Seleksi spse 4.4	Tender Sudah Selesai	19 Agustus 2021	

Pilih paket tender/seleksi

Gambar 57. Halaman Daftar Paket

Selanjutnya klik “Update Rencana Pengadaan”

Daftar Paket
Edit Paket

1 Data Paket
2 Dokumen Persiapan

Rencana Umum Pengadaan	Kode RUP	Nama Paket	Sumber Dana	
	29577793	Sewa Lisensi Keamanan Jaringan - test pasca 1 file PK 0609	APBN	
	<div>Update Rencana Pengadaan</div> <div>Klik Update Rencana Pengadaan</div>			
K/L/PD	Lembaga Kebijakan Pengadaan Barang/Jasa Pemerintah			
Satuan Kerja	LEMBAGA KEBIJAKAN PENGADAAN BARANG/JASA PEMERINTAH			
Anggaran	Tahun	Sumber Dana	Kode Anggaran	Nilai
	2021	APBN	WA.3927.EAA.001.002.0F.522141	Rp. 657.936.000,00
	PPK	PPK 1		
Nama Paket *	Sewa Lisensi Keamanan Jaringan - test pasca 1 file PK 0609			
Nilai Pagu Paket	Rp. 657.936.000,00			
Lokasi Pekerjaan	Provinsi *	Kabupaten/Kota *	Detail Lokasi *	
	DKI Jakarta	Jakarta Selatan (Kota)	Lembaga Kebijakan Pengadaan Barang/Jasa Pemerintah	

Daftar Paket
Selanjutnya

* Wajib diisi.

Gambar 58. Halaman Update RUP

Pilih K/L/P/D, Tahun Anggaran, Satuan Kerja, dan Metode Pemilihan.

Detil Paket • Daftar Rencana Pengadaan

K/L/PD *	Pilih K/L/PD
Tahun Anggaran	2021
Satuan Kerja *	LEMBAGA KEBIJAKAN PENGADAAN BARANGJASA PEMERINTAH
Metode Pemilihan	Tender
<input type="button" value="Update RUP"/>	

Pembuatan paket tender dimulai dengan memilih dari paket RUP. Paket yang tidak terdaftar pada RUP tidak dapat ditender.

Tampilan 25 data Cari:

	Kode RUP	Nama Paket	Sumber Dana	Metode Pemilihan Penyedia	Pagu	Tahun Anggaran
<input type="checkbox"/>	29964732	- Belanja J		Tender	Rp 85 Jt	2021
<input type="checkbox"/>	29964714	- Belanja J		Tender	Rp 1,1 M	2021
<input type="checkbox"/>	29870470	- Penataan Ruang Area Plaza Basement LKPP (Ruang Arsip)	APBN	Tender	Rp 458,4 Jt	2021
<input type="checkbox"/>	29644613	Pengadaan Sewa Note Book, P.C Unit, dan Printer	APBN	Tender	Rp 1,4 M	2021

Gambar 59. Halaman Pilih Paket Tender/Seleksi

Selanjutnya klik “Pilih Rencana Pengadaan”

<input checked="" type="checkbox"/>	28825231	Relokasi Server	APBN	Tender	Rp 300 Jt	2021
<input checked="" type="checkbox"/>	28824907	Perangkat Security	APBN	Tender	Rp 250 Jt	2021
<input type="checkbox"/>	28824897	Perangkat Privilage Access Manager	APBN	Tender	Rp 200 Jt	2021
<input type="checkbox"/>	28824862	Lisensi Big Data	APBN	Tender	Rp 1,2 M	2021

Tampilan 1 sampai 25 dari 54 data

1 2 3 > *

Klik Pilih Rencana Pengadaan

Gambar 60. *Pilih Rencana Pengadaan*

Jika berhasil RUP akan ter-*update*

Daftar Paket
Edit Paket

1 Data Paket
2 Dokumen Persiapan

Rencana Umum Pengadaan	Kode RUP	Nama Paket	Sumber Dana		
	29870470	- Penataan Ulang Area Plaza Basement LKPP (Ruang Arsip)	APBN		
	29964714	- Belanja Jasa Lainnya [Rakornas Pengadaan Barang/Jasa Pemerintah dalam rangka mendorong pemulihan Ekonomi]	APBN		
	Update Rencana Pengadaan				
K/L/PD	Lembaga Kebijakan Pengadaan Barang/Jasa Pemerintah				
Satuan Kerja	LEMBAGA KEBIJAKAN PENGADAAN BARANGJASA PEMERINTAH				
Anggaran	Tahun	Sumber Dana	Kode Anggaran	Nilai	PPK
	2021	APBN	WA.3927.EAE.001.051.0A.533121	Rp. 458.390.768,00	PPK 1
	2021	APBN	WA.3927.EAA.001.002.0C.522191	Rp. 1.100.000.000,00	PPK 1
Nama Paket *	Sewa Lisensi Keamanan Jaringan - test pasca 1 file PK 0609				
Nilai Pagu Paket	Rp. 1.558.390.768,00				
Lokasi Pekerjaan	Provinsi *	Kabupaten/Kota *	Detail Lokasi *		
	DKI Jakarta	Jakarta Selatan (Kota)	Lembaga Kebijakan Pengadaan Barang/Jasa Pemerintah		
	DKI Jakarta	Jakarta Selatan (Kota)	Gedung LKPP Jl. Epicentrum Tengah Lot 11B Rasuna Said		

Daftar Paket
Selanjutnya

* Wajib diisi.

Gambar 61. Halaman RUP Ter-update

RUP gagal ter-update jika Nilai HPS lebih besar dari Nilai Pagu RUP

Detil Paket • Daftar Rencana Pengadaan

K/L/PD *	Pilih K/L/PD
Tahun Anggaran	2021
Satuan Kerja *	Pilih Satuan Kerja
Metode Pemilihan	Semua Metode Pemilihan
Update RUP	

Pembuatan paket tender dimulai dengan memilih dari paket RUP. Paket yang tidak terdaftar pada RUP tidak dapat ditender.

Tidak dapat melakukan update data karena Nilai HPS lebih besar dari Nilai Pagu RUP

Tampilan 25 data

Kode RUP	Nama Paket	Sumber Dana	Metode Pemilihan Penyedia	Pagu	Tahun Anggaran
No data available in table					

Tampilan 0 hingga 0 dari 0 data

Pilih Rencana Pengadaan Kembali

Gagal update RUP

Gambar 62. Halaman Gagal Update RUP

4.1.12 Edit Paket Tender Ulang

PPK dapat mengubah paket tender yang diulang oleh pokja pemilihan. PPK pilih nama paket tender ulang untuk melakukan edit paket.

Beranda » Daftar Paket

Buat Paket

Tampilan 25 data Cari:

Nama Paket	Status	Tanggal Buat	Satuan Kerja
- Perawatan Gedung dan Bangunan (10/12) Tender spse 4.3	Draft	10 Desember 2020	LEMBAGA KEBIJAKAN PENGADAAN BARANGJASA PEMERINTAH
Test SPSE 4.4 (2/12) Ter Pilih paket tender ulang	Sedang Berjalan	2 Desember 2020	LEMBAGA KEBIJAKAN PENGADAAN BARANGJASA PEMERINTAH Lihat Tender
konstruksi 1c/11 Tender spse 4.3	Draft	24 November 2020	LEMBAGA KEBIJAKAN PENGADAAN BARANGJASA PEMERINTAH Hapus Paket
JKBU konstruksi (26/10) Seleksi spse 4.3 Seleksi Ulang	Draft	26 Oktober 2020	LEMBAGA KEBIJAKAN PENGADAAN BARANGJASA PEMERINTAH
Konsultan Aplikasi eKatalog/ePurchasing beserta Sistem Pendukungnya (Tender) Seleksi spse 4.3	Draft	26 Oktober 2020	LEMBAGA KEBIJAKAN PENGADAAN BARANGJASA PEMERINTAH Hapus Paket

Gambar 63. Halaman Daftar Paket

Selanjutnya PPK edit paket tender ulang

Daftar Paket » Edit Paket

1 Data Paket
2 Dokumen Persiapan

Rencana Umum Pengadaan	Kode RUP	Nama Paket	Sumber Dana
	26072916	Konsultan Aplikasi eKatalog/ePurchasing beserta Sistem Pendukungnya (Tender)	APBN

Tambah Rencana Pengadaan
Update RUP

K/L/PD	Lembaga Kebijakan Pengadaan Barang/Jasa Pemerintah				
Satuan Kerja	LEMBAGA KEBIJAKAN PENGADAAN BARANGJASA PEMERINTAH				
Anggaran	Tahun	Sumber Dana	Kode Anggaran	Nilai	PPK
	2020	APBN	06.3940.008.001.051.0A.536111	Rp. 640.000.000,00	PPK 2

Nama Paket *

JKBU konstruksi (26/10)

Nilai Pagu Paket
Rp. 640.000.000,00

Lokasi Pekerjaan

Provinsi *	Kabupaten/Kota *	Detail Lokasi *
DKI Jakarta	Jakarta Selatan (Kota)	Gedung LKPP

Tambah Lokasi

Daftar Paket
Selanjutnya

Klik selanjutnya

* Wajib diisi.

Gambar 64. Halaman Edit Paket Tender Ulang

Jika sudah selesai edit paket tender ulang, maka klik simpan dan membuat paket.

Daftar Paket » Edit Paket

1 Data Paket — 2 Dokumen Persiapan

Nilai HPS * Rp. 555.000.000,00 **Rincian HPS**

Dokumen Persiapan Pengadaan

Dokumen Persiapan Pengadaan	
Kerangka Acuan Kerja (KAK)/Spesifikasi Teknis dan Gambar *	✓
Rancangan Kontrak *	✓
Informasi Lainnya (Jika ada)	⬇

UKPBJ *

Nama	Tanggal	Aksi
UKPBJ 2	26 Oktober 2020 10:35	Tidak bisa diganti

Jenis Kontrak Lumsum

Sebelumnya **Simpan dan Membuat Paket**

* Wajib diisi.

Gambar 65. Halaman Edit Paket Tender Ulang

4.2 Membuat Dokumen Kontrak

Syarat PPK dapat membuat e-kontrak adalah:

1. Sudah masuk tahapan SPPBJ atau sudah melewati tahapan Upload Dokumen Penawaran untuk Tender Cepat
2. Pokja Pemilihan sudah menetapkan dan mengumumkan pemenang
3. Seluruh sanggah sudah dijawab oleh pokja pemilihan

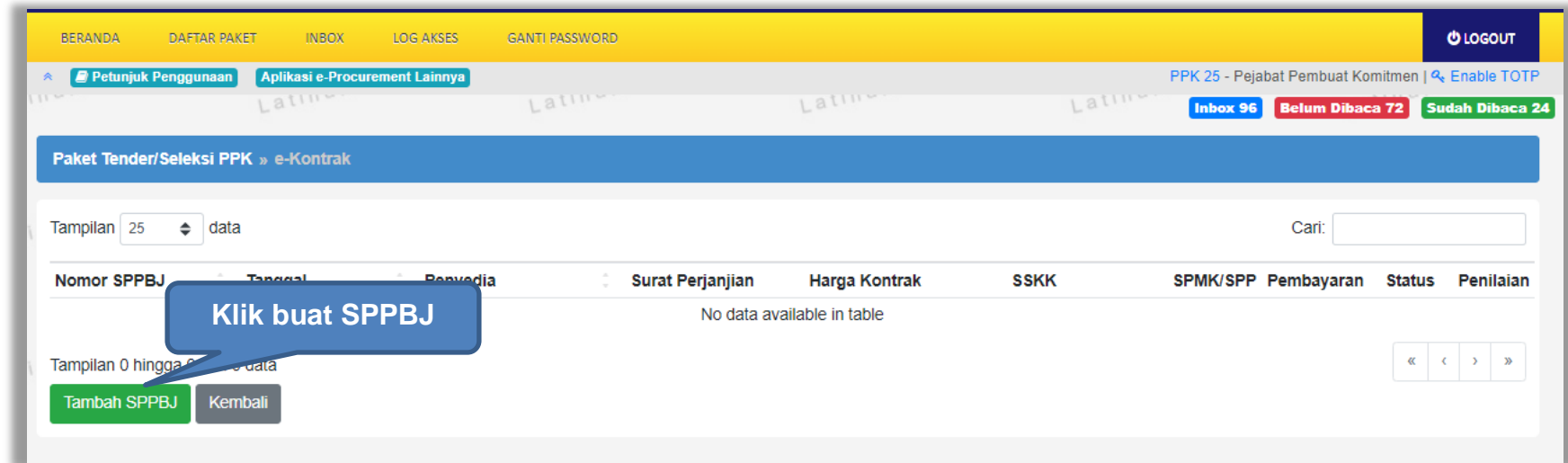
Pilih *button* 'e-Kontrak' pada nama tender yang akan dibuat dokumen kontrak.



Gambar 66. Halaman beranda PPK

4.2.1 Surat Penunjukan Penyedia Barang dan Jasa

Pilih Buat SPPBJ dalam e-kontrak. Dokumen yang telah dicetak dan ditandatangani kemudian di-*scan* untuk selanjutnya di-*upload* kembali ke sistem.



Gambar 67. Halaman SPPBJ e-kontrak PPK

Paket Tender PPK » e-Kontrak » SPPBJ

Informasi Paket

Kode Tender	11523999			
Nama Tender	Penataan ulang fire stop (TC)			
Rencana Umum Pengadaan	Kode RUP	Nama Paket	Sumber Dana	Detail
	30964075	Penataan ulang fire stop	APBN	Detail

Harga Penawaran: Rp. 222.000.000,00 [Lihat Rincian](#)

Form Surat Penunjukan Penyedia Barang/Jasa (SPPBJ)

No. SPPBJ *

Lampiran SPPBJ

Contoh pengisian: 1 berkas.
Isi dengan tanda (-) jika tidak ada

Tanggal SPPBJ *

Kota SPPBJ *

Callouts:

- Pilih untuk liat rincian (points to 'Lihat Rincian' button)
- Pilih untuk liat detail (points to 'Detail' link)
- Isi Form SPPBJ (points to the form fields)

Gambar 68. Halaman SPPBJ e-Tendering(1)

Pihak Pertama

Nama PPK

PPK 25

NIP PPK

0020025

Jabatan PPK *

Nama Satuan Kerja

LEMBAGA KEBIJAKAN PENGADAAN BARANG/JASA PEMERINTAH

Alamat Satuan Kerja *

Isi Pihak Pertama

Informasi Pendukung

Penyedia *

Pemenang	NPWP	Email	Harga Final	Undangan Kontrak
<input type="radio"/> PT. Ikpp penyedia 24 * Berdasar Verifikasi Pokja * Penawaran Terendah	11.024.111.1-111		9.900.000,00	
<input checked="" type="radio"/> PT. Ikpp penyedia 25 * Berdasar Verifikasi Pokja	11.025.111.1-111		10.000.000,00	

Jika Pemenang mengundurkan diri, [klik di sini](#) untuk memilih Pemenang cadangan berikutnya.

Nilai Jaminan Pelaksanaan (Rp)

0,00

Gunakan koma untuk pemisah desimal.

Masa Berlaku Jaminan Pelaksanaan (hari)

0

Tembusan

+ Tambah Tembusan

Isi Tembusan

Isi jaminan pelaksanaan

Gambar 69. Halaman SPPBJ e-Tendering (2)

Berita Acara Rapat Persiapan Penunjukan Penyedia

Dokumen yang dapat di upload hanya file/dokumen yang memiliki ekstensi *.doc, *.docx, *.xls, *.xlsx, *.pdf, *.jpg, *.jpeg, *.png, *.zip atau *.rar.

Dokumen Berita Acara

Upload

Nama File	Tanggal Upload	Aksi
<div> Simpan <div> Pilih simpan </div> </div>		

Dokumen SPPBJ

Dokumen yang dapat di upload hanya file/dokumen yang memiliki ekstensi *.doc, *.docx, *.xls, *.xlsx, *.pdf, *.jpg, *.jpeg, *.png, *.zip atau *.rar.

Dokumen Cetak

Upload

Nama File	Tanggal Upload	Aksi
<div> Simpan <div> Pilih simpan </div> </div>		

* Wajib Diisi

Gambar 70. Halaman SPPBJ e-Tendering (3)

Jika SPPBJ sudah berhasil disimpan, maka akan muncul *button* 'Kirim' yang digunakan untuk mengirimkan undangan berkontrak kepada penyedia yang terpilih.

SPPBJ berhasil disimpan

Informasi Paket

Kode Tender	8315999			
Nama Tender	Lisensi Big Data (21/01)			
Rencana Umum Pengadaan	Kode RUP	Nama Paket	Sumber Dana	Detail
	26795949	Lisensi Big Data	APBN	Detail
Harga Penawaran	Rp. 2.731.300.000,00 Lihat Rincian			

Form Surat Penunjukan Penyedia Barang/Jasa (SPPBJ)

No. SPPBJ *	LKPP/01/02
Lampiran SPPBJ	1 berkas <small>Contoh pengisian: 1 berkas. Isi dengan tanda (-) jika tidak ada</small>
Tanggal SPPBJ *	03-02-2021
Kota SPPBJ *	Jakarta

Pihak Pertama

Nama PPK	PPK 2
NIP PPK	002002
Jabatan PPK *	direktur
Nama Satuan Kerja	LEMBAGA KEBUJAKAN PENGADAAN BARANG/JASA PEMERINTAH
Alamat Satuan Kerja *	Jl. H. Kiki

Informasi Pendukung

Penyedia *	Pemenang	NPV/VP	Email	Harga Final	Undangan Kontrak
<input checked="" type="radio"/> PT. Ippo penyedia 10 * Berdasarkan SPPBJ * Pemenang Hasil Evaluasi		11.010.111.1-111.010	rizkydwiraharjo@gmail.com	Rp. 2.731.300.000,00	Kirim

Kirim undangan

Gambar 71. Halaman SPPBJ e-Tendering(4)

Isi informasi undangan berkontrak untuk penyedia, kemudian klik *button* 'Kirim'.

ISI PESAN UNDANGAN KONTRAK

Kepada Yth,
PT. Ikpp penyedia 8
di
Tempat

Kami mengundang Anda untuk menghadiri penandatanganan kontrak terhadap paket pekerjaan:

Kode Tender : 10364999
Nama Tender : Pemeliharaan Keindahan dan Keamanan Gedung LKPP (test PK)

Dengan informasi terkait kontrak sebagai berikut:

Waktu : ... s.d. ...
Tempat : ...
Yang harus dibawa : ...
Yang harus hadir : ...

Demikian kami sampaikan, atas perhatian dan kerjasamanya kami ucapkan terima kasih.

Hormat kami,
Pejabat Pembuat Komitmen

Waktu *
[] s.d. []



Tempat *

Mekanisme Proses Undangan *
Offline

Yang harus dibawa *

Yang harus hadir *

* Wajib Diisi

  2.Klik Kirim

1.Isi Informasi Undangan




2.Klik Kirim

Gambar 72. Kirim undangan berkontrak kepada penyedia

Jika terjadi *reverse auction*, maka harga rincian HPS akan berubah mengikuti harga *reverse auction*.

Undangan berhasil terkirim.

Informasi Paket

Kode Tender	8315999										
Nama Tender	Lisensi Big Data (21/01)										
Rencana Umum Pengadaan	<table> <tr> <th>Kode RUP</th> <th>Nama Paket</th> <th>Sumber Dana</th> <th>Detail</th> </tr> <tr> <td>26795949</td> <td>Lisensi Big Data</td> <td>APBN</td> <td></td> </tr> </table>	Kode RUP	Nama Paket	Sumber Dana	Detail	26795949	Lisensi Big Data	APBN			
Kode RUP	Nama Paket	Sumber Dana	Detail								
26795949	Lisensi Big Data	APBN									
Harga Penawaran	Rp. 2.731.300.000,00 Lihat Rinci...										

Pilih untuk lihat rincian

Gambar 73. Halaman SPPBJ

Setiap bilangan akan dibulatkan 2 angka di belakang koma (jika ada).

	Jenis Barang/Jasa	Satuan	Vol	Harga/Biaya	Pajak (%)	Total	Keterangan
1	BIG DATA 1		1,00	0,00	0,00	0,00	
2	paket A	pcs	100,00	8.900.000,00	10,00	979.000.000,00	
3	paket B	pcs	90,00	7.800.000,00	10,00	772.200.000,00	
4	BIG DATA 2		1,00	0,00	0,00	0,00	
5	paket C	pcs	90,00	9.900.000,00	10,00	980.100.000,00	

Gambar 74. Halaman Rincian Harga

Selanjutnya, cetak dokumen SPPBJ dan kirim pengumuman kepada penyedia.

The screenshot shows the 'Dokumen SPPBJ' section of the SPSE 4.5 interface. It includes a header 'Dokumen SPPBJ', a note about supported file formats, a table for 'Dokumen Cetak', and a row of action buttons. Annotations highlight the 'Upload' button, the 'Cetak' button, and the 'Kirim Pengumuman' button.

Dokumen SPPBJ

Dokumen yang dapat di upload hanya file/dokumen yang memiliki ekstensi *.doc, *.docx, *.xls, *.xlsx, *.pdf, *.jpg, *.jpeg, *.png, *.zip atau *.rar.

Dokumen Cetak	
Nama File	Aksi

Buttons: **Simpan**, **Cetak**, **Kirim Pengumuman**, **Kembali**

* Wajib Diisi

1.Cetak SPPBJ (points to Cetak button)

Upload dokumen Cetak SPPBJ (points to Upload button)

2.Kirim Pengumuman (points to Kirim Pengumuman button)

Gambar 75. Halaman SPPBJ e-Tendering(3)

4.2.1.1 Kirim Ulang Undangan Kontrak

PPK dapat mengirim ulang undangan kontrak kepada penyedia jika ada kesalahan atau perubahan dengan cara pilih 'kirim ulang'.

Informasi Pendukung

Penyedia *

Pemenang	NPWP	Email	Harga Final	Undangan Kontrak
<input checked="" type="radio"/> PT. Ikpp penyedia 10 * Berdasar SPPBJ * Pemenang Hasil Evaluasi	11.010.111.1-111.010	rizkydwiraharjo@gmail.com	Rp. 2.731.300.000,00	<div>Cetak</div> <div>Preview</div> <div>Kirim Ulang</div>
<input type="radio"/> PT. Ikpp penyedia 12	11.012.111.1-111.012	rekanan12@lkpp.go.id	Rp. 2.688.400.000,00	
<input type="radio"/> PT. Ikpp penyedia 11	11.011.111.1-111.011	rekanan11@lkpp.go.id	Rp. 2.752.200.000,00	

Jika Pemenang mengundurkan diri, [klik di sini](#) untuk memilih Pemenang cadangan berikutnya.

Kirim ulang undangan kontrak

Gambar 76. Kirim Ulang Undangan Kontrak

Isi informasi undangan berkontrak ulang untuk penyedia, kemudian klik *button* 'Kirim'.

Waktu *

s.d.

Tempat *

Mekanisme Proses Undangan *

Offline

Yang harus dibawa *

Yang harus hadir *

* Wajib Diisi

Kirim Kembali

1. Isi Informasi Undangan

2. Klik Kirim

Gambar 77. Kirim undangan berkontrak kepada penyedia

Berikut adalah contoh hasil cetak dokumen SPPBJ dalam bentuk PDF. Jika terjadi *reverse auction*, maka akan terlihat nilai *reverse auction*.

SURAT PENUNJUKAN PENYEDIA BARANG/JASA (SPPBJ)

Nomor : LKPP/01/02 Jakarta Selatan, 9 November 2021

Lampiran : -

Kepada Yth.
PT. Ikpp penyedia 8
di Jakarta Selatan (Kota)

Perihal : Penunjukan Penyedia untuk Pelaksanaan Paket Pekerjaan Pemeliharaan Keindahan dan Keamanan Gedung LKPP (test PK)

Dengan ini kami beritahukan bahwa penawaran Saudara nomor 15020999 tanggal 28/Oct/2021 perihal Nomor : 15020999/1/2021/10 Penawaran Pekerjaan Pemeliharaan Keindahan dan Keamanan Gedung LKPP (test PK). dengan [nilai penawaran/penawaran terkoreksi] sebesar Rp. 11.539.000.000,00 (sebelas miliar lima ratus tiga puluh sembilan juta Rupiah) kami nyatakan diterima/disetujui.

Sebagai tindak lanjut dari Surat Penunjukan Penyedia Barang/Jasa (SPPBJ) ini Saudara diharuskan untuk menyerahkan Jaminan Pelaksanaan sebesar Rp. 3.280.000,00 (tiga juta dua ratus delapan puluh ribu Rupiah) [5% dari nilai kontrak untuk nilai penawaran/terkoreksi antara 80% sampai dengan 100% HPS atau 5% dari nilai total HPS untuk nilai penawaran/terkoreksi dibawah 80% HPS] dengan masa berlaku selama 90 (sembilan puluh) hari kalender [sekurang-kurangnya sama dengan jangka waktu pelaksanaan] dan menandatangani Surat Perjanjian paling lambat 14 (empat belas) hari kerja setelah diterbitkannya SPPBJ.

Kegagalan Saudara untuk menerima penunjukan ini yang disusun berdasarkan evaluasi terhadap penawaran Saudara, akan dikenakan sanksi sesuai ketentuan dalam Peraturan Perundangan terkait tentang Pengadaan Barang/Jasa Pemerintah beserta petunjuk teknisnya.

Satuan Kerja LEMBAGA
KEBIJAKAN PENGADAAN
BARANG/JASA PEMERINTAH
Pejabat Penandatangan Kontrak

PPK 2

NIP. 002002

Gambar 78. Halaman SPPBJ PDF

4.2.2 Kontrak

Pilih *button* kontrak pada e-kontrak, *input* semua data dalam surat kontrak kemudian klik simpan dan mencetaknya.

Paket Tender/Seleksi PPK » e-Kontrak

Tampilan 25 data
Cari:

Nomor SPPBJ	Tanggal	Penyedia	Surat Perjanjian	Harga Kontrak	SSKK	SPMK/SPP	Pembayaran	Status	Penilaian
510202201	5 Oktober 2022	PT. Ikpp penyedia 25	Kontrak	Rp. 138.750.000,00	SSKK	SPMK	Pembayaran	Pilih	Penilaian

Tampilan 1 sampai 1 dari 1 data

Kembali

Klik kontrak

« < 1 > »

Gambar 79. Halaman e-kontrak PPK
























Paket Tender PPK » e-Kontrak » Surat Perjanjian


Informasi Paket

Kode Tender 8315999

Nama Tender Lisensi Blg Data (21/01)

Lingkup Pekerjaan *

<> 1 B / G A₁ A₂ d^o                       

Pihak Pertama			
Nama PPK *	PPK 2		
NIP PPK *	002002		
No. SK Pemenang *			
Tanggal SK Pemenang *			
Kode Akun Kegiatan *			
Durasi Penyerahan Pertama (Hari) *			
Durasi Pemeliharaan (Hari) *			
Jabatan PPK *	Direktur		
No. SK PPK *	LKPP/PPK/2017/08/2		
Nama Satuan Kerja	LEMBAGA KEBIJAKAN PENGADAAN BARANGJASA PEMERINTAH		
Alamat Satuan Kerja	Jl Sudirman		
Pihak Kedua			
Tipe Penyedia	Penyedia Badan Usaha Non KSO ▼		
Nama Penyedia	PT. LKPP PENYEDIA 8		
Alamat Penyedia	Jakarta Selatan (Kota)		
No. Akta Pendirian	13456		
Tanggal Akta Pendirian	20 Februari 2018		
Wakil Sah Penyedia *			
Jabatan Wakil Penyedia *			
Anggota Kemitraan/KSO	Nama Anggota <input type="button" value="Tambah Anggota"/>	NPWP	Bentuk Kerja Sama Usaha Nilai (Rp)
Nama Bank *			
No. Rekening Bank *			
Nama Pemilik Rekening *			

Isikan Form Pihak Pertama

Isikan Form Pihak Kedua

Gambar 81. Halaman isi Form Kontrak(2)

Selanjutnya isikan informasi pendukung berupa nilai kontrak, Nilai PDN dan Nilai UMK.

Informasi Pendukung

Nilai Kontrak (Rp) * 933.900.000,00
klik di **Edit Nilai Kontrak**

Alasan Perubahan Nilai Kontrak * **Isi alasan perubahan**

Nilai Produk Dalam Negeri (PDN) * 935.000.000,00 **Isikan Nilai PDN**

Nilai Usaha Mikro Kecil (UMK) * 0,00 **Isikan Nilai UMK**

Jenis Kontrak Lumsum

Informasi Lainnya **Isikan Informasi Lainnya**

Gambar 82. Halaman Form Kontrak(3)

Jika berhasil disimpan, PPK dapat mencetak *form* kontrak dan *upload form* kontrak yang sudah ditandatangani.

Dokumen Surat Perjanjian

Dokumen yang dapat di upload hanya file/dokumen yang memiliki ekstensi *.doc, *.docx, *.xls, *.xlsx, *.pdf, *.jpg, *.jpeg, *.png, *.zip atau *.rar.

3. Pilih untuk simpan **2. Upload kontrak yang sudah ditandatangani**

1. Pilih untuk cetak

Upload

Nama File	Tanggal Upload	Aksi
-----------	----------------	------

Simpan **Cetak** **Kembali**

*** Wajib Diisi**

Gambar 83. Halaman Form Kontrak(4)

**SURAT PERJANJIAN
Kontrak Lumsum**

Paket Pekerjaan Konstruksi
Pemeliharaan Keindahan dan Keamanan Gedung LKPP (PPK)
Nomor : LKPP/01/02

SURAT PERJANJIAN ini berikut semua lampirannya adalah Kontrak Kerja Konstruksi Lumsum, yang selanjutnya disebut "Kontrak" dibuat dan ditandatangani di Jakarta Selatan pada hari Selasa tanggal 9 bulan November tahun 2021 berdasarkan Surat Penetapan Pemenang Nomor SK/LKPP/01/02 tanggal 9 Desember 2021, Surat Penunjukan Penyedia Barang/Jasa (SPPBJ) Nomor LKPP/01/02, antara:

Nama : PPK 2
NIP : 002002
Jabatan : Direktur
Berkedudukan di : Jl Sudirman

yang bertindak untuk dan atas nama*) Pemerintah Indonesia c.q. Kementerian Pekerjaan Umum dan Perumahan Rakyat c.q. Direktorat Jenderal Lembaga Kebijakan Pengadaan Barang/Jasa Pemerintah c.q. Satuan Kerja LEMBAGA KEBIJAKAN PENGADAAN BARANG/JASA PEMERINTAH berdasarkan Surat Keputusan LKPP/PPK /2017/08/2 Nomor 123456/2017 tentang SK pengangkatan PPK selanjutnya disebut "PPK", dengan:

Nama : R. Ayu Maulida
Jabatan : Direktur
Berkedudukan di : Jakarta Selatan (Kota)
Akta Notaris Nomor : 13456
Tanggal : 20 Februari 2018
Notaris : Dimas

yang bertindak untuk dan atas nama PT. LKPP PENYEDIA 8 selanjutnya disebut "Penyedia".

Dan dengan memperhatikan:

1. Undang-Undang Nomor 2 Tahun 2017 tentang Jasa Konstruksi;
2. Kitab Undang-Undang Hukum Perdata (Buku III tentang Perikatan);
3. Peraturan Pemerintah Nomor 29 Tahun 2000 tentang Penyelenggaraan Jasa Konstruksi sebagaimana telah diubah beberapa kali terakhir dengan Peraturan Pemerintah Nomor 54 Tahun 2016;
4. Peraturan Presiden Nomor 16 Tahun 2018 tentang Pengadaan Barang/Jasa Pemerintah;
5. Peraturan Menteri Pekerjaan Umum Nomor 07/PRT/M/2011 tentang Standar dan Pedoman Pengadaan Pekerjaan Konstruksi dan Jasa Konsultansi sebagaimana telah diubah beberapa kali terakhir dengan Peraturan Menteri Pekerjaan Umum dan Perumahan Rakyat Nomor 31/PRT/M/2015.

PARA PIHAK MENERANGKAN TERLEBIH DAHULU BAHWA:

a. Telah diadakan proses pemilihan penyedia yang telah sesuai dengan Dokumen Pemilihan

Surat perjanjian
PDF siap cetak

Gambar 84. Halaman Surat Perjanjian Dalam Bentuk PDF 1

- b. PPK telah menunjuk Penyedia menjadi pihak dalam Kontrak ini melalui Surat Penunjukan Penyediaan Barang/Jasa (SPPBJ) untuk melaksanakan Pekerjaan Konstruksi Pemeliharaan Keindahan dan Keamanan Gedung LKPP (test PK) sebagaimana diterangkan dalam dokumen Kontrak ini selanjutnya disebut "**Pekerjaan Konstruksi**";
- c. Penyedia telah menyatakan kepada PPK, memiliki keahlian profesional, tenaga kerja konstruksi, dan sumber daya teknis, serta telah menyetujui untuk melaksanakan Pekerjaan Konstruksi sesuai dengan persyaratan dan ketentuan dalam Kontrak ini;
- d. PPK dan Penyedia menyatakan memiliki kewenangan untuk menandatangani Kontrak ini, dan mengikat pihak yang diwakili;
- e. PPK dan Penyedia mengakui dan menyatakan bahwa sehubungan dengan penandatanganan Kontrak ini masing-masing pihak:
 - 1. telah dan senantiasa diberikan kesempatan untuk didampingi oleh advokat;
 - 2. menandatangani Kontrak ini setelah meneliti secara patut;
 - 3. telah membaca dan memahami secara penuh ketentuan Kontrak ini;
 - 4. telah mendapatkan kesempatan yang memadai untuk memeriksa dan mengkonfirmasi semua ketentuan dalam Kontrak ini beserta semua fakta dan kondisi yang terkait.

Maka oleh karena itu, PPK dan Penyedia dengan ini bersepakat dan menyetujui untuk membuat perjanjian pelaksanaan paket Pekerjaan Konstruksi Pemeliharaan Keindahan dan Keamanan Gedung LKPP (test PK) dengan syarat dan ketentuan sebagai berikut.

Gambar 85. Halaman Surat Perjanjian Dalam Bentuk PDF 2

4.2.2.1 Adendum Kontrak

Selain itu, PPK juga dapat melakukan addendum kontrak jika ada perubahan kontrak. Klik *button* Adendum Kontrak.



Paket Tender/Seleksi PPK » e-Kontrak

Tampilan 25 data Cari:

Nomor SPPBJ	Tanggal	Penyedia	Surat Perjanjian	Harga Kontrak	SSKK	SPMK/SPP	Pembayaran	Status	Penilaian
510202201	5 Oktober 2022	PT. Ikpp penyedia 25	Kontrak	Rp. 138.750.000,00	SSKK	SPMK	Pembayaran	Pilih	Penilaian

Tampilan 1 sampai 1 dari 1 data

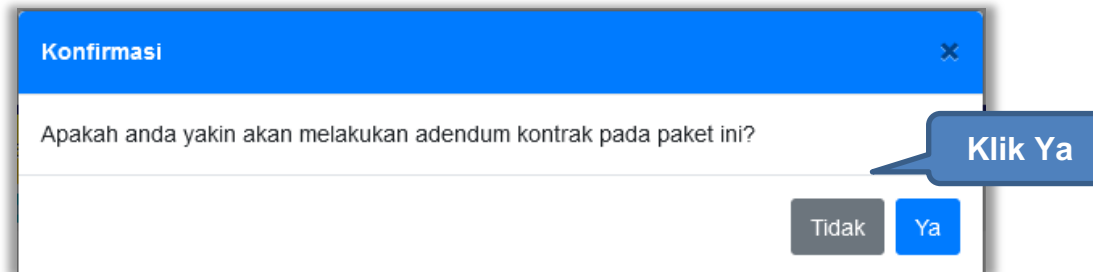
« < 1 > »

☒ Adendum Kontrak

Klik untuk addendum kontrak

Gambar 86. Adendum Kontrak

Kemudian akan tampil pop up konfirmasi addendum kontrak. Pilih Ya



Konfirmasi

Apakah anda yakin akan melakukan adendum kontrak pada paket ini?

Klik Ya

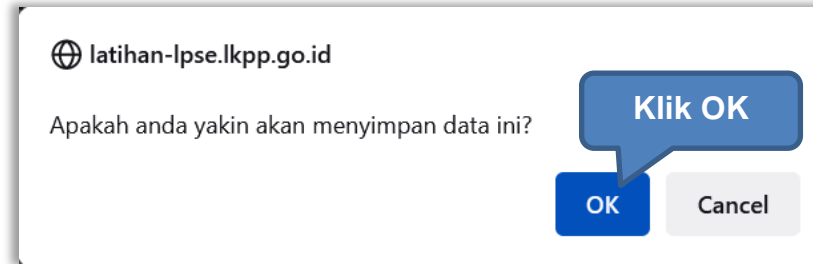
Gambar 87. Pop Up Konfirmasi Adendum Kontrak

Kemudian akan tampil pop up alasan addendum kontrak. Perhatikan bahwa addendum kontrak dapat menyebabkan data kontrak sebelumnya tidak dapat diubah Kembali. Isikan alasan melakukan addendum kontrak, kemudian ceklis konfirmasi addendum, kemudian klik Simpan. *Button* Simpan muncul hanya jika pengguna ceklis konfirmasi adendum.

The screenshot shows a web form titled "Adendum Kontrak" with a blue header. Below the header is a light blue box containing a warning: "Harap diperhatikan bahwa Adendum Kontrak akan menyebabkan data Kontrak yang sebelumnya tidak bisa diubah kembali." Below this is a text input field labeled "Alasan untuk melakukan Adendum Kontrak *". The input field contains the text "Terdapat kesalahan input tanggal tanda tangan" with red wavy lines underneath. To the right of the input field is a blue callout bubble with the text "1. Isikan alasan addendum kontrak". Below the input field is a checkbox labeled "Saya yakin untuk melakukan Adendum Kontrak pada Paket ini." which is checked. To the left of the checkbox is a blue callout bubble with the text "2. Ceklis konfirmasi". At the bottom right of the form are two buttons: a green "Simpan" button and a grey "Batal" button. A blue callout bubble with the text "3. Klik Simpan" points to the "Simpan" button.

Gambar 88. Pop Up Alasan Adendum Kontrak

Kemudian tampil pop up konfirmasi simpan alasan adendum kontrak, pilih OK



Gambar 89. Pop Up Konfirmasi Simpan Alasan Adendum Kontrak

Paket Tender/Seleksi PPK » e-Kontrak

Adendum Kontrak berhasil dibuat. Anda sudah bisa untuk melakukan perubahan terkait dengan data yang diperlukan.

Tampilan 25 data Cari:

Nomor SPPBJ	Tanggal	Penyedia	Surat Perjanjian	Harga Kontrak	SSKK	SPMK/SPP	Pembayaran	Status	Penilaian
510202201	5 Oktober 2022	PT. Ikpp penyedia 25	Kontrak	Rp. 138.750.000,00	SSKK	SPMK	Pembayaran	Adendum Kontrak	Penilaian

Tampilan 1 sampai 1 dari 1 data

Tampilan 25 data Cari:

Adendum	Tanggal	Penyedia	Surat Perjanjian	Harga Kontrak	SSKK	SPMK/SPP	Pembayaran	Status	Penilaian
Ke-1 Alasan	3 Juli 2022	PT. Ikpp penyedia 25	Kontrak	Rp. 138.750.000,00	SSKK	SPMK	Pembayaran	Pilih	Penilaian

Tampilan 1 sampai 1 dari 1 data

☒ Adendum Kontrak

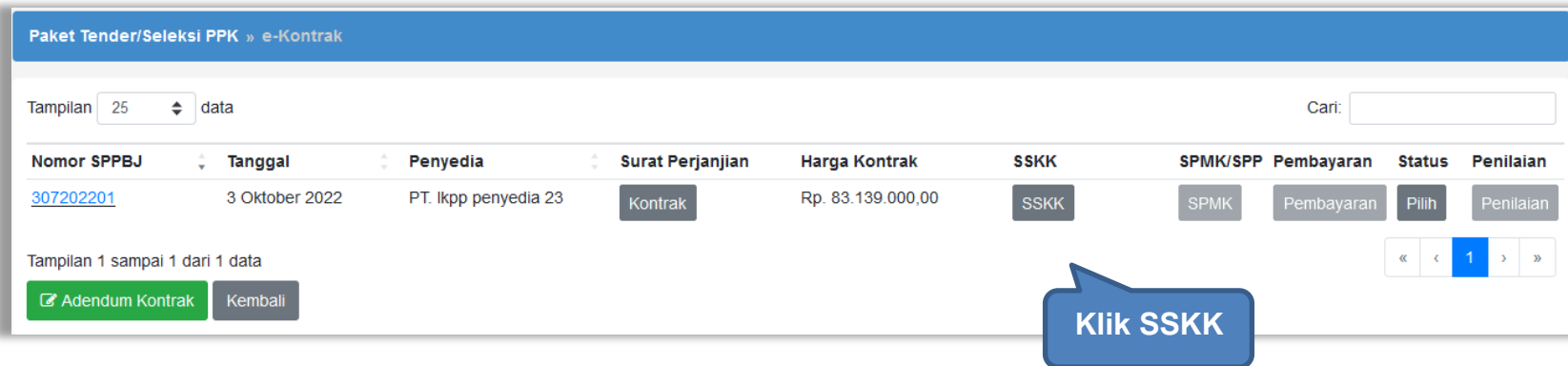
« < 1 > »

e-Kontrak yang sudah diadendum

Gambar 90. E-Kontrak yang Terjadi Adendum

4.2.3 Syarat syarat Khusus Kontrak

PPK dapat mengisi SSKK ketika tahapan sudah masuk Penandatanganan Kontrak. Pilih *button* 'SSKK' pada SPPBJ yang akan dibuat dokumen SSKK.



Paket Tender/Seleksi PPK » e-Kontrak

Tampilan 25 data Cari:

Nomor SPPBJ	Tanggal	Penyedia	Surat Perjanjian	Harga Kontrak	SSKK	SPMK/SPP	Pembayaran	Status	Penilaian
307202201	3 Oktober 2022	PT. Ikpp penyedia 23	Kontrak	Rp. 83.139.000,00	SSKK	SPMK	Pembayaran	Pilih	Penilaian

Tampilan 1 sampai 1 dari 1 data

[Adendum Kontrak](#) [Kembali](#)

Klik SSKK

Gambar 91. Halaman SPPBJ PPK

Upload dokumen SSK dan pilih cara pembayaran. Tipe *file* yang diijinkan untuk di-*upload* adalah .pdf. Klik *button* 'Simpan' untuk menyimpan data.

Syarat Syarat Khusus Kontrak (SSKK)

Rancangan Kontrak

1. [Rancangan Kontrak.pdf - 11 KB](#)

Upload SSKK

Upload

1.Upload Dokumen SSKK

Nama File	Tanggal Upload	Aksi
Dokumen yang dapat di upload hanya file/dokumen yang memiliki ekstensi *.pdf. Jika anda ingin merubah cara pembayaran, silahkan hapus seluruh data pembayaran terlebih dahulu.		

Cara Pembayaran

Pilih Cara Pembayaran

2. pilih cara pembayaran

Simpan

3.Klik Simpan

Close

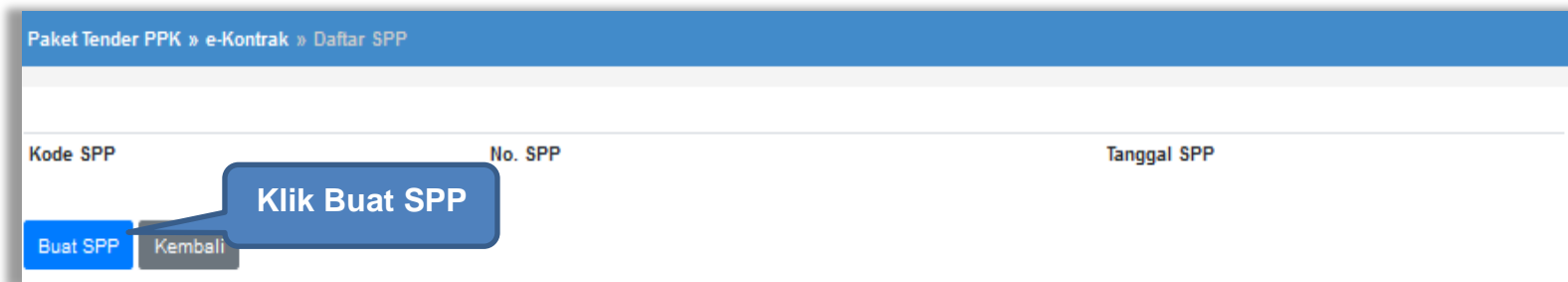
Gambar 92. Halaman Upload SSKK dan Input Cara Pembayaran

4.2.4 Surat Perintah Pengiriman

Jika pengadaan barang, maka PPK mengisikan Surat Perintah Pengiriman. Pilih *button* Surat Perintah Pengiriman di halaman e-kontrak.



Gambar 93. Halaman Buat Surat Perintah Pengiriman



Gambar 94. Halaman Buat SPP

Paket Tender PPK » e-Kontrak » Daftar SPP » SPP


Informasi Paket

Kode Tender 8697999

Nama Tender Pengadaan Sewa Sarana dan Prasarana Perkantoran TA 2021 (3/3)


Form Surat Perintah Pengiriman (SPP)

No. SPP *


Tanggal SPP * 

No. Surat Perjanjian 123/PPK/XI/2020

Tanggal Surat Perjanjian 22 April 2021

Tanggal Barang Diterima * 

Waktu Penyelesaian *

Tanggal Selesai Pekerjaan * 

Kota SPP *

Alamat Pengiriman *

Jaminan Bebas Cacat Mutu/Garansi (Bulan) *

Isi form SPP

Gambar 95. Halaman Form SPP

Pihak Pertama	
Nama PPK	PPK 2
NIP PPK	002002
Jabatan PPK	kepala biro
Nama Satuan Kerja	LEMBAGA KEBIJAKAN PENGADAAN BARANGJASA PEMERINTAH
Alamat Satuan Kerja	GRIYA SAKINAH 2

Pihak Kedua	
Nama Penyedia	PT. Ikpp penyedia 9
Alamat Penyedia	Jakarta Selatan (Kota)
Wakil Sah Penyedia *	<input type="text" value="Budi"/>
Jabatan Wakil Penyedia *	<input type="text" value="Direktur Operasional"/>

Pilih simpan

Isi form SPP

* Wajib diisi

Gambar 96. Halaman Form SPP 2

Jika surat perintah pengiriman sudah tersimpan, selanjutnya klik *button* 'Cetak' untuk mencetak dokumen surat pesanan. PPK dapat *upload* surat perintah pengiriman yang sudah ditandatangani.

The screenshot displays the 'Informasi Pendukung' (Supporting Information) section of the SPSE 4.5 application. It includes a 'Rincian Penerimaan Barang' (Goods Receipt Details) section with a 'Lihat Rincian Barang' (View Details) button. Below this is the 'Dokumen SPP' (SPP Document) section, which contains a yellow warning box stating: 'Dokumen yang dapat di upload hanya file/dokumen yang memiliki ekstensi *.doc, *.docx, *.xls, *.xlsx, *.pdf, *.jpg, *.jpeg, *.png, *.zip atau *.rar.' (Documents that can be uploaded are only files/documents with the following extensions: *.doc, *.docx, *.xls, *.xlsx, *.pdf, *.jpg, *.jpeg, *.png, *.zip, or *.rar). The 'Dokumen Cetak' (Print Document) section features an 'Upload' button and a table with columns for 'Nama File' (File Name), 'Tanggal Upload' (Upload Date), and 'Aksi' (Action). At the bottom, there are three buttons: 'Simpan' (Save), 'Cetak' (Print), and 'Kembali' (Back). A yellow box at the very bottom indicates a mandatory field: '* Wajib diisi' (Mandatory fill).

1. Isi rincian barang

2. Klik Cetak

3. Pilih untuk upload

4. pilih simpan

Gambar 97. Halaman surat pesanan

Beranda » Daftar SPP » Edit SPP » Rincian Barang

	Jenis Barang/Jasa	Satuan	Vol	Harga/Biaya	Pajak (%)	Total	Keterangan	Kunci Baris?
1	Barang							✓
2	Barang A	unit	100,00	9.900.000,00	10,00	1.089.000.000,00		✗
3	Barang B	unit	100,00	4.700.000,00	10,00	517.000.000,00		✗
4	Jasa							✓
5	Jasa A	unit	100,00	2.540.000,00	10,00	279.400.000,00		✗
6	Jasa B	unit	100,00	1.999.000,00	10,00	219.890.000,00		✗

TOTAL NILAI Rp. 2.105.290.000,00

Pilih simpan jika sudah selesai

PPK isi rincian barang yang diterima

Gambar 98. Halaman Rincian Barang

SURAT PERINTAH PENGIRIMAN (SPP)

Nomor: LKPP/02
Paket Pekerjaan: Lisensi Big Data (21/01)

Yang bertanda tangan di bawah ini:

PPK 2
Jl. H kiki
selanjutnya disebut sebagai **Pejabat Penandatangan Kontrak**;

Berdasarkan Surat Perjanjian Lisensi Big Data (21/01) Nomor LKPP/09/08 Tang
memerintahkan:

PT. Ikpp penyedia 10
PPI, Jl. Palem Barat IV, Blok CC.9 / 22
yang dalam hal ini diwakili oleh: Muhammad Hikail
selanjutnya disebut sebagai **Penyedia**;

untuk mengirimkan barang dengan memperhatikan ketentuan-ketentuan sebagai berikut :

1. Rincian Barang :

Jenis Barang	Satuan Ukuran	Kuantitas	Harga Satuan	Pajak (%)	Total Harga	Keterangan
BIG DATA 1						
paket A	pcs	100.0	Rp. 8.900.000,00	10.0	Rp. 979.000.000,00	
paket B	pcs	90.0	Rp. 7.800.000,00	10.0	Rp. 772.200.000,00	
BIG DATA 2						
paket C	pcs	90.0	Rp. 9.900.000,00	10.0	Rp. 980.100.000,00	
					Total Nilai	Rp. 2.731.300.000,00

2. Tanggal barang diterima: 11 Februari 2021
3. Syarat-syarat pekerjaan: sesuai dengan persyaratan dan ketentuan Kontrak ;
4. Waktu Penyelesaian: selama 30 hari kalender dan pekerjaan harus sudah selesai pada tanggal 12 Februari 2021
5. Alamat pengiriman barang: Jl. epicentrum

Surat Perintah
Pengiriman dalam bentuk
PDF siap dicetak

Gambar 99. Halaman Surat Perintah Pengiriman PDF 1

6. Sanksi: Terhadap keterlambatan penyelesaian pekerjaan, Kontrak Pengadaan Barang dan pembayaran kepada Penyedia dapat dihentikan sesuai ketentuan dalam Syarat-Syarat Khusus Kontrak.

DKI Jakarta, 10 Februari 2021
Untuk dan atas nama
Pejabat Penandatangan Kontrak

Menerima dan menyetujui:
Untuk dan atas nama PT. Ikpp penyedia 10

PPK 2

NIP. 002002

Muhammad Hikal

direktur

Gambar 100. Halaman Surat Perintah Pengiriman PDF 2

4.2.5 Surat Perintah Mulai Kerja




Jika pengadaan selain barang (konstruksi, konsultansi dan jasa lainnya) maka PPK mengisikan SPK.

Paket Tender PPK » e-Kontrak » SPMK

Informasi Paket

Kode Tender	11578999
Nama Tender	Tenaga Ahli Senior Software Developer (TC)

Form Surat Perintah Mulai Kerja (SPMK)

No. SPMK *	<input type="text"/>
Tanggal SPMK *	<input type="text"/> 
No. Surat Perjanjian	07/LKPP-03/2207-01
Tanggal Surat Perjanjian	7 Oktober 2022
Tanggal Mulai Kerja *	<input type="text"/> 
Waktu Penyelesaian *	Contoh Pengisian: 30 hari kalender, 2 bulan, 2 tahun
Tanggal Selesai Pekerjaan *	<input type="text"/> 
Kota SPMK *	<input type="text"/>

Isikan Data From SPMK

Gambar 101. Halaman SPMK(1)

Pihak Pertama

Nama PPK	PPK 25
NIP PPK	0020025
Jabatan PPK	PPK
Nama Satuan Kerja	LEMBAGA KEBIJAKAN PENGADAAN BARANGJASA PEMERINTAH
Alamat Satuan Kerja	Jaksel

Pihak Kedua

Isikan Data From

Nama Penyedia	PT. Ikpp penyedia 23
Alamat Penyedia	Jakarta Selatan (Kota)
Wakil Sah Penyedia *	Muhammad Ichwan
Jabatan Wakil Penyedia *	Direktur

Simpan

Kembali

* Wajib diisi.

Klik Simpan

Gambar 102. Halaman SPMK(2)

Dokumen SPMK

Dokumen yang dapat di upload hanya file/dokumen yang memiliki ekstensi .

Dokumen Cetak

Upload

1. Upload SPMK yang sudah ditandatangani

Nama File	Tanggal Upload	Aksi
<div>2. Pilih untuk simpan</div> <div>SimpanCetakKembali</div> <div>3. Pilih untuk cetak</div>		

* Wajib diisi.

Gambar 103. Halaman SPMK(3)

SURAT PERINTAH MULAI KERJA (SPMK)

Nomor : LKPP/02
Paket Pekerjaan : - Perawatan Gedung dan Bangunan (10/12)

Yang bertanda tangan di bawah ini :

PPK 2

Jl. H kiki
selanjutnya disebut sebagai Pejabat Pembuat Komitmen;

berdasarkan Surat Perjanjian - Perawatan Gedung dan Bangunan (10/12) nomor LKPP/09/08 tanggal 11 Februari 2021, bersama ini memerintahkan:

PT. Ikpp penyedia 2
Jakarta Selatan (Kota)
yang dalam hal ini diwakili oleh: lee diji
selanjutnya disebut sebagai Penyedia;

untuk segera memulai pelaksanaan pekerjaan dengan memperhatikan ketentuan-ketentuan sebagai berikut:

1. Macam Pekerjaan: - Perawatan Gedung dan Bangunan (10/12)
2. Tanggal mulai kerja: 18 Februari 2021
3. Syarat-syarat pekerjaan: sesuai dengan persyaratan dan ketentuan Kontrak;
4. Waktu Penyelesaian: selama 30 hari kalender(18 Februari 2021) dan pekerjaan harus sudah selesai pada tanggal 19 Februari 2021
5. Denda: Terhadap setiap hari keterlambatan pelaksanaan/penyelesaian pekerjaan Penyedia akan dikenakan Denda Keterlambatan sebesar 1/1000 (satu per seribu) dari Nilai Kontrak atau bagian tertentu dari Nilai Kontrak sebelum PPN sesuai dengan ketentuan yang tercantum dalam Syarat-Syarat Kontrak.

SPMK dalam bentuk
PDF siap dicetak

Gambar 104. Halaman SPMK PDF (1)

Jakarta Pusat, 9 November 2021
Untuk dan atas nama LEMBAGA KEBIJAKAN PENGADAAN BARANGJASA PEMERINTAH
Pejabat Pembuat Komitmen

PPK 2

Direktur

NIP. 002002

Menerima dan menyetujui:

Untuk dan atas nama PT. Ikpp penyedia 8

R. Ayu Maulida

Direktur

Gambar 105. *Halaman SPMK PDF (2)*

4.2.6 Berita Acara Serah Terima dan Berita Acara Pembayaran

Pada halaman e-kontrak pilih *button* pembayaran, isi data BAST dan BAP, klik simpan kemudian cetak

Paket Tender/Seleksi PPK » e-Kontrak

Tampilan 25 data Cari:

Nomor SPPBJ	Tanggal	Penyedia	Surat Perjanjian	Harga Kontrak	SSKK	SPMK/SPP	Pembayaran	Status	Penilaian
307202201	3 Oktober 2022	PT. Ikpp penyedia 23	Kontrak	Rp. 83.139.000,00	SSKK	SPMK	Pembayaran	Pilih	Penilaian

Tampilan 1 sampai 1 dari 1 data

☒ Adendum Kontrak

Klik pembayaran

Gambar 106. Halaman e-kontrak PPK

4.2.6.1 Cara Pembayaran Termin

Pilih *button* 'Tambah Termin' untuk menambahkan berita acara pembayaran

Paket Tender PPK » e-Kontrak » Daftar Pembayaran

Termin	Berita Acara	Progres Fisik
<div>1. Tambah Termin</div> <div> <input type="button" value="Tambah Termin"/> <input type="button" value="Kembali"/> </div>		

Gambar 107. Halaman Pembayaran Termin

Paket Tender PPK » e-Kontrak » Daftar Pembayaran » Pembayaran

Informasi Paket

Kode Tender	10364999
Nama Tender	Pemeliharaan Keindahan dan Keamanan Gedung LKPP (test PK)
No. Surat Perjanjian	LKPP/01/02
Tanggal Surat Perjanjian	9 November 2021
Nilai Kontrak	Rp. 11.539.000.000,00

Pihak Pertama

Nama PPK	PPK 2
NIP PPK	002002
Jabatan PPK	Direktur
No. SK PPK	123456tyu/2017
Jabatan Penandatangan SK *	<input type="text"/>
Nama Satuan Kerja	LEMBAGA KEBIJAKAN PENGADAAN BARANGJASA PEMERINTAH
Alamat Satuan	
K/L/P/D	Lembaga Kebijakan Pengadaan Barang/Jasa Pemerintah

Pihak Kedua

Nama Penyedia	PT. Ikpp penyedia 8
Alamat Penyedia	Jakarta Selatan (Kota)
Wakil Sah Penyedia *	<input type="text"/>
Jabatan Wakil Penyedia *	<input type="text"/>

Isi Jabatan Penandatangan

Isi Data Pihak Kedua

Gambar 108. Halaman Pembayaran (1)

The screenshot displays the 'Form Berita Acara Serah Terima (BAST)' and 'Form Berita Acara Pembayaran (BAP)' sections. The BAST section includes fields for 'No. BAST' and 'Tanggal BAST'. The BAP section includes fields for 'No. BAP', 'Tanggal BAP', and 'Besar Pembayaran (Rp)' with the value '1.859.000.000,00'. A callout 'Isi form BAST' points to the BAST fields, and another callout 'Isi form BAP' points to the BAP fields. A green 'Simpan' button is labeled 'Pilih simpan'. A yellow footer bar contains the text '* Wajib Diisi'.

Form Berita Acara Serah Terima (BAST)

No. BAST *

Tanggal BAST *

Form Berita Acara Pembayaran (BAP)

No. BAP *

Tanggal BAP *

Besar Pembayaran (Rp) *

1.859.000.000,00

Gunakan koma untuk pemisah desimal.

Simpan

* Wajib Diisi

Gambar 109. Halaman Pembayaran (2)

Jika data BAST dan BAP sudah tersimpan, maka akan muncul *button* 'Cetak BAST' dan 'Cetak BAP' yang dapat digunakan untuk mencetak dokumen BAST dan BAP dalam bentuk PDF. PPK dapat *upload* dokumen cetak BAST dan BAP yang sudah ditandatangani.

The screenshot displays the 'Dokumen' (Documents) section of the SPSE 4.5 application. At the top, a light blue header bar contains the title 'Dokumen'. Below this, a yellow banner provides instructions: 'Dokumen yang dapat di upload hanya file/dokumen yang memiliki ekstensi *.doc, *.docx, *.xls, *.xlsx, *.pdf, *.jpg, *.jpeg, *.png, *.zip atau *.rar.' The main content area is divided into two sections: 'Dokumen Cetak BAST' and 'Dokumen Cetak BAP'. Each section features a green 'Upload' button with a plus icon. Callout boxes point to these buttons with the text 'Untuk upload dokumen cetak BAST' and 'Untuk upload dokumen cetak BAP' respectively. Below the upload buttons are two tables. The first table, under 'Dokumen Cetak BAST', has columns for 'Nama File', 'Tanggal Upload', and 'Aksi'. The second table, under 'Dokumen Cetak BAP', also has columns for 'Nama File', 'Tanggal Upload', and 'Aksi'. A callout box labeled 'Pilih cetak' points to the 'Dokumen Cetak BAP' section. At the bottom of the interface, there is a row of buttons: 'Simpan' (green), 'Cetak BAST' (blue), 'Cetak BAP' (blue), and 'Kembali' (grey). A callout box labeled 'Pilih cetak BAP' points to the 'Cetak BAP' button.

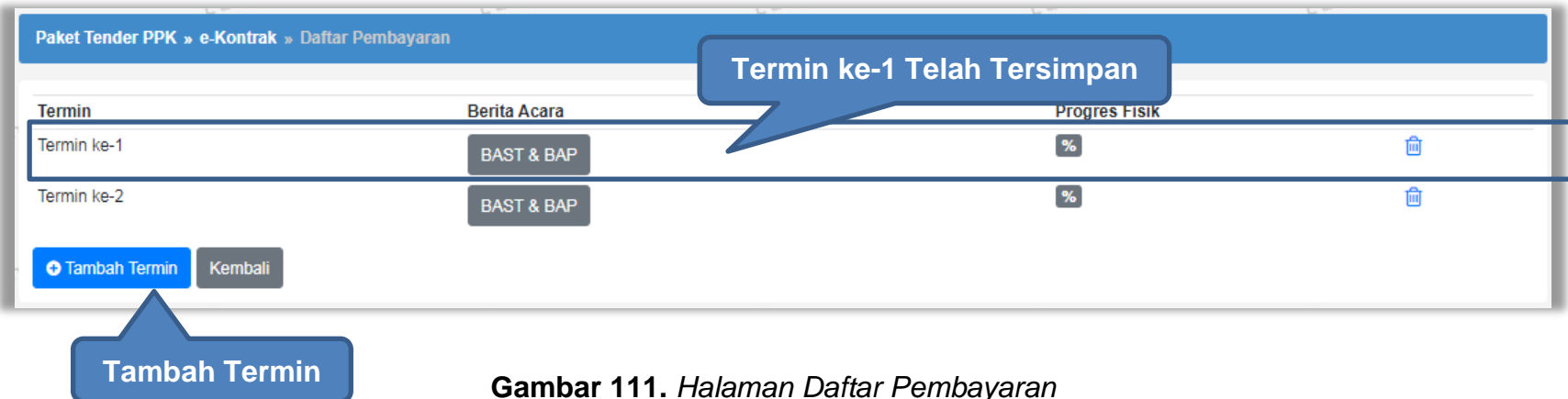
Dokumen Cetak BAST		
Nama File	Tanggal Upload	Aksi
<div>Upload</div>		

Dokumen Cetak BAP		
Nama File	Tanggal Upload	Aksi
<div>Upload</div>		

Buttons: Simpan, Cetak BAST, Cetak BAP, Kembali

Gambar 110. Halaman Pembayaran (3)

BAST dan BAP yang telah diisi dan dicetak akan tersimpan sebagai 'Termin ke-1'. Klik *button* 'Tambah Termin' untuk menambahkan termin kedua dan seterusnya.



Paket Tender PPK » e-Kontrak » Daftar Pembayaran

Termin ke-1 Telah Tersimpan

Termin	Berita Acara	Progres Fisik
Termin ke-1	BAST & BAP	%
Termin ke-2	BAST & BAP	%

+ Tambah Termin Kembali

Tambah Termin

Gambar 111. Halaman Daftar Pembayaran

4.2.6.2 Cara Pembayaran Bulanan

Pilih *button* 'Tambah Bulan' untuk menambahkan berita acara pembayaran



Termin	Berita Acara	Progres Fisik
Bulan ke-1	BAST & BAP	%

[Tambah Bulan](#) [Kembali](#)

Gambar 112. Halaman Pembayaran Bulanan

Paket Tender PPK » e-Kontrak » Pembayaran

Informasi Paket	
Kode Tender	18667999
Nama Tender	Penguatan Kapasitas, Infrastruktur dan Cloud LPSE (14/2)
No. Surat Perjanjian	123/LKPP/01/02
Tanggal Surat Perjanjian	03 April 2020
Nilai Kontrak	Rp. 11.099.000.000,00

Pihak Pertama	
Nama PPK	PPK 19
NIP PPK	0020019
Jabatan PPK	AJUDAN
No. SK PPK	LKPP/PPK/2017/08/19
Jabatan Penandatangan SK *	<input style="width: 90%;" type="text"/>
Nama Satuan Kerja	LEMBAGA KEBIJAKAN PENGADAAN BARANGJASA PEMERINTAH
Alamat Satuan	jl epicentrum tengah lot 11B
K/L/P/D	Lembaga Kebijakan Pengadaan Barang/Jasa Pemerintah


Isi pihak pertama

Gambar 113. Halaman Isi Data BAST


Pihak Kedua


Nama Penyedia	REKANAN 9
Alamat Penyedia	Jakarta Selatan (Kota)
Wakil Sah Penyedia *	<input type="text" value="donghae"/>
Jabatan Wakil Penyedia *	<input type="text" value="direktur"/>

Form Berita Acara Serah Terima (BAST)

No. BAST *	<input type="text"/>
Tanggal BAST *	<input type="text"/> 

Form Berita Acara Pembayaran (BAP)

No. BAP *	<input type="text"/>
Tanggal BAP *	<input type="text"/> 
Besar Pembayaran (Rp) *	Rp. 11.099.000.000,00

 **Simpan**

Pilih simpan

* Wajib Diisi

Isi data BAST

Isi data BA Pembayaran

Gambar 114. Halaman Input BA Pembayaran

Jika data BAST dan BAP sudah tersimpan, maka akan muncul *button* 'Cetak BAST' dan 'Cetak BAP' yang dapat digunakan untuk mencetak dokumen BAST dan BAP dalam bentuk PDF. PPK dapat upload dokumen cetak BAST dan BAP yang sudah ditandatangani.

Dokumen

Dokumen yang dapat di upload hanya file/dokumen yang memiliki ekstensi *.doc, *.docx, *.xls, *.xlsx, *.pdf, *.jpg, *.jpeg, *.png, *.zip atau *.rar.

Dokumen Cetak BAST

+ Upload Untuk upload dokumen cetak BAST

Nama File	Tanggal Upload	Aksi
-----------	----------------	------

Dokumen Cetak BAP

+ Upload Untuk upload dokumen cetak BAP

Pilih cetak BAST

Pilih cetak BAP

Tanggal Upload	Aksi
----------------	------

Simpan **Cetak BAST** **Cetak BAP** **Kembali**

* Wajib Diisi

Gambar 115. Halaman Input BAST dan BAP

BAST dan BAP yang telah diisi dan dicetak akan tersimpan sebagai 'Bulan ke-1'. Klik *button* 'Tambah Bulan' untuk menambahkan bulan kedua dan seterusnya.

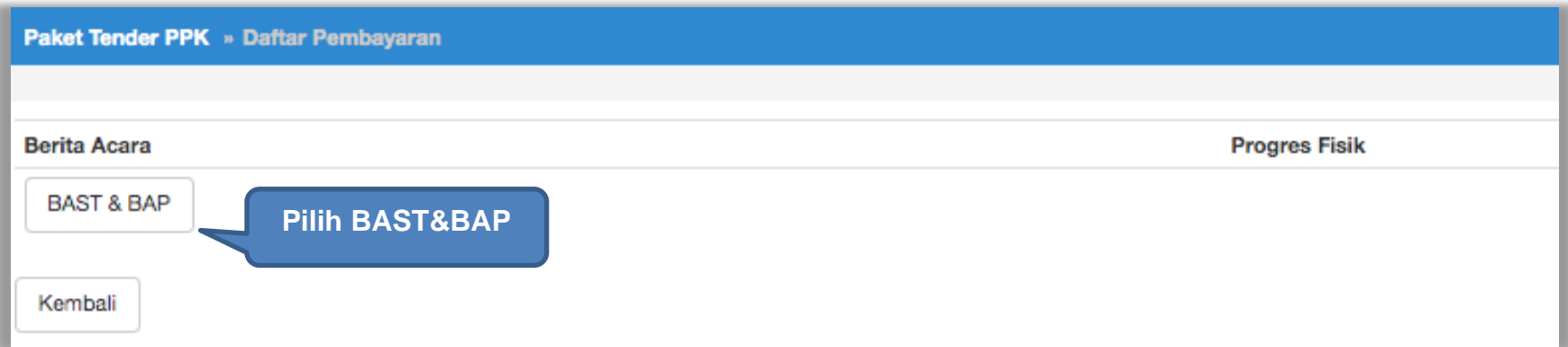


Termin	Berita Acara	Progres Fisik
Bulan ke-1	BAST & BAP	%
Bulan ke-2	BAST & BAP	%

[Tambah Bulan](#) [Kembali](#)

Gambar 116. Halaman Daftar Pembayaran

4.2.6.3 Cara Pembayaran Sekaligus



Paket Tender PPK » Daftar Pembayaran

Berita Acara	Progres Fisik
<div>BAST & BAP</div> <div>Kembali</div>	

Pilih BAST&BAP

Gambar 117. Halaman Daftar Pembayaran

Paket Tender PPK » e-Kontrak » Pembayaran

Informasi Paket

Kode Tender	18667999
Nama Tender	Penguatan Kapasitas, Infrastruktur dan Cloud LPSE (14/2)
No. Surat Perjanjian	123/LKPP/01/02
Tanggal Surat Perjanjian	03 April 2020
Nilai Kontrak	Rp. 11.099.000.000,00

Pihak Pertama

Nama PPK	PPK 19
NIP PPK	0020019
Jabatan PPK	AJUDAN
No. SK PPK	LKPP/PPK/2017/08/19
Jabatan Penandatangan SK *	<input type="text"/>

Isi pihak pertama

Nama Satuan Kerja	LEMBAGA KEBIJAKAN PENGADAAN BARANG/JASA PEMERINTAH
Alamat Satuan	jl epicentrum tengah lot 11B
K/L/P/D	Lembaga Kebijakan Pengadaan Barang/Jasa Pemerintah

Gambar 118. Halaman Isi Data BAST

Pihak Kedua

Nama Penyedia

REKANAN 9

Alamat Penyedia

Jakarta Selatan (Kota)

Wakil Sah Penyedia *

donghae

Jabatan Wakil Penyedia *

direktur

Isi pihak kedua

Form Berita Acara Serah Terima (BAST)

No. BAST *

Tanggal BAST *

Isi form BAST

Form Berita Acara Pembayaran (BAP)

No. BAP *

Tanggal BAP *

Isi form BAP

Besar Pembayaran (Rp) *

Rp. 11.099.000.000,00

Simpan

Kembali

* Wajib Diisi

Pilih simpan jika data sudah lengkap

Gambar 119. Halaman Input BA Pembayaran

Jika data BAST dan BAP sudah tersimpan, maka akan muncul *button* 'Cetak BAST' dan 'Cetak BAP' yang dapat digunakan untuk mencetak dokumen BAST dan BAP dalam bentuk PDF. PPK dapat upload dokumen cetak BAST dan BAP yang sudah ditandatangani.

Dokumen

Dokumen yang dapat di upload hanya file/dokumen yang memiliki ekstensi *.doc, *.docx, *.xls, *.xlsx, *.pdf, *.jpg, *.jpeg, *.png, *.zip atau *.rar.

Dokumen Cetak BAST

+ Upload

Untuk upload dokumen cetak BAST

Nama File	Tanggal Upload	Aksi
-----------	----------------	------

Dokumen Cetak BAP

+ Upload

Untuk upload dokumen cetak BAP

Nama File	Tanggal Upload	Aksi
-----------	----------------	------

Pilih cetak BAST

Pilih cetak BAP

Simpan Cetak BAST Cetak BAP Kembali

* Wajib Diisi

Gambar 120. Halaman Input BAST dan BAP

BERITA ACARA SERAH TERIMA PEKERJAAN
- Perawatan Gedung dan Bangunan (10/12)
Nomor: 323223

Pada hari ini tanggal 25 Februari 2021, kami yang bertanda tangan dibawah ini:

1. **PPK 2**
Direktur pada LEMBAGA KEBIJAKAN PENGADAAN BARANGJASA PEMERINTAH, berdasarkan Keputusan direktur Nomor 123456/2017 dalam hal ini bertindak untuk dan atas nama PT. Ikpp penyedia 2, yang berkedudukan di Jalan Selatan (Kota) yang selanjutnya disebut **PIHAK KEDUA**.
2. **lee diji**
direktur, dalam hal ini bertindak untuk dan atas nama PT. Ikpp penyedia 2, yang berkedudukan di Jalan Selatan (Kota) yang selanjutnya disebut **PIHAK PERTAMA**.

Menyatakan bahwa:

1. **PIHAK KEDUA** telah menyelesaikan pekerjaan: - Perawatan Gedung dan Bangunan (10/12) untuk bulan Februari 2021 sesuai dengan Surat Perjanjian Nomor LKPP/09/08 tanggal 11 Februari 2021.
2. **PIHAK PERTAMA** telah menerima dengan baik hasil pekerjaan tersebut.

Demikian Berita Acara Serah Terima ini dibuat untuk dipergunakan sebagaimana mestinya.

PIHAK KEDUA, **PIHAK PERTAMA,**

lee diji **PPK 2**

Berita Acara Serah
Terima Pekerjaan dalam
PDF siap di cetak

Gambar 121. Halaman BAST dalam Bentuk PDF

BERITA ACARA PEMBAYARAN
- Perawatan Gedung dan Bangunan (10/12)
Nomor: 323232

Pada hari ini tanggal 25 Februari 2021, kami yang bertanda tangan di bawah ini:

1. **PPK 2**
Direktur pada LEMBAGA KEBIJAKAN PENGADAAN BARANGJASA PEMERINTAH berdasarkan Keputusan direktur Nomor 123456tyu/2017, dalam hal ini bertindak untuk dan atas nama LEMBAGA KEBIJAKAN PENGADAAN BARANGJASA PEMERINTAH Lembaga Kebijakan Pengadaan Barang/Jasa Pemerintah, selanjutnya disebut **PIHAK PERTAMA**
2. **lee diji**
direktur, bertindak untuk dan atas nama PT. Ikpp penyedia 2, yang berkedudukan di Jakarta Selatan (Kota), selanjutnya disebut **PIHAK KEDUA**.

Menyatakan bahwa:

1. **PIHAK KEDUA** telah menyelesaikan pekerjaan: - Perawatan Gedung dan Bangunan (10/12) untuk bulan Februari 2021 sesuai dengan BAST Nomor 323232 tanggal 25 Februari 2021.
2. **PIHAK PERTAMA** telah menerima dengan baik hasil pekerjaan tersebut dan menyetujui pembayaran kepada **PIHAK KEDUA** sebesar Rp. 1.859.000.000,00 (*satu milyar delapan ratus lima puluh sembilan juta rupiah*).

Demikian Berita Acara Pembayaran ini dibuat untuk dipergunakan sebagaimana mestinya.

PIHAK KEDUA,	PIHAK PERTAMA,
lee diji	PPK 2

**Berita Acara
Pembayaran Dalam
bentuk PDF siap dicetak**

Gambar 122. Halaman BAP dalam bentuk PDF

Tampilan e-kontrak yang sudah diisi semua datanya.

Data e-kontrak sudah terisi semua

Paket Tender/Seleksi PPK » e-Kontrak										
Tampilan 25 data		Cari: <input type="text"/>								
Nomor SPPBJ	Tanggal	Penyedia	Surat Perjanjian	Harga Kontrak	SSKK	SPMK/SPP	Pembayaran	Status	Penilaian	
123	1 Oktober 2021	PT. Ikpp penyedia 26	Kontrak	Rp. 488.880.000,00	SSKK	SPP	Pembayaran	Selesai	Penilaian	

Tampilan 1 sampai 1 dari 1 data

« < 1 > »

[Kembali](#)

Gambar 123. Halaman e-kontrak sudah lengkap

4.2.6.4 Pembayaran Tahun Jamak

Kontrak Tahun Jamak merupakan Kontrak Pengadaan Barang/Jasa yang membebani lebih dari satu tahun anggaran dilakukan setelah mendapatkan persetujuan pejabat yang berwenang sesuai dengan ketentuan peraturan perundangundangan (Perlem no. 12 Tahun 2021). PPK dapat mengisi pembayaran Tahun Jamak disetiap tahun anggaran di aplikasi SPSE 4.5.

BERANDA DAFTAR PAKET INBOX LOG AKSES GANTI PASSWORD LOGOUT

Petunjuk Penggunaan Aplikasi e-Procurement Lainnya PPK 1 - Pejabat Pembuat Komitmen | Enable TOTP

Inbox 252 Belum Dibaca 216 Sudah Dibaca 36

Paket Tender PPK » e-Kontrak » Daftar Pembayaran

Progres Pembayaran disesuaikan dengan Progres Pembayaran per Termin.

Tahun Anggaran 2022

Termin	Berita Acara	Progres Pekerjaan
+ Tambah Termin		

Tahun Anggaran 2023

Termin	Berita Acara	Progres Pekerjaan
+ Tambah Termin		

Total Akhir Progres Pembayaran: 0.0 %

[Kembali](#)

Gambar 124. Halaman Daftar Pembayaran Tahun Jamak

Isi dan lengkapi data di halaman Pembayaran, jika sudah klik “simpan”.

The screenshot shows the 'Pembayaran' (Payment) page in the SPSE 4.5 system. The page is divided into several sections: 'Informasi Paket', 'Pihak Pertama', 'Pihak Kedua', 'Form Berita Acara Serah Terima (BAST)', and 'Form Berita Acara Pembayaran (BAP)'. Each section contains various data fields for input. A blue callout bubble with the text 'isi dan lengkapi data' (fill and complete data) points to the 'Pihak Kedua' section. Another blue callout bubble with the text 'klik simpan' (click save) points to the 'Simpan' button at the bottom left. The page also features a top navigation bar with links like 'BERANDA', 'DAFTAR PAKET', 'INBOX', 'LOG AKSES', and 'GANTI PASSWORD'. The right side of the page shows user information and a 'Logout' button.

Informasi Paket

Kode Tender	11751999
Nama Tender	Pembangunan Pintu Regulasi Bendungan Napun Gete di Kabupaten Sikka Pemeliharaan Data Center
No. Surat Perjanjian	22-12-2022
Tanggal Surat Perjanjian	27 Desember 2022
Nilai Kontrak	Rp. 17.926.500,00

Pihak Pertama

Nama PPK	PPK 1
NIP PPK	002001
Jabatan PPK	Kepala PPK
No. SK PPK	LKPP/PPK/2017/08/1-PPK1
Jabatan Penandatanganan SK *	
Nama Satuan Kerja	SNVT Pembangunan Bendungan di BWS Nusa Tenggara II
Alamat Satuan	Jaksel
K/LP/D	

Pihak Kedua

Nama Penyedia	PT. Ikpp penyedia 25
Alamat Penyedia	Jakarta Selatan (Kota)
Wakil Sah Penyedia *	Hendro Sutrisno
Jabatan Wakil Penyedia *	Direktur

Form Berita Acara Serah Terima (BAST)

No. BAST *	
Tanggal BAST *	

Form Berita Acara Pembayaran (BAP)

No. BAP *	
Tanggal BAP *	
Besar Pembayaran (Rp) *	17.926.500,00

Simpan

* Wajib Diisi

Gambar 125. Isi Halaman Pembayaran

Berhasil simpan Pembayaran

Paket Tender PPK » e-Kontrak » Daftar Pembayaran » Pembayaran

Berita Pembayaran berhasil disimpan

Informasi Paket

Kode Tender	11751999
Nama Tender	Pembangunan Pintu Regulasi Bendungan Napun Gete di Kabupaten Sikka, Pemeliharaan Data Center
No. Surat Perjanjian	22-12-2022
Tanggal Surat Perjanjian	27 Desember 2022
Nilai Kontrak	Rp. 17.926.500,00

Gambar 126. Berhasil Simpanl Berita Pembayaran

Selanjutnya PPK isi dan *update* progress pembayaran di masing-masing tahun anggaran kemudian klik 'simpan'.

The screenshot displays the 'Progres Pembayaran' (Payment Progress) interface. It features two sections for different fiscal years: 'Tahun Anggaran 2022' and 'Tahun Anggaran 2023'. Each section contains a table with columns for 'Termin' (Term), 'Berita Acara' (Minutes), and 'Progres Pekerjaan' (Work Progress). The 'Progres Pekerjaan' column shows a progress bar and a percentage value. For 2022, the progress is 0.00%. For 2023, the progress is 0.0%. A modal window titled 'Progres Pembayaran' is open, showing the same progress bar and percentage (0.00%) for 2022. The modal has 'Simpan' (Save) and 'Batal' (Cancel) buttons. Callouts indicate 'isi progres' (fill progress) and 'klik simpan' (click save).

Termin	Berita Acara	Progres Pekerjaan
Termin ke-1	BAST & BAP	0.00 %
		Total Progres Pembayaran: 30.0 %

Termin	Berita Acara	Progres Pekerjaan
Termin ke-2	BAST & BAP	0.0 %
		Total Progres Pembayaran: 0.0 %

Total Akhir Progres Pembayaran: 30.0 %

Gambar 127. Isi Progres Pembayaran

BERANDA DAFTAR PAKET INBOX LOG AKSES GANTI PASSWORD LOGOUT

Petunjuk Penggunaan Aplikasi e-Procurement Lainnya PPK 1 - Pejabat Pembuat Komitmen | Enable TOTP
Inbox 252 Belum Dibaca 216 Sudah Dibaca 36

Paket Tender PPK » e-Kontrak » Daftar Pembayaran

Progres Pembayaran disesuaikan dengan Progres Pembayaran per Termin.

Tahun Anggaran 2022

Termin	Berita Acara	Progres Pekerjaan
Termin ke-1	BAST & BAP	30.0 %
		Total Progres Pembayaran: 30.0 %

Tambah Termin

Tahun Anggaran 2023

Termin	Berita Acara	Progres Pekerjaan
Termin ke-2	BAST & BAP	60.0 %
		Total Progres Pembayaran: 60.0 %

Tambah Termin

Total Akhir Progres Pembayaran: 90.0 %

Kembali

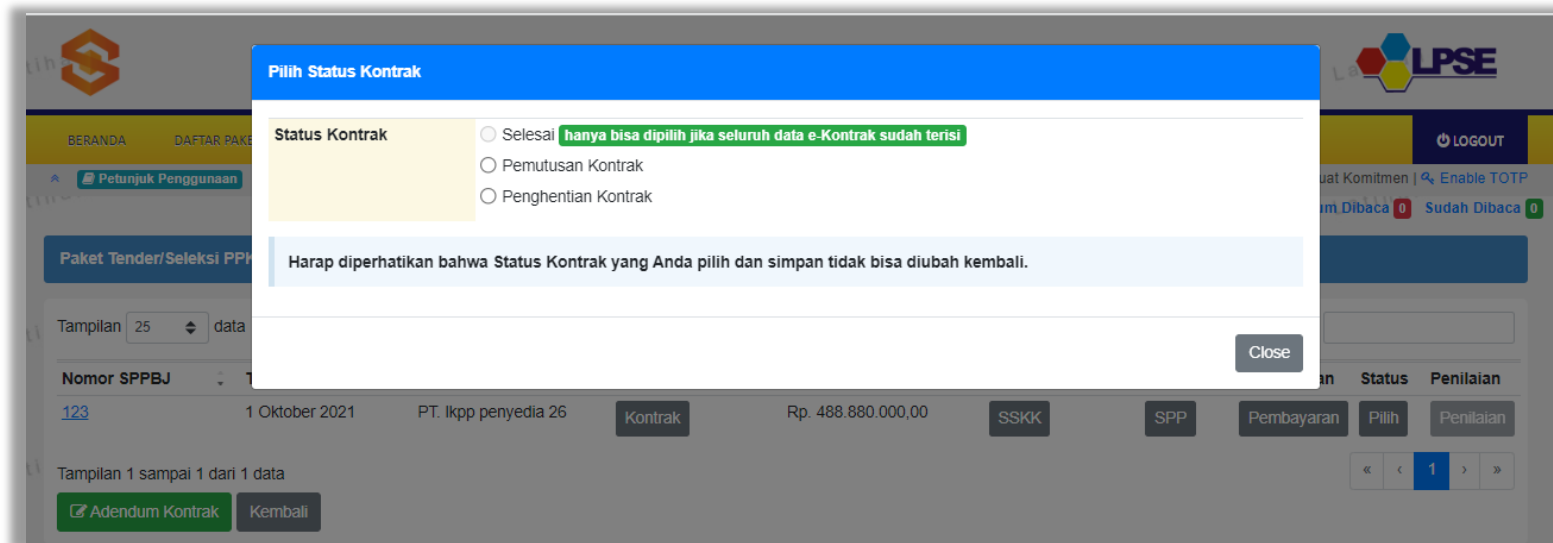
Gambar 128. Update Progres Pembayaran di Masing-masing Tahun Berjalan

4.2.7 Status Kontrak

PPK dapat menentukan status kontrak pada suatu paket. Yakni selesai kontrak, pemutusan kontrak dan penghentian kontrak.

4.2.7.1 Selesai Kontrak

Status selesai kontrak dapat dipilih jika seluruh data e-Kontrak sudah terisi. Jika terdapat data e-Kontrak yang belum diisi maka pilihan Selesai kontrak tidak dapat dipilih.



Gambar 129. Status Selesai Kontrak Tidak Dapat Dipilih

Namun jika semua data e-Kontrak sudah diisi, pilihan selesai kontrak dapat dipilih.

Pilih Status Kontrak

Status Kontrak

☒ Selesai

☐ Pemutusan Kontrak

☐ Penghentian Kontrak

Harap diperhatikan bahwa Status Kontrak yang Anda pilih dan simpan tidak bisa diubah kembali.

Simpan

Close

1. Pilih Selesai

2. Klik Simpan

Gambar 130. Status Selesai Kontrak

Kemudian akan tampil konfirmasi selesai kontrak.

Konfirmasi

Apakah Anda yakin akan menyelesaikan kontrak ini?

Tidak Ya

Gambar 131. Konfirmasi Selesai Kontrak

Setelah itu status paket pada e-Kontrak berubah menjadi Selesai. Selanjutnya PPK dapat melakukan Penilaian kinerja penyedia.

Paket Tender/Seleksi PPK » e-Kontrak

Tampilan 25 data Cari:

Nomor SPPBJ	Tanggal	Penyedia	Surat Perjanjian	Harga Kontrak	SSKK	SPMK/SPP	Pembayaran	Status	Penilaian
123	1 Oktober 2021	PT. Ikpp penyedia 26	Kontrak	Rp. 488.880.000,00	SSKK	SPP	Pembayaran	Selesai	Penilaian

Tampilan 1 sampai 1 dari 1 data

[Kembali](#)

Status Paket Selesai

Gambar 132. Status Selesai Kontrak

Namun, PPK dapat membatalkan status kontrak yang sudah selesai, dengan klik pada status Selesai, lalu pilih batalkan status.

Status Kontrak

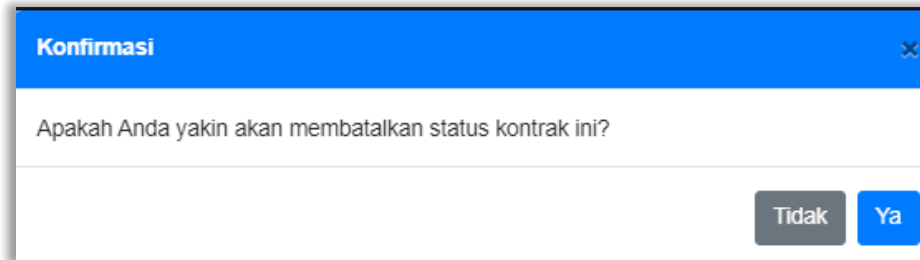
Status Kontrak	Selesai
Ditetapkan Oleh	PPK 26
Tanggal Penetapan	12 Oktober 2022 11:37

[✖ Batalan Status](#)

[Close](#)

Gambar 133. Batalkan Status Selesai Kontrak

Lalu akan tampil pop up konfirmasi pembatalan status kontrak. Pilih Ya



Gambar 134. Konfirmasi Batalkan Status Selesai Kontrak

Selanjutnya isikan alasan pembatalan status kontrak, ceklis konfirmasi pembatalan status lalu klik Simpan

Gambar 135. Konfirmasi Alasan Pembatalan Status Selesai Kontrak

PPK dapat melihat Riwayat status kontrak pada saat PPK hendak memilih status kontrak.

Pilih Status Kontrak

Status Kontrak

☐ Selesai
☒ Pemutusan Kontrak
☐ Penghentian Kontrak

Harap diperhatikan bahwa Status Kontrak yang Anda pilih dan simpan tidak bisa diubah kembali.

Riwayat Status Kontrak

Tanggal Pembatalan	Dibatalkan Oleh	Alasan Pembatalan	Status Kontrak
17 Oktober 2022 10:46	PPK 25	ini adalah contoh alasan pembatalan status kontrak	Selesai

Simpan

Close

Riwayat Status Kontrak

Gambar 136. Riwayat Status Kontrak

4.2.7.2 Pemutusan Kontrak

Berdasarkan peraturan lembaga No. 12 Tahun 2021, Pejabat Penandatangan Kontrak atau Penyedia dapat melakukan pemutusan kontrak untuk mengakhiri berlakunya kontrak karena alasan tertentu. Pemutusan kontrak di aplikasi SPSE, PPK dapat melakukannya pada fitur status kontrak.

Pilih Status Kontrak

Status Kontrak

☐ Selesai

☒ Pemutusan Kontrak

☐ Penghentian Kontrak

1. Pilih Pemutusan Kontrak

Harap diperhatikan bahwa Status Kontrak yang Anda pilih dan simpan tidak bisa diubah kembali.

2. Klik Simpan

Simpan

Close

Gambar 137. Status Pemutusan Kontrak

Kemudian akan tampil konfirmasi pemutusan kontrak.

Konfirmasi

Apakah anda yakin akan melakukan Pemutusan Kontrak?

Tidak Ya

Pilih Ya

Gambar 138. Konfirmasi Pemutusan Kontrak

Kemudian pilih alasan pemutusan kontrak.

Pilih Alasan

Alasan Pemutusan Kontrak*

- ☐ Penyedia terbukti melakukan korupsi, kolusi dan/atau nepotisme, kecurangan dan/atau pemalsuan dalam proses pengadaan yang diputuskan oleh Instansi yang berwenang
- ☐ Pengaduan tentang penyimpangan prosedur, dugaan korupsi, kolusi dan/atau nepotisme dan/atau pelanggaran persaingan sehat dalam pelaksanaan Pengadaan Barang/Jasa dinyatakan benar oleh Instansi yang berwenang
- ☐ Penyedia berada dalam keadaan pailit
- ☐ Penyedia terbukti dikenakan Sanksi Daftar Hitam sebelum penandatanganan Kontrak
- ☒ Penyedia gagal memperbaiki kinerja setelah mendapat Surat Peringatan sebanyak 3 (tiga) kali
- ☐ Penyedia tidak mempertahankan berlakunya Jaminan Pelaksanaan
- ☐ Penyedia lalai/cidera janji dalam melaksanakan kewajibannya dan tidak memperbaiki kelalaiannya dalam jangka waktu yang telah ditetapkan
- ☐ Berdasarkan penelitian Pejabat Penandatangan Kontrak, Penyedia tidak akan mampu menyelesaikan keseluruhan pekerjaan walaupun diberikan kesempatan menyelesaikan pekerjaan setelah diberikan kesempatan menyelesaikan pekerjaan
- ☐ Setelah Pengadaan Barang/Jasa tidak dapat menyelesaikan pekerjaan
- ☐ Penyedia tidak dapat melanjutkan pekerjaan yang ditentukan dalam Kontrak dan penghentian ini tidak tercantum dalam program mutu serta tanpa persetujuan pengawas pekerjaan
- ☐ Alasan Lainnya

☒ Saya yakin akan memutus kontrak ini.

Simpan

Close

1. Ceklis konfirmasi

1. Pilih Alasan Pemutusan Kontrak

3. Klik Simpan

Gambar 139. Alasan Pemutusan Kontrak

Lalu akan muncul pop konfirmasi pemutusan kontrak, klik OK.

Pilih Alasan

Alasan Pemutusan Kontrak*

- ☐ Penyedia terbukti melakukan korupsi, kolusi dan/atau nepotisme, kecurangan dan/atau pemalsuan dalam proses pengadaan yang diputuskan oleh Instansi yang berwenang
- ☐ Pengaduan tentang penyimpangan prosedur, dugaan korupsi, kolusi dan/atau nepotisme dan/atau pelanggaran persaingan sehat dalam pelaksanaan Pengadaan Barang/Jasa dinyatakan benar oleh Instansi yang berwenang
- ☐ Penyedia berada dalam keadaan pailit
- ☐ Penyedia terbukti dikenakan Sanksi Daftar Hitam sebelum penandatanganan Kontrak
- ☒ Penyedia gagal memperbaiki kinerja setelah mendapat Surat Peringatan sebanyak 3 (tiga) kali
- ☐ Penyedia tidak mempertahankan berlakunya Jaminan Pelaksanaan
- ☐ Penyedia lalai/cidera janji dalam melaksanakan kewajibannya dan tidak memperbaiki kelalaiannya dalam jangka waktu yang telah ditetapkan
- ☐ Berdasarkan penelitian, penyedia tidak dapat dipercaya untuk melaksanakan pekerjaan walaupun diberikan kesempatan
- ☐ Penyedia Barang/Jasa tidak memenuhi persyaratan yang tertera dalam program mutu
- ☐ Setelah diberikan kesempatan, penyedia tidak dapat dipercaya untuk melaksanakan pekerjaan walaupun diberikan kesempatan
- ☐ Penyedia menghentikan pelaksanaan pekerjaan tanpa persetujuan Instansi yang berwenang
- ☐ Alasan Lainnya
- ☒ Saya yakin akan merencanakan pekerjaan yang sama

latihan-lpse.lkpp.go.id

Apakah anda yakin akan menyimpan data ini?

Pilih OK

OK Cancel

Simpan

Close

Gambar 140. Konfirmasi Simpan Pemutusan Kontrak

Setelah itu status paket pada e-Kontrak berubah menjadi Pemutusan Kontrak. Selanjutnya PPK dapat melakukan Pergantian Penyedia.

Paket Tender/Seleksi PPK » e-Kontrak

Tampilan 25 data Cari:

Nomor SPPBJ	Tanggal	Penyedia	Surat Perjanjian	Harga Kontrak	SSKK	SPMK/SPP	Pembayaran	Status	Penilaian
307202201	3 Oktober 2022	PT. Ikpp penyedia 23	Kontrak	Rp. 83.139.000,00	SSKK	SPMK	Pembayaran	Pemutusan Kontrak	Penilaian

Tampilan 1 sampai 1 dari 1 data

[Pergantian Penyedia](#) [Kembali](#)

1

Status Pemutusan Kontrak

Gambar 141. Status Pemutusan Kontrak

Namun, PPK dapat membatalkan status kontrak dengan klik pada status Pemutusan Kontrak, lalu pilih batalkan status

Status Kontrak

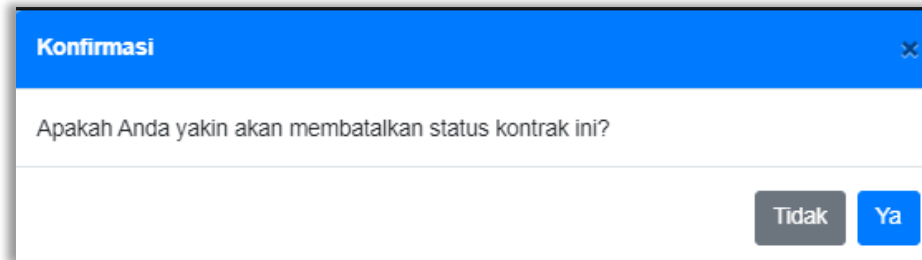
Status Kontrak	Pemutusan Kontrak
Ditetapkan Oleh	PPK 25
Tanggal Penetapan	14 Oktober 2022 10:23
Alasan	- Penyedia gagal memperbaiki kinerja setelah mendapat Surat Peringatan sebanyak 3 (tiga) kali

[Batalan Status](#)

Close

Gambar 142. Batalkan Status Pemutusan Kontrak

Lalu akan tampil pop up konfirmasi pembatalan status kontrak. Pilih Ya



Gambar 143. *Konfirmasi Batalkan Status Pemutusan Kontrak*

Selanjutnya isikan alasan pembatalan status kontrak, ceklis konfirmasi pembatalan status lalu klik Simpan

Gambar 144. *Konfirmasi Alasan Pembatalan Statis Pemutusan Kontrak*

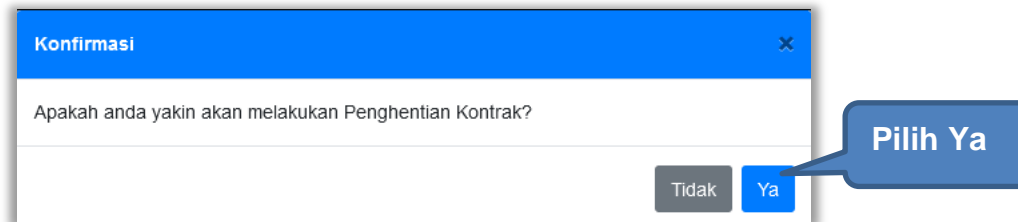
4.2.7.3 Penghentian Kontrak

Berdasarkan peraturan lembaga No. 12 Tahun 2021, penghentian kontrak karena keadaan kahar dilakukan secara tertulis oleh Pejabat Penandatangan Kontrak dengan disertai alasan penghentian pekerjaan. Penghentian kontrak di aplikasi SPSE, PPK dapat melakukannya pada fitur status kontrak.



Gambar 145. Status Penghentian Kontrak

Kemudian akan tampil konfirmasi penghentian kontrak.



Gambar 146. Konfirmasi Penghentian Kontrak

Kemudian pilih alasan penghentian kontrak.

Pilih Alasan

Alasan Penghentian Kontrak*

☒ Keadaan Kahar

☐ Alasan Lainnya

☒ Saya yakin akan menghentikan kontrak ini.

Simpan

Close

1. Pilih Alasan Penghentian Kontrak

2. Ceklis konfirmasi

3. Klik Simpan

Gambar 147. Alasan Penghentian Kontrak

Lalu akan muncul pop konfirmasi penghentian kontrak, klik OK.

The screenshot displays a web application interface with a modal window titled "Pilih Alasan" (Select Reason). Inside the modal, there is a section "Alasan Penghentian Kontrak*" (Reason for Contract Termination*) with two radio button options: "Keadaan Kahar" (Force Majeure) which is selected, and "Alasan Lainnya" (Other Reasons). Below these, there is a checked checkbox for "Saya yakin akan menghentikan kontrak ini." (I am sure I will terminate this contract). A green "Simpan" (Save) button is at the bottom left of the modal, and a "Close" button is at the bottom right. Overlaid on top of the modal is a white confirmation dialog box with the URL "latihan-lpse.lkpp.go.id" and the text "Apakah anda yakin akan menyimpan data ini?" (Are you sure you want to save this data?). This dialog has "OK" and "Cancel" buttons. A blue speech bubble with the text "Pilih OK" points to the "OK" button.

Gambar 148. Konfirmasi Simpan Penghentian Kontrak

Setelah itu status paket pada e-Kontrak berubah menjadi Penghentian Kontrak. Selanjutnya PPK dapat melakukan Penilaian kinerja penyedia.

Tampilan 25 data Cari:

Adendum	Tanggal	Penyedia	Surat Perjanjian	Harga Kontrak	SSKK	SPMK/SPP	Pembayaran	Status	Penilaian
Ke-1 Alasan	3 Juli 2022	PT. Ikpp penyedia 25	Kontrak	Rp. 138.750.000,00	SSKK	SPMK	Pembayaran	Penghentian Kontrak	Penilaian

Tampilan 1 sampai 1 dari 1 data

[Kembali](#)

Status Penghentian Kontrak

Gambar 149. Status Penghentian Kontrak

Namun, PPK dapat membatalkan status kontrak dengan klik pada status Penghentian Kontrak, lalu pilih batalkan status

Status Kontrak

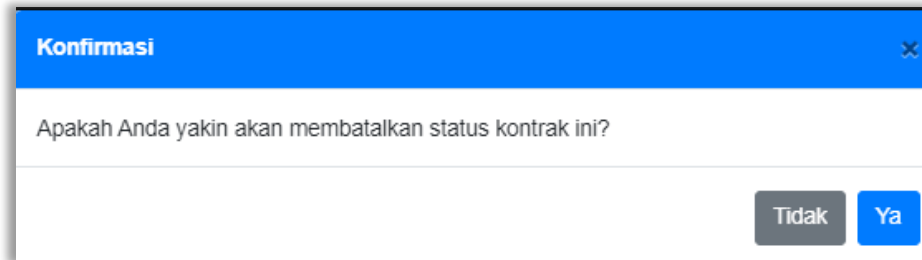
Status Kontrak	Penghentian Kontrak
Ditetapkan Oleh	PPK 25
Tanggal Penetapan	14 Oktober 2022 11:01
Alasan	- Keadaan Kahar

Batalan Status

Close

Gambar 150. Batalkan Status Penghentian Kontrak

Lalu akan tampil pop up konfirmasi pembatalan status kontrak. Pilih Ya



Gambar 151. *Konfirmasi Batalkan Status Penghentian Kontrak*

Selanjutnya isikan alasan pembatalan status kontrak, ceklis konfirmasi pembatalan status lalu klik Simpan

Gambar 152. *Konfirmasi Alasan pembatalan Status Penghentian Kontrak*

4.2.8 Tindak Lanjut Pemutusan Kontrak Tender dengan Pergantian Penyedia

E-Kontrak dengan status pemutusan kontrak, dapat dilakukan pergantian penyedia oleh PPK.

Paket Tender/Seleksi PPK » e-Kontrak

Tampilan 25 data Cari:

Nomor SPPBJ	Tanggal	Penyedia	Surat Perjanjian	Harga Kontrak	SSKK	SPMK/SPP	Pembayaran	Status	Penilaian
307202201	3 Oktober 2022	PT. Ikpp penyedia 23	Kontrak	Rp. 83.139.000,00	SSKK	SPMK	Pembayaran	Pemutusan Kontrak	Penilaian

Tampilan 1 sampai 1 dari 1 data

[Pergantian Penyedia](#)

Klik untuk melakukan pergantian penyedia

Gambar 153. Halaman Daftar e-Kontrak

Kemudian tampil pop up konfirmasi pergantian penyedia, klik Ya.

Konfirmasi ✕

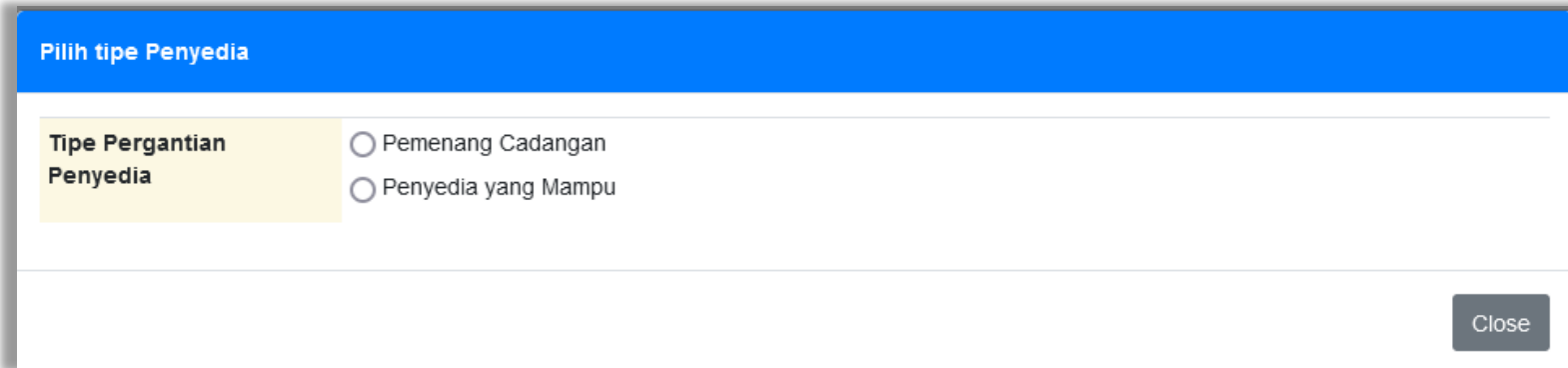
Apakah anda yakin akan melakukan pergantian penyedia pada paket ini?

[Tidak](#) [Ya](#)

Klik Ya

Gambar 154. Konfirmasi Pergantian Penyedia

Kemudian pilih tipe penyedia, Pemenang Cadangan atau Penyedia yang Mampu



Pilih tipe Penyedia

Tipe Pergantian Penyedia

☐ Pemenang Cadangan

☐ Penyedia yang Mampu

Close

Gambar 155. *Tipe Pergantian Penyedia*

4.2.8.1 Pergantian Penyedia dengan Pemenang Cadangan

Pemenang Cadangan adalah pemenang lain yang dinyatakan lulus oleh panitia Pokja saat Evaluasi Penawaran. Pilih Pemenang Cadangan kemudian akan tampil pilihan penyedia lain yang dinyatakan lulus saat evaluasi penawaran. Pilih penyedia kemudian klik *button* Simpan.

Pilih tipe Penyedia

1. Pilih Pemenang Cadangan

Tipe Pergantian Penyedia

☒ Pemenang Cadangan

Penyedia	NPWP	Email	Harga Final
<input checked="" type="radio"/> PT. Ikpp penyedia 24	11.024.111.1-111.024	REK*****@lkpp.go.id	Rp. 32.190.000,00
<input type="radio"/> PT. Ikpp penyedia 23	11.023.111.1-111.023	REK*****@lkpp.go.id	Rp. 32.523.000,00

☐ Penyedia yang Mampu

2. Pilih Salah Satu Penyedia

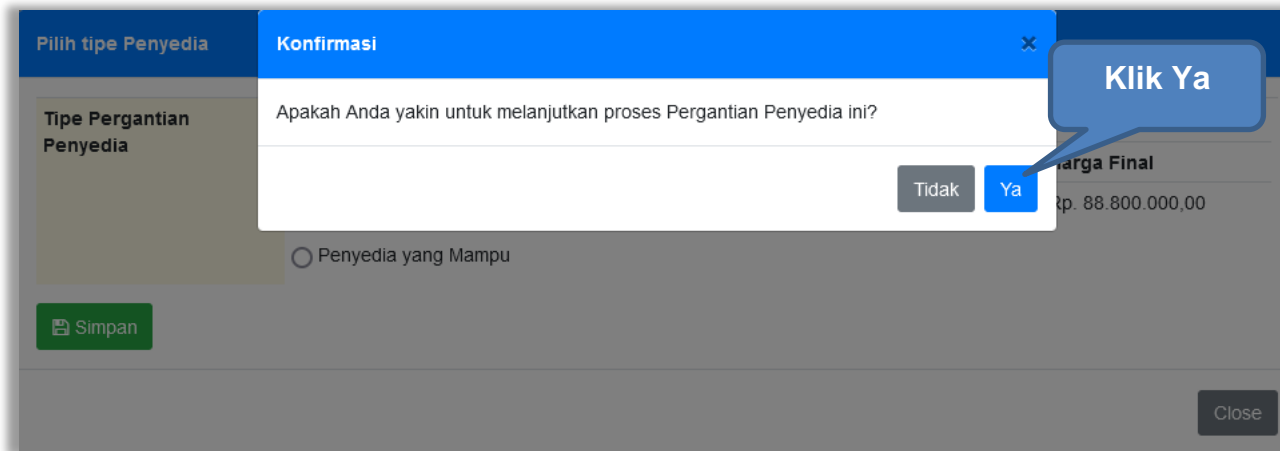
3. Klik Simpan

Simpan

Close

Gambar 156. Pilih Pemenang Cadangan

Kemudian akan tampil pop up konfirmasi pergantian pemenang cadangan. Pilih Ya.



Gambar 157. Konfirmasi Pergantian Penyedia Cadangan

Setelah itu paket akan otomatis masuk ke dalam daftar paket PPK dan paket berubah menjadi paket Penunjukkan Langsung. PPK dapat melanjutkan proses paket seperti paket penunjukkan langsung yang lain

Daftar Paket » Edit Paket

1 Data Paket

2 Dokumen Persiapan

Rencana Umum Pengadaan	Kode RUP	Nama Paket	Sumber Dana		
	36235338	Tenaga Ahli Senior Software Developer	APBN		
	<div>Tambah Rencana Pengadaan</div> <div>Update Rencana Pengadaan</div>				
K/L/PD	Lembaga Kebijakan Pengadaan Barang/Jasa Pemerintah				
Satuan Kerja	LEMBAGA KEBUJAKAN PENGADAAN BARANG/JASA PEMERINTAH				
Anggaran	Tahun	Sumber Dana	Kode Anggaran	Nilai	PPK
	2022	APBN	WA.6600.EBA.963.054.0A.522131	Rp. 92.000.000,00	PPK 25
Nama Paket *	<div>Tenaga Ahli Senior Software Developer (TC)</div>				
Lanjutan dari Paket Tender	Tenaga Ahli Senior Software Developer (TC)				
Alasan	<div>Tindak lanjut Pergantian Penyedia karena pemutusan kontrak</div>				
Nilai Pagu Paket	Rp. 92.000.000,00				
Lokasi Pekerjaan	Provinsi *	Kabupaten/Kota *	Detail Lokasi *		
	DKI Jakarta	Jakarta Selatan (Kota)	Gedung LKPP		
	<div>Tambah Lokasi</div>				

Daftar Paket

Selanjutnya

Pilih Selanjutnya

* Wajib diisi.

Gambar 158. Halaman Edit Paket

Selanjutnya akan tampil halaman Dokumen Persiapan, PPK tidak perlu mengupload Dokumen Persiapan Pengadaan dan memilih penanggung jawab. Karena keduanya akan otomatis terisi dari paket sebelumnya. Namun, PPK dapat memberi pemberitahuan delegasi paket ke email UKPBJ atau PP. Dan proses paket berlanjut seperti proses non tender lainnya.

Daftar Paket » Edit Paket

UKPBJ tidak bisa diubah jika KUPPBJ sudah menetapkan Kelompok Kerja Pemilihan

1 Data Paket 2 Dokumen Persiapan

Nilai HPS * Rp. 91.020.000,00 **Rincian HPS**

Dokumen Persiapan Pengadaan

Dokumen Persiapan Pengadaan	
Kerangka Acuan Kerja (KAK)/Spesifikasi Teknis dan Gambar *	✓
Rancangan Kontrak *	✓
Informasi Lainnya	✚

Penanggung Jawab

UKPBJ

Nama	Aksi
UKPBJ 25	Tidak bisa diganti

Pilih UKPBJ untuk pembuatan paket Penunjukan Langsung yang dilakukan oleh Pokja Pemilihan.

Kirim Pemberitahuan ke UKPBJ

Kirim

* Paket belum dapat dikirim ke KUPPBJ jika belum kirim email pemberitahuan.

Jenis Kontrak

Lumsum

BA Hasil Reviu DPP

Tidak ada dok

Sebelumnya Simpan dan Membuat Paket

* Wajib diisi.

Pilih untuk mengirim pemberitahuan delegasi

Gambar 159. Halaman Dokumen Persiapan Pengadaan

4.2.8.2 Pergantian Penyedia dengan Penyedia yang Mampu

Penyedia yang Mampu adalah penyedia yang dianggap mampu oleh PPK dalam menyelesaikan proses pengerjaan paket. Pilih Penyedia yang Mampu, kemudian klik *button* Simpan.

Pilih tipe Penyedia

Tipe Pergantian Penyedia

☐ Pemenang Cadangan

☒ Penyedia yang Mampu

1. Pilih Penyedia yang Mampu

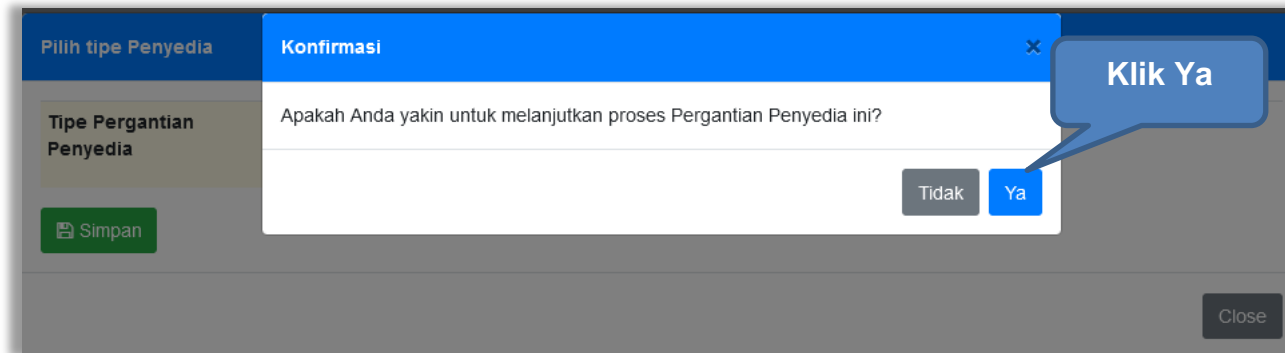
2. Klik Simpan

Simpan

Close

Gambar 160. Pilih Penyedia yang Mampu

Kemudian akan tampil pop up konfirmasi pergantian pemenang. Pilih Ya.



Gambar 161. Konfirmasi Pergantian Penyedia yang Mampu

Setelah itu paket akan otomatis masuk ke dalam daftar paket PPK dan paket berubah menjadi paket Penunjukkan Langsung. PPK dapat melanjutkan proses paket seperti paket penunjukkan langsung yang lain

Daftar Paket » Edit Paket

1 Data Paket

2 Dokumen Persiapan

Rencana Umum Pengadaan	Kode RUP	Nama Paket	Sumber Dana
	36235338	Tenaga Ahli Senior Software Developer	APBN
<div>Tambah Rencana Pengadaan</div> <div>Update Rencana Pengadaan</div>			
K/L/PD	Lembaga Kebijakan Pengadaan Barang/Jasa Pemerintah		
Satuan Kerja	LEMBAGA KEBIJAKAN PENGADAAN BARANG/JASA PEMERINTAH		
Anggaran	Tahun	Sumber Dana	Kode Anggaran
	2022	APBN	WA.6600.EBA.963.054.0A.522131
Nilai	Rp. 92.000.000,00		PPK
			PPK 25
Nama Paket *	Tenaga Ahli Senior Software Developer (TC)		
Lanjutan dari Paket Tender	Tenaga Ahli Senior Software Developer (TC)		
Alasan	Tindak lanjut Pergantian Penyedia karena pemutusan kontrak		
Nilai Pagu Paket	Rp. 92.000.000,00		
Lokasi Pekerjaan	Provinsi *	Kabupaten/Kota *	Detail Lokasi *
	DKI Jakarta	Jakarta Selatan (Kota)	Gedung LKPP
<div>Tambah Lokasi</div>			

Daftar Paket

Selanjutnya

* Wajib diisi.

Gambar 162. Halaman Edit Paket

Selanjutnya akan tampil halaman Dokumen Persiapan, PPK tidak perlu mengupload Dokumen Persiapan Pengadaan, karena otomatis terisi dari paket sebelumnya. Namun, PPK dapat memilih penanggung jawab paket, UKPBJ atau PP. PPK juga dapat memberi pemberitahuan delegasi paket ke email UKPBJ atau PP. Dan proses paket berlanjut seperti proses non tender lainnya.

Daftar Paket » Edit Paket

1 Data Paket
2 Dokumen Persiapan

Nilai HPS *	Rp. 91.020.000,00 Rincian HPS
Dokumen Persiapan Pengadaan	<div style="background-color: #add8e6; padding: 5px; margin-bottom: 5px;">Dokumen Persiapan Pengadaan</div> <div style="border-bottom: 1px solid #ccc; padding: 5px; margin-bottom: 5px;">Kerangka Acuan Kerja (KAK)/Spesifikasi Teknis dan Gambar *</div> <div style="border-bottom: 1px solid #ccc; padding: 5px; margin-bottom: 5px;">Rancangan Kontrak *</div> <div style="border-bottom: 1px solid #ccc; padding: 5px;">Informasi Lainnya</div>
Penanggung Jawab	<div style="border: 1px solid #ccc; padding: 5px;">-- Pilih Penanggung Jawab --</div>
Jenis Kontrak	<div style="border: 1px solid #ccc; padding: 5px;">Lumsum</div>

← Sebelumnya

Simpan dan Membuat Paket

* Wajib diisi.

Gambar 163. Halaman Dokumen Persiapan

4.2.9 Penilaian

Sesuai dengan Peraturan Lembaga Nomor 4 tahun 2021 tentang pembinaan pelaku usaha pengadaan barang/jasa pemerintah Pejabat Pembuat Komitmen (PPK) memiliki tugas untuk melakukan Penilaian Kinerja.



Paket Tender/Seleksi PPK » e-Kontrak

Tampilan 25 data Cari:

Nomor SPPBJ	Tanggal	Penyedia	Surat Perjanjian	Harga Kontrak	SSKK	SPMK/SPP	Pembayaran	Status	Penilaian
123	1 Oktober 2021	PT. Ikpp penyedia 26	Kontrak	Rp. 488.880.000,00	SSKK	SPP	Pembayaran	Selesai	Penilaian

Tampilan 1 sampai 1 dari 1 data

[Kembali](#)

Klik Penilaian

Gambar 164. Halaman Buat Penilaian

Akan masuk ke halaman penilaian di aplikasi SIKaP. PPK dapat melakukan penilaian sekali, tidak dapat merubah hasil penilaian.

Penilaian Penyedia

Informasi

1. Baca Peraturan LKPP Nomor 4 Tahun 2021 Tentang Pembinaan Pelaku Pengadaan Barang Jasa Pemerintah
2. Kode tender yang sudah dinilai tidak dapat dihapus dan diubah kode tender atau kategori pengadaannya
3. PPK tidak dapat melakukan perubahan data penilaian yang sudah diinput. Jika ingin melakukan perubahan hubungi LKPP melalui LPSE Support

RANGKUMAN PENILAIAN PENYEDIA

TOTAL PENILAIAN 1.23 (DUKUP)	JUMLAH PPK 7
JUMLAH PA 16	JENIS PEKERJAAN <ul style="list-style-type: none">KonstruksiJasa Konsultansi Badan UsahaNon KonstruksiBarang

PENILAIAN

Tampil 10 entri

Perlem 4

9739999	TOTAL NILAI 2.10	USER PPK 2	METODE PEMILIHAN Tender	TANGGAL BUAT 10-Jun-2021 10:03
	PREDIKAT KINERJA BAIK	LPSE LPSE Latihan	KATEGORI PEKERJAAN Konstruksi	Berikan Penilaian

Gambar 165. Halaman Beranda Penilaian Penyedia

Selanjutnya akan masuk ke halaman detail penilaian penyedia, PPK klik “Berikan Penilaian” mulai dari kualitas dan kuantitas pekerjaan sampai dengan biaya dengan indikator kemampuan pengendalian biaya.

Penilaian > Detail Penilaian Penyedia

Informasi

PPK tidak dapat melakukan perubahan data penilaian yang sudah diinput. Jika ingin melakukan perubahan hubungi LKPP melalui LPSE Support

Kode Tender: 10364999

Template Penilaian: Perlem 4

Kategori Pengadaan: Konstruksi

#	INDIKATOR PENILAIAN	JENIS PERTANYAAN	NILAI	BOBOT NILAI (%)	NILAI AKHIR	AKSI
1	Kualitas dan kuantitas pekerjaan					Berikan Penilaian
2	Layanan dengan indikator komunikasi dan tingkat respon					Berikan Penilaian
3	Waktu dengan indikator ketepatan					Berikan Penilaian
4	Biaya dengan indikator kemampuan pengendalian biaya	Isian Fix	-	20.0 %	-	Berikan Penilaian
Nilai Total		⚠ Penilaian belum lengkap				

[← Kembali](#)

Gambar 166. Halaman Tambah Penilaian

Lakukan penilaian penyedia.

PENILAIAN PENYEDIA

Informasi

PPK tidak dapat melakukan perubahan data penilaian yang sudah diinput. Jika ingin melakukan perubahan hubungi LKPP melalui LPSE Support

Kode Tender

10364999

Indikator Penilaian

Kualitas dan kuantitas pekerjaan

Bobot Nilai

30.0 %

PENILAIAN PENYEDIA

Pertanyaan :

Kualitas dan kuantitas pekerjaan

Jawaban :

☐ > 50% hasil pekerjaan memerlukan perbaikan/penggantian agar sesuai dengan ketentuan dalam kontrak. (Skor 1)

☐ ≤ 50% hasil pekerjaan memerlukan perbaikan/penggantian agar sesuai dengan ketentuan dalam kontrak. (Skor 2)

☐ 100% hasil pekerjaan sesuai dengan ketentuan dalam kontrak. (Skor 3)

Komentar Tambahan (Opsional)

Kembali

Isi komentar (opsional)

Kirim Penilaian

Klik kirim penilaian

Gambar 167. Halaman Penilaian Pelaku Usaha

Selanjutnya akan tampil notifikasi simpan penilaian penyedia.

The screenshot shows a web interface for saving a provider's evaluation. At the top, a grey header bar contains the text "SIMPAN PENILAIAN PENYEDIA". Below this is a teal box with a white information icon and the title "Informasi". The text inside the box states: "PPK tidak dapat melakukan perubahan data penilaian yang sudah diinput. Jika ingin melakukan perubahan hubungi LKPP melalui LPSE Support". To the left of this box is a blue callout bubble with the text "ceklis". Below the information box is a checkbox with the text "Saya bertanggungjawab atas kebenaran dan keabsahan nilai yang saya berikan". Below the checkbox is a line of text: "Jika Anda yakin, ketikkan **YAKIN** pada kotak di bawah ini. Jika tidak yakin, klik button Kembali". Below this text is a white input field. A blue callout bubble with the text "Isi 'YAKIN'" points to the input field. To the right of the input field are two buttons: a red button labeled "Kembali" and a grey button labeled "Simpan". A blue callout bubble with the text "Klik Simpan" points to the "Simpan" button.

Gambar 168. Halaman Simpan Penilaian Penyedia

Jika berhasil, akan muncul notifikasi simpan berhasil. Selanjutnya berikan penilaian pada “layanan dengan indikator komunikasi dan tingkat respon”.

Penilaian > Detail Penilaian Penyedia

Informasi
PPK tidak dapat melakukan perubahan data penilaian yang sudah diinput. Jika ingin melakukan perubahan hubungi LKPP melalui LPSE Support

Sukses Simpan Berhasil! **Notifikasi Berhasil**

Kode Tender: 1128580999
Template Penilaian: Perlem 4
Kategori Pengadaan: Jasa Lainnya

#	INDIKATOR PENILAIAN	JENIS PERTANYAAN	NILAI	BOBOT NILAI (%)	NILAI AKHIR	AKSI
1	Kualitas dan kuantitas pekerjaan	Isian Fix	1.0	30.0 %	0.3	Lihat Penilaian
2	Layanan dengan indikator komunikasi dan tingkat respon	Isian Fix	-	20.0 %	-	Berikan Penilaian
3	Waktu dengan indikator ketepatan					Berikan Penilaian
4	Biaya dengan indikator kemampuan pengendalian biaya	Isian Fix	-	20.0 %	-	Berikan Penilaian
Nilai Total			⚠ Penilaian belum lengkap			

[Kembali](#)

Klik berikan penilaian

Gambar 169. Detail Penilaian Penyedia

Lakukan penilaian penyedia.

PENILAIAN PENYEDIA

Informasi

PPK tidak dapat melakukan perubahan data penilaian yang sudah diinput. Jika ingin melakukan perubahan hubungi LKPP melalui LPSE Support

Kode Tender

10364999

Indikator Penilaian

Layanan dengan indikator komunikasi dan tingkat respon

Bobot Nilai

20.0 %

PENILAIAN PENYEDIA

Pertanyaan :

Layanan dengan indikator komunikasi dan tingkat respon

Jawaban :

☐

a. Penyedia lambat memberi tanggapan positif atas permintaan PPK, dan

☐

b. Penyedia sulit diajak berdiskusi dalam penyelesaian pelaksanaan pekerjaan. (Skor 1)

☐

a. Merespon permintaan dengan penyelesaian sesuai dengan yang diminta; atau

☐

b. Penyedia mudah dihubungi dan berdiskusi dalam penyelesaian pelaksanaan pekerjaan. (Skor 2)

☐

a. Merespon permintaan dengan penyelesaian sesuai dengan yang diminta; atau

☐

b. Penyedia mudah dihubungi dan berdiskusi dalam penyelesaian pelaksanaan pekerjaan. (Skor 3)

Isi komentar (opsional)

Komentar Tambahan (Opsional)

Kembali

Kirim Penilaian

Gambar 170. Halaman Penilaian Penyedia

Selanjutnya akan tampil notifikasi simpan penilaian penyedia.

The screenshot shows a web interface for saving provider evaluation. At the top, a grey header bar contains the text 'SIMPAN PENILAIAN PENYEDIA'. Below this is a teal information box with a white 'i' icon and the title 'Informasi'. The text inside the box states: 'PPK tidak dapat melakukan perubahan data penilaian yang sudah diinput. Jika ingin melakukan perubahan hubungi LKPP melalui LPSE Support'. Below the information box, there is a checkbox with a teal checkmark icon and the text 'Saya bertanggungjawab atas kebenaran dan keabsahan nilai yang saya berikan'. A blue callout bubble labeled 'ceklis' points to this checkbox. Below the checkbox, a line of text reads: 'Jika Anda yakin, ketikkan **YAKIN** pada kotak di bawah ini. Jika tidak yakin, klik button Kembali'. Underneath this text is a white input field containing the word 'YAKIN'. A blue callout bubble labeled 'Isi "YAKIN"' points to this input field. At the bottom of the form, there are three buttons: a red 'Kembali' button, a teal 'Simpan' button, and a blue callout bubble labeled 'Klik Simpan' pointing to the 'Simpan' button.

Gambar 171. Halaman Simpan Penilaian Penyedia

Jika berhasil, akan muncul notifikasi simpan berhasil. Selanjutnya berikan penilaian pada “waktu dan indikator ketepatan”.

The screenshot displays the 'Detail Penilaian Penyedia' page. At the top, a blue notification box states 'Notifikasi Berhasil' (Success Notification). Below it, a green success banner reads 'Sukses Simpan Berhasil!' (Successful Save). The page shows tender details: Kode Tender 1128580999, Template Penilaian Perlem 4, and Kategori Pengadaan Jasa Lainnya. A table lists four evaluation indicators. The third indicator, 'Waktu dengan indikator ketepatan', is highlighted with a blue callout box saying 'Klik berikan penilaian' (Click to give evaluation). The table also shows 'Berikan Penilaian' buttons for the third and fourth indicators. At the bottom, a status message indicates 'Penilaian belum lengkap' (Evaluation not complete).

#	INDIKATOR PENILAIAN	JENIS PERTANYAAN	NILAI	BOBOT NILAI (%)	NILAI AKHIR	AKSI
1	Kualitas dan kuantitas pekerjaan	Isian Fix	1.0	30.0 %	0.3	Lihat Penilaian
2	Layanan dengan indikator komunikasi dan tingkat respon	Isian Fix	3.0	20.0 %	0.6	Lihat Penilaian
3	Waktu dengan indikator ketepatan					Berikan Penilaian
4	Biaya dengan indikator kemampuan pengendalian biaya	Isian Fix	-	20.0 %	-	Berikan Penilaian

Nilai Total ⚠ Penilaian belum lengkap

[← Kembali](#)

Gambar 172. Simpan Berhasil

Selanjutnya lakukan penilaian.

PENILAIAN PENYEDIA

Informasi
PPK tidak dapat melakukan perubahan data penilaian yang sudah diinput. Jika ingin melakukan perubahan hubungi LKPP melalui LPSE Support

Kode Tender	10364999
Indikator Penilaian	Waktu dengan indikator ketepatan
Bobot Nilai	30.0 %

PENILAIAN PENYEDIA

Pertanyaan :
Waktu dengan indikator ketepatan

Jawaban :

☐ Penyelesaian pekerjaan terlambat melebihi 50 (lima puluh) hari kalender dari waktu yang ditetapkan dalam kontrak karena kesalahan Penyedia. (Skor 1)

☐ Penyelesaian pekerjaan terlambat sampai dengan 50 (lima puluh) hari kalender dari waktu yang ditetapkan dalam kontrak karena kesalahan Penyedia. (Skor 2)

☐ Penyelesaian pekerjaan sesuai dengan waktu yang ditetapkan dalam kontrak atau lebih cepat sesuai dengan kebutuhan PPK. (Skor 3)

Komentar Tambahan (Optional)

[← Kembali](#) [Kirim Penilaian](#)

Gambar 173. Halaman Penilaian Penyedia

Selanjutnya akan tampil notifikasi simpan penilaian penyedia.

The screenshot shows a web interface for saving a provider's evaluation. At the top, a grey header bar contains the text "SIMPAN PENILAIAN PENYEDIA". Below this is a teal information box with a white 'i' icon and the title "Informasi". The text inside the box states: "PPK tidak dapat melakukan perubahan data penilaian yang sudah diinput. Jika ingin melakukan perubahan hubungi LKPP melalui LPSE Support". Below the information box is a checkbox with a green checkmark, preceded by the word "ceklis" in a blue callout bubble. The checkbox is followed by the text "Saya bertanggungjawab atas kebenaran dan keabsahan nilai yang saya berikan". Below this text is a line of instructions: "Jika Anda yakin, ketikkan **YAKIN** pada kotak di bawah ini. Jika tidak yakin, klik button Kembali". Under the instructions is a text input field containing the word "YAKIN", with a blue callout bubble pointing to it that says "Isi 'YAKIN'". To the right of the input field are two buttons: a red "Kembali" button and a teal "Simpan" button. A blue callout bubble points to the "Simpan" button with the text "Klik Simpan".

SIMPAN PENILAIAN PENYEDIA

i Informasi

PPK tidak dapat melakukan perubahan data penilaian yang sudah diinput. Jika ingin melakukan perubahan hubungi LKPP melalui LPSE Support

ceklis ☒ Saya bertanggungjawab atas kebenaran dan keabsahan nilai yang saya berikan

Jika Anda yakin, ketikkan **YAKIN** pada kotak di bawah ini. Jika tidak yakin, klik button Kembali

YAKIN

Isi "YAKIN"

Kembali Simpan

Klik Simpan

Gambar 174. Halaman Simpan Penilaian Penyedia

Jika berhasil, akan muncul notifikasi simpan berhasil. Selanjutnya berikan penilaian pada “biaya dengan indikator kemampuan pengendalian biaya”.

Penilaian > Detail Penilaian Penyedia

Informasi

PPK tidak dapat melakukan perubahan data penilaian yang sudah diinput. Jika ingin melakukan perubahan hubungi LKPP melalui LPSE Support

Sukses

Simpan Berhasil!

Notifikasi Berhasil

Kode Tender: 1128580999
Template Penilaian: Perlem 4
Kategori Pengadaan: Jasa Lainnya

#	INDIKATOR PENILAIAN	JENIS PERTANYAAN	NILAI	BOBOT NILAI (%)	NILAI AKHIR	AKSI
1	Kualitas dan kuantitas pekerjaan	Isian Fix	1.0	30.0 %	0.3	Lihat Penilaian
2	Layanan dengan indikator komunikasi dan tingkat respon	Isian Fix	3.0	20.0 %	0.6	Lihat Penilaian
3	Waktu dengan indikator ketepatan	Isian Fix	3.0	20.0 %	0.6	Lihat Penilaian
4	Biaya dengan indikator kemampuan pengendalian biaya	Isian Fix				Berikan Penilaian

Nilai Total ⚠ Penilaian belum lengkap

[← Kembali](#)

Klik berikan penilaian

Gambar 175. Simpan Berhasil

Selanjutnya lakukan penilaian penyedia.

PENILAIAN PENYEDIA

Informasi
PPK tidak dapat melakukan perubahan data penilaian yang sudah diinput. Jika ingin melakukan perubahan hubungi LKPP melalui LPSE Support

Kode Tender	10364999
Indikator Penilaian	Biaya dengan indikator kemampuan pengendalian biaya
Bobot Nilai	20.0 %

PENILAIAN PENYEDIA

Pertanyaan :
Biaya dengan indikator kemampuan pengendalian biaya

Jawaban :

Pilih penilaian

- ☐ a. Tidak menginformasikan sejak awal Baik atas kondisi/kejadian yang berpotensi menambah biaya; dan
b. Mengajukan perubahan kontrak yang akan berdampak pada penambahan total biaya tanpa alasan yang memadai sehingga ditolak oleh PPK. (Skor 1)
- ☐ Melakukan salah satu kondisi pada kriteria Cukup. (Skor 2)
- ☒ Telah melakukan pengendalian biaya dengan baik dengan menginformasikan sejak awal atas kondisi yang berpotensi menambah biaya dan perubahan kontrak yang diajukan sudah didasari dengan alasan yang dapat dipertanggungjawabkan, sehingga penambahan biaya dapat diantisipasi. (Skor 3)

Komentar Tambahan (Opsional)

Klik kirim penilaian

Isi komentar (opsional)

[← Kembali](#) [Kirim Penilaian](#)

Gambar 176. Penilaian Penyedia

Selanjutnya akan tampil notifikasi simpan penilaian penyedia.

The screenshot shows a web interface for saving a provider's evaluation. At the top, a grey header bar contains the text "SIMPAN PENILAIAN PENYEDIA". Below this is a teal information box with a white 'i' icon and the title "Informasi". The text inside the box states: "PPK tidak dapat melakukan perubahan data penilaian yang sudah diinput. Jika ingin melakukan perubahan hubungi LKPP melalui LPSE Support". Below the information box is a checkbox with a green checkmark, followed by the text "Saya bertanggungjawab atas kebenaran dan keabsahan nilai yang saya berikan". Underneath this is a line of text: "Jika Anda yakin, ketikan **YAKIN** pada kotak di bawah ini. Jika tidak yakin, klik button Kembali". Below this text is a text input field containing the word "YAKIN". At the bottom of the form are three buttons: a blue button labeled "Kembali", a red button labeled "Simpan", and a teal button labeled "Simpan". There are three blue callout boxes with white text: one pointing to the checkbox labeled "ceklis", one pointing to the "YAKIN" text field labeled "Isi 'YAKIN'", and one pointing to the teal "Simpan" button labeled "Klik Simpan".

SIMPAN PENILAIAN PENYEDIA

i Informasi

PPK tidak dapat melakukan perubahan data penilaian yang sudah diinput. Jika ingin melakukan perubahan hubungi LKPP melalui LPSE Support

☒ Saya bertanggungjawab atas kebenaran dan keabsahan nilai yang saya berikan

Jika Anda yakin, ketikan **YAKIN** pada kotak di bawah ini. Jika tidak yakin, klik button Kembali

YAKIN

Kembali Simpan Simpan

ceklis

Isi "YAKIN"

Klik Simpan

Gambar 177. Halaman Simpan Penilaian Penyedia

Jika berhasil, akan muncul simpan berhasil, nilai total akan muncul 100%.

Informasi

PPK tidak dapat melakukan perubahan data penilaian yang sudah diinput. Jika ingin melakukan perubahan hubungi LKPP melalui LPSE Support

Sukses

Simpan Berhasil!

Notifikasi Berhasil

Kode Tender

10364999

Template Penilaian

Perlem 4

Kategori Pengadaan

Konstruksi

#	INDIKATOR PENILAIAN	JENIS PERTANYAAN	NILAI	BOBOT NILAI (%)	NILAI AKHIR	AKSI
1	Kualitas dan kuantitas pekerjaan	Isian Fix	2.0	30.0 %	0.6	<div>Berikan Penilaian</div>
2	Layanan dengan indikator komunikasi dan tingkat respon	Isian Fix	3.0	20.0 %	0.6	<div>Berikan Penilaian</div>
3	Waktu dengan indikator ketepatan	Isian Fix	3.0	30.0 %	0.9	<div>Berikan Penilaian</div>
4	Biaya dengan indikator kemampuan pengendalian biaya	Isian Fix	3.0	20.0 %	0.6	<div>Berikan Penilaian</div>
Nilai Total				100 %	2.7	

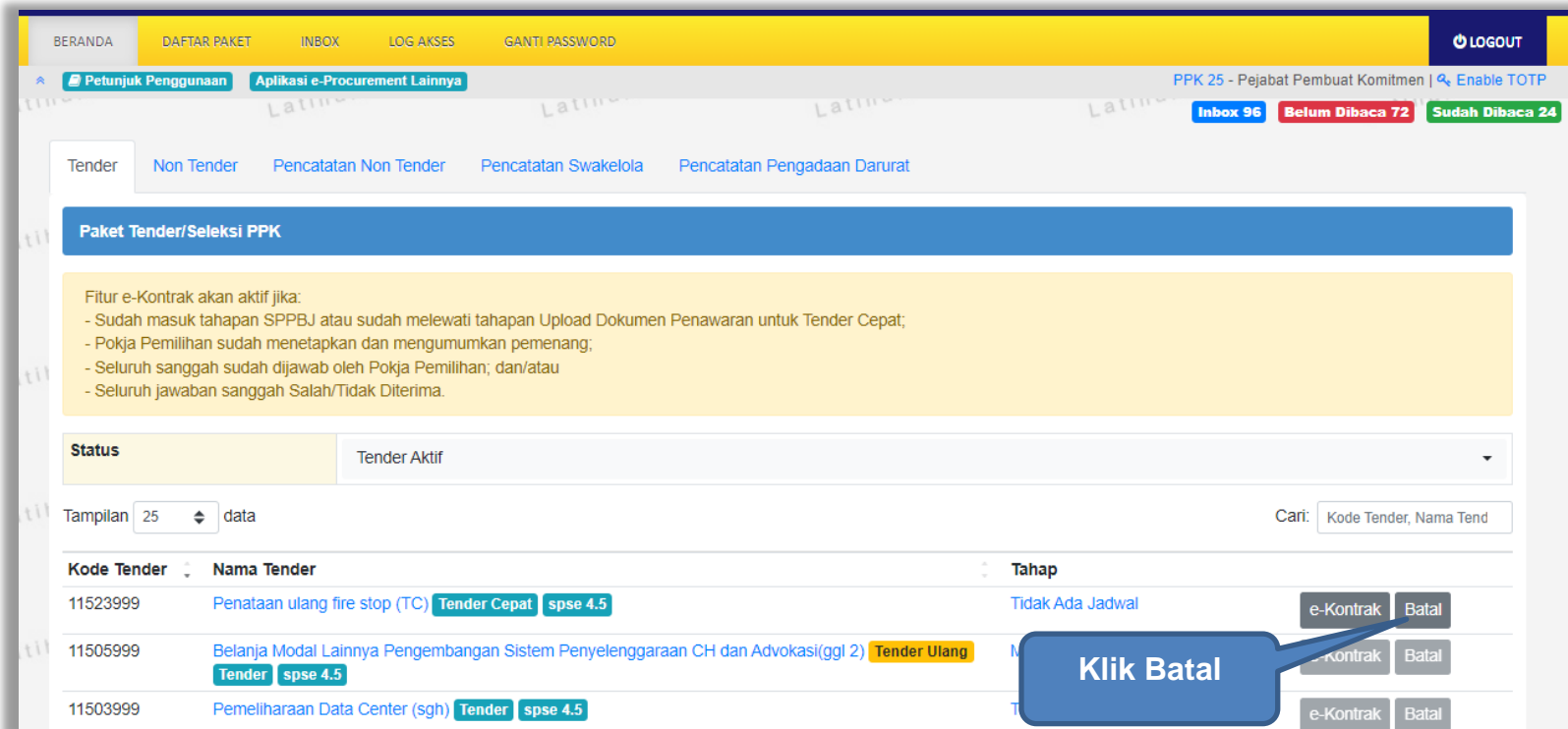
Kembali

Klik kembali jika sudah selesai

Gambar 178. Berhasil Simpan Penilaian

4.3 Tender Batal di PPK

Fitur tender batal di PPK bisa dilakukan ketika sudah masuk jadwal “Surat Penunjukan Penyedia Barang /Jasa”




The screenshot shows the SPSE 4.5 interface for a Pejabat Pembuat Komitmen (PPK). The top navigation bar includes links like BERANDA, DAFTAR PAKET, INBOX, LOG AKSES, GANTI PASSWORD, and LOGOUT. Below this, there's a section for 'Petunjuk Penggunaan' and 'Aplikasi e-Procurement Lainnya'. The main content area is titled 'Paket Tender/Seleksi PPK' and contains a list of tender packages. A yellow box provides information about the e-Kontrak activation process. Below this, there's a 'Status' dropdown set to 'Tender Aktif'. A table lists three tender packages with their respective codes, names, and stages. A blue callout box with the text 'Klik Batal' points to the 'Batal' button in the 'Tahap' column for the second tender package.

Kode Tender	Nama Tender	Tahap
11523999	Penataan ulang fire stop (TC)	Tender Cepat
11505999	Belanja Modal Lainnya Pengembangan Sistem Penyelenggaraan CH dan Advokasi(ggl 2)	Tender Ulang
11503999	Pemeliharaan Data Center (sgh)	Tender

Gambar 179. Fitur Tender Batal di PPK

Selanjutnya klik “Tender Batal”



The screenshot shows a web interface with a blue header bar containing the text "Beranda » Tindak Lanjut Tender Gagal". Below the header is a table with the following data:

Kode Tender	8037999	Summary Tender
Nama Paket	TEST JKBU KONSTRUKSI 7/10	
Tahap Tender saat ini	Tender Sudah Selesai	
Satuan Kerja	LEMBAGA KEBIJAKAN PENGADAAN BARANGJASA PEMERINTAH	
Tender ke		

At the bottom of the table, there is a red button labeled "Tender Batal" and a grey button labeled "Kembali". A blue callout bubble with the text "Klik Tender Batal" points to the "Tender Batal" button.

Gambar 180. Tender Batal

Kemudian klik “Ya”



The screenshot shows a modal dialog box titled "Konfirmasi" with a close button (X) in the top right corner. The text inside the dialog box reads: "Apakah Anda yakin akan melakukan Tender Batal untuk paket ini?". At the bottom right of the dialog box, there are two buttons: "Ya" (blue) and "Tidak" (grey). A blue callout bubble with the text "Klik Ya" points to the "Ya" button.

Gambar 181. Konfirmasi Tender Batal

Selanjutnya akan muncul halaman alasan tender batal, PPK pilih pilihan alasan tender batal kemudian klik “saya yakin akan membatalkan paket ini”.

Tender Batal

Alasan Tender Batal *

- ☐ Tidak ada peserta yang menyampaikan dokumen penawaran setelah ada pemberian waktu perpanjangan
- ☐ Seluruh penawaran harga pada Tender di atas HPS atau penawaran biaya pada Seleksi Metode Evaluasi Pagu Anggaran di atas Pagu Anggaran
- ☐ Tidak ada peserta yang lulus evaluasi penawaran **hanya bisa dipilih setelah masa sanggah/sangguh banding selesai**
- ☐ Ditemukan kesalahan dalam Dokumen Pemilihan atau Dokumen Pemilihan tidak sesuai dengan ketentuan dalam Peraturan Presiden Nomor 16 Tahun 2018 tentang Pengadaan Barang/Jasa Pemerintah beserta perubahannya dan aturan turunannya
- ☐ Seluruh peserta terlibat Korupsi, Kolusi, dan/atau Nepotisme
- ☐ Seluruh peserta terlibat persaingan usaha tidak sehat
- ☐ ~~Negosiasi biaya~~ pada Seleksi tidak tercapai
- ☐ Tidak menjalankan prosedur berdasarkan Dokumen Pemilihan
- ☐ Pokja Pemilihan/PPK terlibat Korupsi, Kolusi, dan/atau Nepotisme
- ☐ PA/KPA menyetujui penolakan oleh PPK atas hasil pemilihan
- ☐ PA/KPA menolak untuk menetapkan pemenang pemilihan untuk Pengadaan Barang/Jasa Lainnya dengan nilai Pagu Anggaran paling sedikit di atas Rp. 100.000.000.000,00 (seratus miliar rupiah) dan Pengadaan Jasa Konsultansi Non Konstruksi dengan nilai Pagu Anggaran paling sedikit di atas Rp. 10.000.000.000,00 (sepuluh miliar rupiah)
- ☐ Tidak ada calon Pemenang Cadangan atau semua Pemenang Pemilihan/Calon Penyedia yang ditunjuk mengundurkan diri
- ☐ Alasan Lainnya

Penting!
Tender yang dibatalkan tidak dapat dibuka kembali kecuali oleh admin PPE. Pastikan bahwa ada alasan yang kuat untuk melakukannya. Semua peserta Tender akan mendapatkan pemberitahuan melalui email.

☐ Saya yakin akan membatalkan paket ini.

Klik Ya

Ya Tidak

Gambar 182. Halaman Alasan Tender Batal

Selanjutnya tender/seleksi batal akan muncul di beranda PPK di status “Tender Batal”

Paket Tender/Seleksi PPK

Fitur e-Kontrak akan aktif jika:

- Sudah masuk tahapan SPPBJ atau sudah melewati tahapan Upload Dokumen Penawaran untuk Tender Cepat;
- Pokja Pemilihan sudah menetapkan dan mengumumkan pemenang;
- Seluruh sanggah sudah dijawab oleh Pokja Pemilihan; dan/atau
- Seluruh jawaban sanggah Salah/Tidak Diterima.

Filter Tender Batal

Status Tender Batal

Tampilan 25 data

Cari: Kode Tender, Nama Tend

Kode Tender	Nama Tender	Tahap		
11529999	Tenaga Ahli Senior Software	Tender Batal	e-Kontrak	Batal
11528999	Tenaga Ahli Senior Software Developer (TC)	Tender Batal	e-Kontrak	Batal

Keterangan Tender/Seleksi Batal

Gambar 183. Halaman Tender Batal

5. Non e-Tendering PPK

5.1 Pembuatan Paket Non Tender

PPK membuat paket non tender di daftar paket sama seperti pada paket tender.

BERANDA DAFTAR PAKET INBOX LOG AKSES GANTI PASSWORD LOGOUT

Petunjuk Penggunaan Aplikasi e-Procurement Lainnya

PPK 25 - Pejabat Pembuat Komitmen | Enable TOTP

Inbox 96 Belum Dibaca 72 Sudah Dibaca 24

Tender Non Tender Pencatatan Non Tender Pencatatan Swakelola Pencatatan Pengadaan Darurat

Beranda » Daftar Paket

Buat Paket **Pilih buat paket**

Tampilan 25 data Cari:

Nama Paket	Status	Tanggal Buat	Satuan Kerja
- 1 Alat modal kantor (juksung 2) Penunjukan Langsung spse 4.5	Draft	11 September 2022	LEMBAGA KEBIJAKAN PENGADAAN BARANGJASA PEMERINTAH
- Jasa Konsultan Pengembangan SIMCACM (Pra) Penunjukan Langsung spse 4.5	Draft	31 Agustus 2022	LEMBAGA KEBIJAKAN PENGADAAN BARANGJASA PEMERINTAH Hapus Paket
Pemeliharaan Printer (juksung) Penunjukan Langsung spse 4.5	Paket Sedang Berjalan	26 Agustus 2022	LEMBAGA KEBIJAKAN PENGADAAN BARANGJASA PEMERINTAH
Jamuan Rapat (PL Pasca) Pengadaan Langsung spse 4.5	Paket Sudah Selesai	24 Agustus 2022	LEMBAGA KEBIJAKAN PENGADAAN BARANGJASA PEMERINTAH Lihat Non Tender
System analyst 2 (juksung pra) Penunjukan Langsung spse 4.5	Paket Sudah Selesai	24 Agustus 2022	LEMBAGA KEBIJAKAN PENGADAAN BARANGJASA PEMERINTAH Lihat Non Tender

Gambar 184. Halaman Daftar Paket Non Tender

Selanjutnya pilih KLPD dan paketnya. Apabila daftar paket yang diumumkan di SiRUP tidak muncul, maka pokja bisa klik button reload/refresh untuk menarik paket dari SIRUP.

Daftar Paket » Daftar Rencana Non Tender

K/L/PD * Lembaga Kebijakan Pengadaan Barang/Jasa Pemerintah

Tahun Anggaran 2021

Satuan Kerja * LEMBAGA KEBIJAKAN PENGADAAN BARANG/JASA PEMERINTAH

Metode Pemilihan Penunjukan Langsung

Update RUP

1. Pilih K/L/PD

2. Pilih TA

3. Pilih Satker

4. Pilih metode pemilihan

5. ceklis nama paket (bisa pilih lebih dari 1)

Reload

Pembuatan paket Non Tender dimulai dengan memilih paket yang sudah diumumkan pada Aplikasi SiRUP akan berakibat tidak dapat membuat paket Non Tender.

Tampilan 25 data

	Kode RUP	Nama Paket	Sumber Dana	Metode Pemilihan Penyedia	Pagu	Tahun Anggaran
<input type="checkbox"/>	29641894	Pemeliharaan Printer	APBN	Penunjukan Langsung	Rp 24,1 Jt	2021
<input type="checkbox"/>			APBN	Penunjukan Langsung	Rp 70 Jt	2021
<input type="checkbox"/>			APBN	Penunjukan Langsung	Rp 22,5 Jt	2021

Gambar 185. Halaman Pilih RUP

Selanjutnya klik *button* “Buat paket” dan Klik “OK”.

latihan-lpse.lkpp.go.id says
Apakah benar ini Paket Anda?

Cancel OK

2. Klik OK

No	Kode	Nama Paket	APBN	Penunjukan Langsung	Estimasi Harga	Tahun Anggaran
<input type="checkbox"/>	29501132	Perawatan dan Pemeliharaan			Rp 100 Jt	2021
<input type="checkbox"/>	29500840	Pemasangan			Rp 30 Jt	2021
<input type="checkbox"/>	29488878	Pemeliharaan				2021
<input type="checkbox"/>	29416940	Pengembangan Lainnya		Langsung		2021
<input type="checkbox"/>	29389613	Sewa Collocation Data Center IDC	APBN	Penunjukan Langsung	Rp 1,2 M	2021
<input type="checkbox"/>	29389570	Sewa Collocation Disaster Recovery Center	APBN	Penunjukan Langsung	Rp 550 Jt	2021
<input type="checkbox"/>	29389560	Sewa Collocation Data Center DCI	APBN	Penunjukan Langsung	Rp 2,8 M	2021
<input type="checkbox"/>	29064224	Pemeliharaan Lift	APBN	Penunjukan Langsung	Rp 500 Jt	2021
<input type="checkbox"/>	28825207	Sewa Collocation Data Center IDC	APBN	Penunjukan Langsung	Rp 1 M	2021
<input type="checkbox"/>	28824852	Sewa Collocation Disaster Recovery Center	APBN	Penunjukan Langsung	Rp 500 Jt	2021
<input type="checkbox"/>	26795598	Sewa Collocation Data Center IDC	APBN	Penunjukan Langsung	Rp 600 Jt	2021
<input type="checkbox"/>	26792217	Sewa Collocation Data Center IDC	APBN	Penunjukan Langsung	Rp 600 Jt	2021
<input type="checkbox"/>	26790338	Sewa Collocation Disaster Recovery Center	APBN	Penunjukan Langsung	Rp 750 Jt	2021
<input type="checkbox"/>	26790245	Sewa Collocation Data Center DCI	APBN	Penunjukan Langsung	Rp 3,2 M	2021
<input checked="" type="checkbox"/>	26705363	Pemeliharaan Lift	APBN	Penunjukan Langsung	Rp 569 Jt	2021
<input type="checkbox"/>	26701474	Langganan Listrik	APBN	Penunjukan Langsung	Rp 3 M	2021
<input type="checkbox"/>	26666386	Langganan Microsoft Power BI	APBN	Penunjukan Langsung	Rp 2,3 Jt	2021

Tampilan 1 sampai 21

Buat Paket

1. Klik buat paket

2. Klik OK

Gambar 186. Halaman Informasi Rencana Pengadaan

Kemudian akan muncul halaman edit paket.

Daftar Paket » Edit Paket

1 Data Paket — 2 Dokumen Persiapan

Rencana Umum Pengadaan	Kode RUP	Nama Paket	Sumber Dana	
	26705363	Pemeliharaan Lift		
	<div> <div>Tambah Rencana Pengadaan</div> <div>Update Rencana Pengadaan</div> </div>			
K/L/PD	Lembaga Kebijakan Pengadaan Barang/Jasa Pemerintah			
Satuan Kerja	LEMBAGA KEBIJAKAN PENGADAAN BARANG/JASA PEMERINTAH			
Anggaran	Tahun	Sumber Dana	Nilai	PPK
	2021	APBN	Rp. 569.000.000,00	PPK 2
Nama Paket *	Pemeliharaan Lift			
Nilai Pagu Paket	Rp. 569.000.000,00			
Lokasi Pekerjaan	Provinsi *	Kabupaten/Kota *	Detail Lokasi *	
	DKI Jakarta	Jakarta Selatan (Kota)	LKPP	
	<div>Tambah Lokasi</div>			

Daftar Paket

Selanjutnya

* Wajib diisi.

Callouts:

- Pilih untuk Update RUP (points to 'Update Rencana Pengadaan' button)
- Pilih jika ingin melakukan konsolidasi paket (points to 'Tambah Rencana Pengadaan' button)
- PPK bisa ubah nama paket (points to 'Nama Paket' field)
- Isi detail lokasi pekerjaan (points to 'Detail Lokasi' field)
- Klik selanjutnya (points to 'Selanjutnya' button)

Gambar 187. Halaman Edit Paket

5.2 Kosolidasi Paket Non Tender

Pilih “Tambah Rencana Pengadaan”.

Daftar Paket • Edit Paket

1 Data Paket

2 Dokumen Persiapan

Rencana Umum Pengadaan	Kode RUP	Nama Paket	Sumber Dana
	26705363	Pemeliharaan Lift	APBN
<div>Tambah Rencana Pengadaan</div> <div>Pilih Tambah Rencana Pengadaan</div>			
K/L/PD	Lembaga Kebijakan Pengadaan Barang		
Satuan Kerja	LEMBAGA KEBIJAKAN PENGADAAN BARANG/JASA PEMERINTAH		
Anggaran	Tahun	Sumber Dana	Kode Anggaran
	2021	APBN	WA.3927.EAA.001.002.OA.523111
Nama Paket *	Nilai	PPK	
	Rp. 569.000.000,00	PPK 2	
Nilai Pagu Paket	Rp. 569.000.000,00		
Lokasi Pekerjaan	Provinsi *	Kabupaten/Kota *	Detail Lokasi *
	DKI Jakarta	Jakarta Selatan (Kota)	LKPP
<div>Tambah Lokasi</div>			

Daftar Paket

Selanjutnya

* Wajib diisi.

Gambar 188. Halaman Buat Paket Konsolidasi

Selanjutnya pilih K/L/PD, Tahun Anggaran, Satuan Kerja, Metode Pemilihan, dan Pilih Paket.

Detil Paket » Daftar Rencana Pengadaan

K/L/PD * Lembaga Kebijakan Pengadaan Barang/Jasa Pemerintah

Tahun Anggaran 2021

Satuan Kerja * LEMBAGA KEBIJAKAN PENGADAAN BARANGJASA PEMERINTAH

Metode Pemilihan Semua Metode Pemilihan

Update RUP

Pembuatan paket tender dimulai dengan memilih RUP. Paket yang tidak terdaftar pada RUP tidak dapat ditender.

Tampilan 25 data

Cari:

	Kode RUP	Nama	Sumber Dana	Metode Pemilihan Penyedia	Pagu	Tahun Anggaran
<input type="checkbox"/>	30019998	Konsultan Data Engineer	APBN	Pengadaan Langsung	Rp 75,4 Jt	2021
<input type="checkbox"/>	30019999	[Jamuan Rapat]	APBN	Pengadaan Langsung	Rp 2,2 Jt	2021
<input type="checkbox"/>		[jamuan rapat rakor]	APBN	Pengadaan Langsung	Rp 6 Jt	2021
<input type="checkbox"/>	30015855	- Belanja Modal Peralatan dan Mesin [tablet berbasis windows]	APBN	e-Purchasing	Rp 14,8 Jt	2021

Gambar 189. Halaman Pilih Paket Non Tender

Selanjutnya klik “Pilih Rencana Pengadaan”.

<input type="checkbox"/>	30013095	- Konsumsi Rapat [35 org x 10 kali]	APBN	Pengadaan Langsung	Rp 3,4 Jt	2021
<input type="checkbox"/>	30013042	Tenaga Pendukung Kegiatan Pembangunan Sistem Informasi Unit Kerja PBJP	APBN	Pengadaan Langsung	Rp 68,2 Jt	2021
<input type="checkbox"/>	30013012	Pencetakan Buku Saku Pengukuran Tingkat Kematangan UKPBJ	APBN	Pengadaan Langsung	Rp 25 Jt	2021
<input type="checkbox"/>	30012997	Tenaga Pendukung Kegiatan Pemeliharaan Database dan Konsultasi Online	APBN	Pengadaan Langsung	Rp 63 Jt	2021
<input checked="" type="checkbox"/>	30012995	- Bahan Komputer	APBN	Pengadaan Langsung	Rp 24 Jt	2021
<input type="checkbox"/>	30012978	Tenaga Ahli Pengembangan Aplikasi SIMKU	APBN	Pengadaan Langsung	Rp 96,8 Jt	2021

Tampilan 1 sampai 25 dari 2,268 data

Pilih Rencana Pengadaan

Klik Pilih Rencana Pengadaan

« 1 2 3 4 5 ... 91 »

Gambar 190. Halaman Informasi Rencana Pengadaan

Selanjutnya, PPK bisa isi nama paket dan detil lokasi

Daftar Paket » Edit Paket

1 Data Paket
2 Dokumen Persiapan

Rencana Umum Pengadaan	Kode RUP	Nama Paket	Sumber Dana	
	26705363	Pemeliharaan Lift	APBN	
	30012995	- Bahan Komputer	APBN	

Tambah Rencana Pengadaan
Update Rencana Pengadaan

K/L/PD	Lembaga Kebijakan Pengadaan Barang/Jasa Pemerintah															
Satuan Kerja	LEMBAGA KEBIJAKAN PENGADAAN BARANG/JASA PEMERINTAH															
Anggaran	<table> <tr> <th>Tahun</th> <th>Sumber Dana</th> <th>Kode Anggaran</th> <th>Nilai</th> <th>PPK</th> </tr> <tr> <td>2021</td> <td>APBN</td> <td>WA.3927.EAA.001.002.0A.523111</td> <td>Rp. 569.000.000,00</td> <td>PPK 2</td> </tr> <tr> <td>2021</td> <td>APBN</td> <td>CJ.6321.PDE.311.053.0A.521211</td> <td>Rp. 24.000.000,00</td> <td>PPK 2</td> </tr> </table>	Tahun	Sumber Dana	Kode Anggaran	Nilai	PPK	2021	APBN	WA.3927.EAA.001.002.0A.523111	Rp. 569.000.000,00	PPK 2	2021	APBN	CJ.6321.PDE.311.053.0A.521211	Rp. 24.000.000,00	PPK 2
Tahun	Sumber Dana	Kode Anggaran	Nilai	PPK												
2021	APBN	WA.3927.EAA.001.002.0A.523111	Rp. 569.000.000,00	PPK 2												
2021	APBN	CJ.6321.PDE.311.053.0A.521211	Rp. 24.000.000,00	PPK 2												

Nama Paket *	Pemeliharaan Lift,- Bahan Komputer
--------------	------------------------------------

Nilai Pagu Paket	Rp. 593.000.000,00
------------------	--------------------

Lokasi Pekerjaan	Provinsi *	Kabupaten/Kota *	Detail Lokasi *
	DKI Jakarta	Jakarta Selatan (Kota)	LKPP
	DKI Jakarta	Jakarta Selatan (Kota)	LKPP

Tambah Lokasi

Daftar Paket
Selanjutnya

* Wajib diisi.

PPK dapat mengubah
nama paket tender

Gambar 191. Halaman Konsolidasi

5.3 Edit Paket Non tender

Selanjutnya PPK dapat ubah nama paket non tender.

Daftar Paket » Edit Paket

1 Data Paket — 2 Dokumen Persiapan

Rencana Umum Pengadaan	Kode RUP	Nama Paket	Sumber Dana	
	27143247	Sewa Internet Data Center DCI	APBN	
➕ Tambah Rencana Pengadaan Update RUP				
K/L/PD	Lembaga Kebijakan Pengadaan Barang/Jasa Pemerintah			
Satuan Kerja	LEMBAGA KEBIJAKAN PENGADAAN BARANG/JASA PEMERINTAH			
Anggaran	Tahun	Sumber Dana	Kode Anggaran	Nilai
	2021	APBN	CJ.6320.UAB.231.051.OA.522141	Rp. 200.000.000,00
Nama Paket *	PPK			
	PPK 2			
Nama Paket *	Sewa Internet Data Center DCI			
Nilai Pagu Paket	Rp. 200.000.000,00			
Lokasi Pekerjaan	Provinsi *	Kabupaten/Kota *		
	DKI Jakarta	Jakarta Selatan (Kota)		
➕ Tambah Lokasi				
Daftar Paket Selanjutnya ➔				

Pilih untuk Ubah RUP

PPK bisa ubah nama paket

Isi detail lokasi pekerjaan

Klik selanjutnya

Gambar 192. Halaman Data Paket Non Tender

Selanjutnya PPK mengisikan rincian HPS, *upload* dokumen persiapan pengadaan, dan *upload file* data dukung HPS. Kemudian PPK memilih penanggung jawab paket pengadaan dan jenis kontrak yang digunakan.

Daftar Paket » Edit Paket

1 Data Paket — 2 Dokumen Persiapan

Nilai HPS *

Rp. 0 **Rincian HPS**

1. Isi rincian HPS

Harap mengisi rincian HPS.

Dokumen Persiapan Pengadaan

Dokumen Persiapan Pengadaan

Kerangka Acuan Kerja (KAK)/Spesifikasi Teknis dan Gambar *

Rancangan Kontrak *

Informasi Lainnya

2. upload KAK, Rancangan kontrak, dan informasi lainnya jika ada

Harap melengkapi Dokumen Persiapan Pengadaan!

Jenis Kontrak

Lumsum

3. Pilih Jenis Kontrak

Sebelumnya

* Wajib diisi.

Gambar 193. Halaman Dokumen Persiapan

PPK isikan rincian HPS.

1. Download template rincian HPS

2. Upload Rincian HPS yang sudah diisi

Perhatikan Petunjuk Pengisian HPS

Ceklis untuk kunci baris

Atau langsung isi Rincian HPS

Pilih simpan jika sudah selesai

PPK dapat melakukan pembulatan

Petunjuk Upload Rincian HPS:

1. Silakan upload rincian HPS menggunakan Template Rincian HPS yang sudah di download; atau
2. Upload rincian HPS yang sudah disesuaikan penamaan kolomnya dan menggunakan file yang memiliki ekstensi *.xlsx.

Petunjuk pengisian rincian HPS menggunakan template Excel:

1. Jangan mengubah nama kolom, menghapus kolom atau menambah kolom;
2. Jangan mengubah nama sheet; dan
3. Gunakan tanda 'koma' sebagai pemisah desimal.

Petunjuk pengisian rincian HPS menggunakan Tabel:
Untuk menambah baris baru, klik kanan pada tabel di bawah.

Setiap bilangan akan dibulatkan 2 angka di belakang koma (jika ada).

TOTAL PAGU : Rp. 11.400.000,00

	Jenis Barang/Jasa	Satuan	Vol	Harga/Biaya	Pajak (%)	Total	Keterangan	Kunci Baris?
1	Barang 1	Unit	1,00	1.111.111,00	10,00	1.222.222,10		<input type="checkbox"/>
2	Barang 2	Unit				1.100.000,00		<input type="checkbox"/>
3	Barang 3	Unit				990.000,00		<input type="checkbox"/>

TOTAL NILAI (sebelum pembulatan) Rp. 3.312.222,1

TOTAL NILAI (setelah pembulatan) Rp. 3.312.222,1 **Pembulatan**

Simpan Kembali

Gambar 194. Halaman Isi Rincian HPS

Jika “Tabel Kunci Baris” di ceklis maka kolom Satuan, Vol, Harga, Pajak, Total, dan Keterangan akan kosong tidak dapat di isi. Sedangkan pada kolom Jenis Barang/Jasa harus di isi ketika ingin menyimpan Kunci Baris.

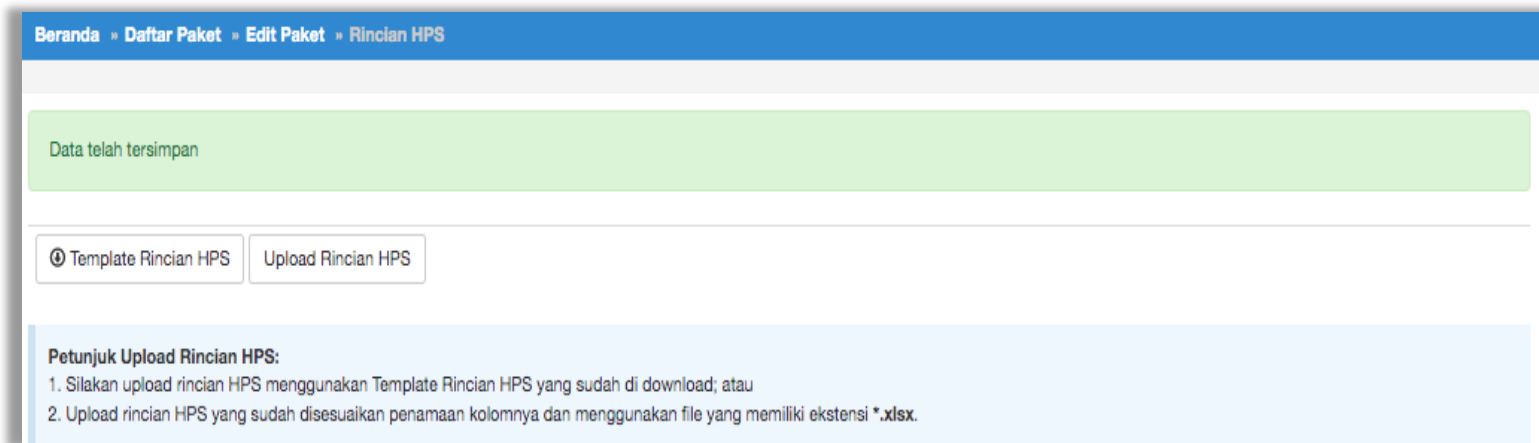
Apabila PPK men-*download template* rincian HPS, maka akan tampil *file* template rincian HPS berbentuk Excel. PPK dapat mengisi rincian HPS pada *file* tersebut dan menyimpannya kemudian meng-*upload*-nya kembali ke sistem.

	A	B	C	D	E	F	G	I
1	Jenis Barang/Jasa	Satuan	Vol	Harga	Pajak(%)	Keterangan	Kunci	
2								
3							TRUE	
4							FALSE	
5								
6								
7								
8								
9								
10								

Isi rincian HPS

Gambar 195. Rincian HPS dalam Excel

Jika HPS sudah disimpan maka akan muncul notifikasi bahwa data telah tersimpan.



Gambar 196. *Notifikasi berhasil simpan HPS*

Upload Kerangka Acuan Kerja (KAK) Spesifikasi Teknis dan Gambar Klik *button* 'Upload' untuk meng-upload KAK spesifikasi teknis dan gambar. Perhatikan petunjuk upload dokumen KAK Spesifikasi Teknis dan Gambar.

Daftar Kerangka Acuan Kerja (KAK)/Spesifikasi Teknis dan Gambar

Petunjuk upload dokumen Kerangka Acuan Kerja (KAK)/Spesifikasi Teknis dan Gambar:

1. Perhatikan file yang akan di upload, pastikan bahwa file tersebut adalah dokumen Kerangka Acuan Kerja (KAK) dan Gambar untuk Tender ini;
2. Harap Jangan upload Dokumen Persiapan Pengadaan di sini;
3. Dokumen yang dapat di upload hanya file/dokumen yang memiliki ekstensi *.doc, *.docx, *.xls, *.xlsx, *.ppt, *.pptx, *.jpg, *.zip atau *.rar; dan
4. Klik button Upload yang ada di bawah ini untuk upload bagian dari dokumen Kerangka Acuan Kerja (KAK)/Spesifikasi Teknis dan Gambar (bisa lebih dari 1 (satu) file/dokumen).

Khusus untuk jenis pengadaan **Pekerjaan Konstruksi** silakan upload bagian dari **Spesifikasi Teknis** (Spesifikasi Bahan Bangunan Konstruksi, Spesifikasi Peralatan Konstruksi dan Bangunan, Spesifikasi Proses Kegiatan, Spesifikasi Metode Kerja/Pelaksanaan/Konstruksi, dan Spesifikasi Jabatan Kerja Konstruksi) dan/atau **Gambar** di sini.

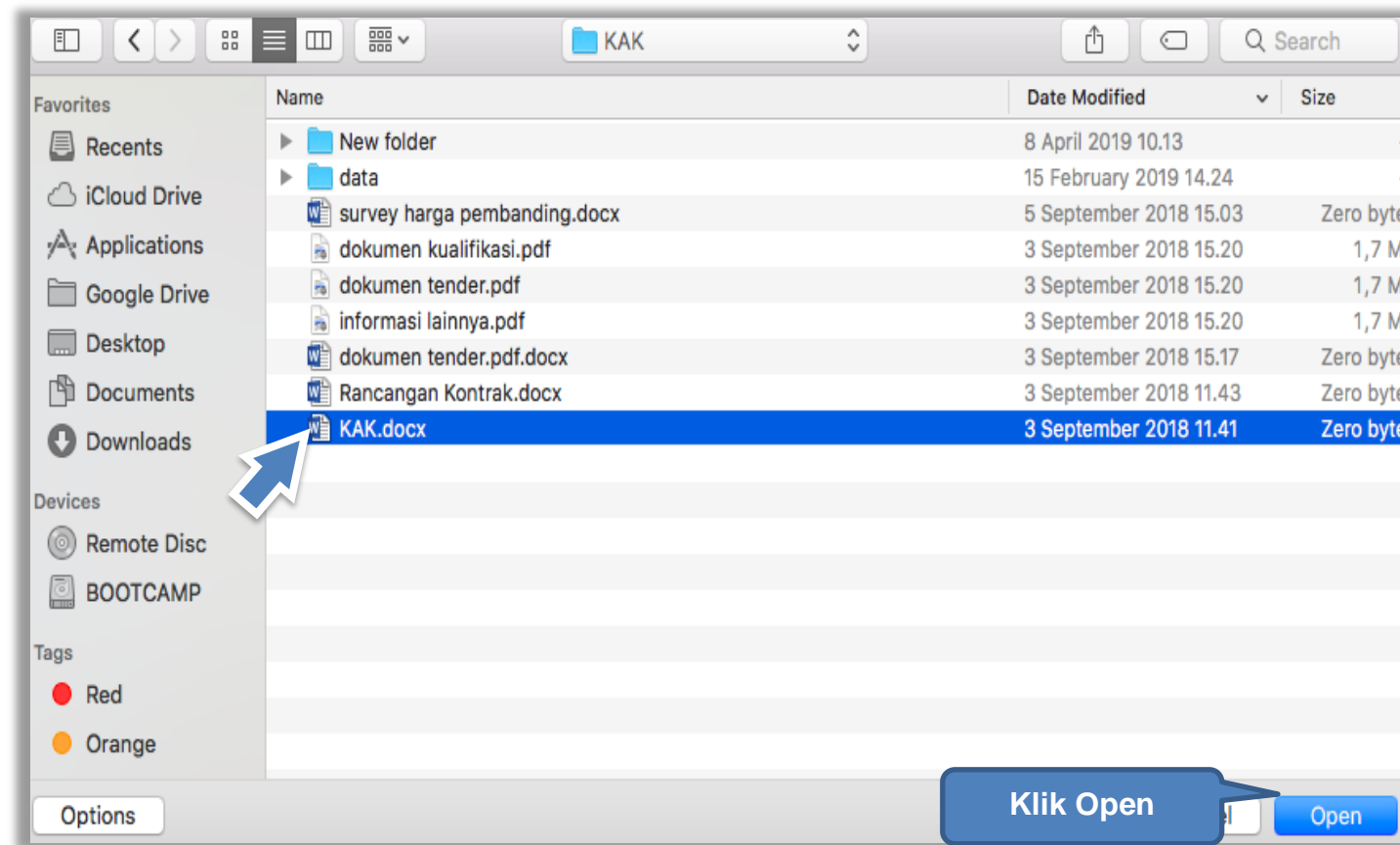
Upload

Klik Upload

Nama File	Tanggal Upload	Aksi
-----------	----------------	------

Close

Gambar 197. Upload KAK spesifikasi teknis dan gambar



Gambar 198. Pilih file KAK spesifikasi teknis dan gambar

Jika sudah ter-*upload* maka nama *file* akan muncul pada halaman KAK spesifikasi teknis dan gambar.

Daftar Kerangka Acuan Kerja (KAK)/Spesifikasi Teknis dan Gambar

Petunjuk upload dokumen Kerangka Acuan Kerja (KAK)/Spesifikasi Teknis dan Gambar:

1. Perhatikan file yang akan di upload, pastikan bahwa file tersebut adalah dokumen Kerangka Acuan Kerja (KAK)/Spesifikasi Teknis dan Gambar untuk Tender ini;
2. Harap Jangan upload Dokumen Persiapan Pengadaan di sini;
3. Dokumen yang dapat di upload hanya file/dokumen yang memiliki ekstensi *.doc, *.docx, *.xls, *.xlsx, *.pdf, *.jpg, *.jpeg, *.png, *.zip atau *.rar; dan
4. Klik button Upload yang ada di bawah ini untuk upload bagian dari dokumen Kerangka Acuan Kerja (KAK)/Spesifikasi Teknis dan Gambar **(bisa lebih dari 1 (satu) file/dokumen)**.

Khusus untuk jenis pengadaan **Pekerjaan Konstruksi** silakan upload bagian dari **Spesifikasi Teknis** (Spesifikasi Bahan Bangunan Konstruksi, Spesifikasi Peralatan Konstruksi dan Bangunan, Spesifikasi Proses Kegiatan, Spesifikasi Metode Kerja/Pelaksanaan/Konstruksi, dan Spesifikasi Jabatan Kerja Konstruksi) dan/atau **Gambar** di sini.

Upload

File berhasil diupload

Nama File	Tanggal Upload	Aksi
KAK.docx	4 Februari 2021 13:49	<div>No file chosen</div> <div>Pilih untuk hapus</div>

Close

Gambar 199. File spesifikasi teknis dan gambar

Upload rancangan kontrak dengan klik *upload*

Daftar Rancangan Kontrak

Petunjuk upload dokumen Rancangan Kontrak:

1. Perhatikan file yang akan di upload, pastikan bahwa file tersebut adalah dokumen Rancangan Kontrak untuk Tender ini;
2. Harap jangan upload Dokumen Persiapan Pengadaan di sini;
3. Dokumen yang dapat di upload hanya file/dokumen yang memiliki ekstensi *.pdf; dan
4. Klik button Upload yang ada di bawah ini untuk upload bagian dari dokumen Rancangan Kontrak **(bisa lebih dari 1 (satu) file/dokumen).**

Bagian dari **Rancangan Kontrak** adalah **Surat Perjanjian, Syarat-Syarat Khusus Kontrak (SSKK), dan Syarat-Syarat Umum Kontrak (SSUK).**

Upload

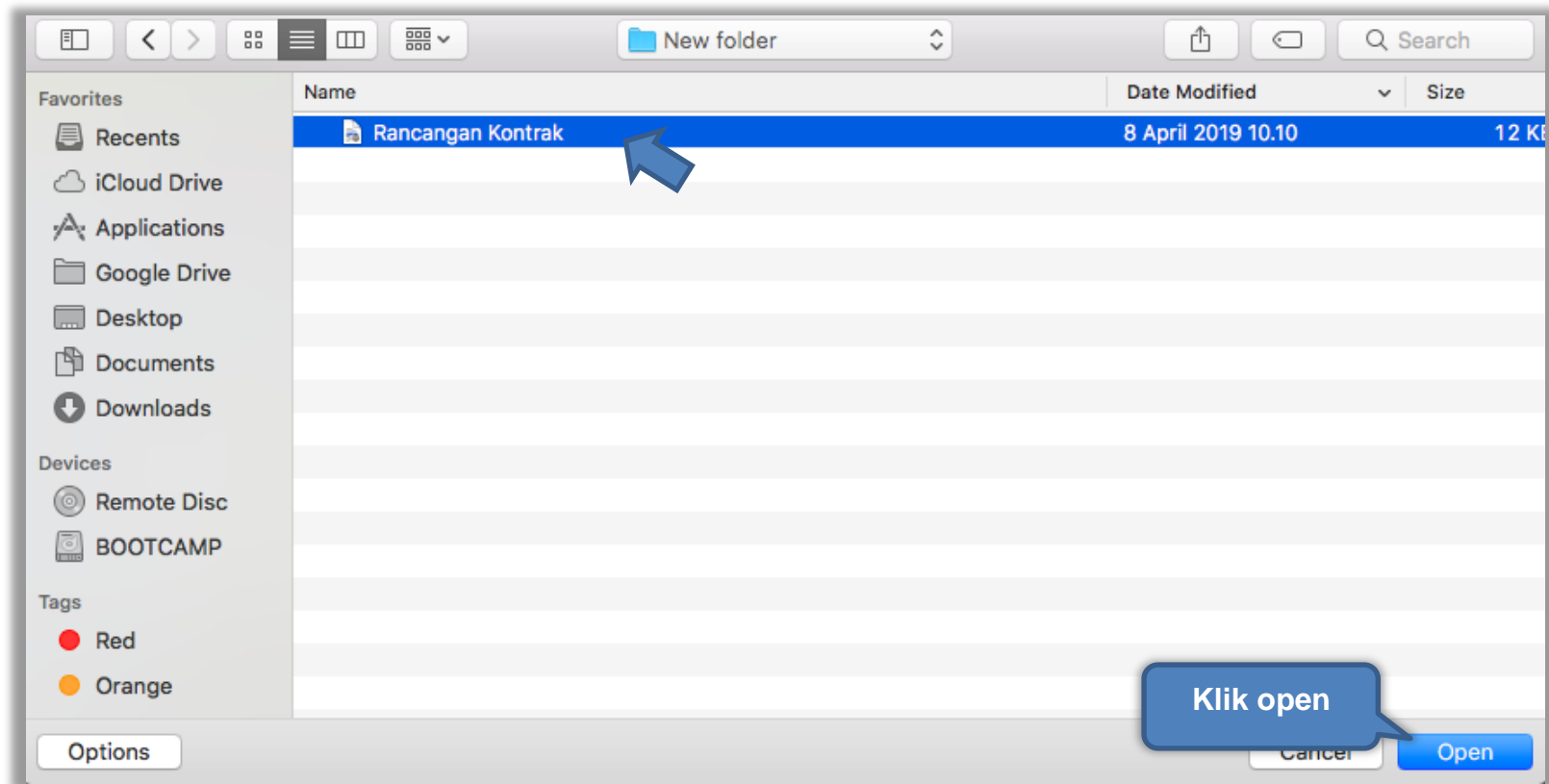
Klik Upload

Nama File	Tanggal Upload	Aksi
-----------	----------------	------

Close

Gambar 200. Halaman Daftar Rancangan Kontrak

Pilih file rancangan kontak yang sudah dibuat



Gambar 201. *Pilih Rancangan Kontrak*

Jika berhasil *upload* rancangan kontrak akan tampil pada tampilan berikut ini:

Daftar Rancangan Kontrak

Petunjuk upload dokumen Rancangan Kontrak:


1. Perhatikan file yang akan di upload, pastikan bahwa file tersebut adalah dokumen Rancangan Kontrak untuk Tender ini;
2. Harap jangan upload Dokumen Persiapan Pengadaan di sini;
3. Dokumen yang dapat di upload hanya file/dokumen yang memiliki ekstensi ***.pdf**; dan
4. Klik button Upload yang ada di bawah ini untuk upload bagian dari dokumen Rancangan Kontrak (**bisa lebih dari 1 (satu) file/dokumen**).

Bagian dari **Rancangan Kontrak** adalah **Surat Perjanjian**, **Syarat-Syarat Khusus Kontrak (SSKK)**, dan **Syarat-Syarat Umum Kontrak (SSUK)**.

Upload

File berhasil diupload

Daftar rancangan kontrak

Nama File	Tanggal Upload	Aksi
Rancangan Kontrak.pdf	4 Februari 2021 13:49	

Close

Gambar 202. Halaman Daftar Rancangan Kontrak

PPK dapat *upload* informasi lainnya jika ada informasi tambahan. Informasi lainnya bersifat opsional.

Daftar Informasi Lainnya

Petunjuk upload dokumen Informasi Lainnya:

1. Informasi Lainnya merupakan bagian dari Dokumen Pemilihan/Dokumen Non Tender;
2. Informasi Lainnya dapat digunakan untuk menyempurnakan bagian atau bab dari Dokumen Pemilihan/Dokumen Non Tender;
3. Perhatikan file yang akan di upload, pastikan bahwa file tersebut adalah dokumen Informasi Lainnya untuk Non Tender ini;
4. Harap Jangan upload Dokumen Persiapan Pengadaan/Dokumen Pemilihan/Dokumen Non Tender di sini;
5. Dokumen yang dapat di upload hanya file/dokumen yang memiliki ekstensi *.doc, *.docx, *.xls, *.xlsx, *.pdf, *.jpg, *.jpeg, *.png, *.zip atau *.rar; dan
6. Klik button Upload yang ada di bawah ini untuk upload bagian dari dokumen Informasi Lainnya (**bisa lebih dari 1 (satu) file/dokumen**).

Upload

Pilih untuk *upload*

Nama File	Tanggal Upload	Aksi
-----------	----------------	------

Close

Gambar 203. Halaman Upload Informasi Lainnya

5.3.1 Edit Dokumen Persiapan Penunjukan Langsung

Selanjutnya PPK memilih penanggung jawab paket Non Tender, penanggung jawab terdiri dari Pejabat Pengadaan dan UKPBJ.

The screenshot shows the 'Edit Paket' interface with the 'Dokumen Persiapan' tab selected. The form contains the following elements:

- Nilai HPS ***: Rp. 3.312.222,10 (with a 'Rincian HPS' button).
- Dokumen Persiapan Pengadaan**: A list of documents including 'Dokumen Persiapan Pengadaan', 'Kerangka Acuan Kerja (KAK)/Spesifikasi Teknis dan Gambar *', 'Rancangan Kontrak *', and 'Informasi Lainnya'. A blue callout box with three checkmarks says 'Pastikan dokumen sudah di upload'.
- Penanggung Jawab**: A dropdown menu currently showing 'Pejabat Pengadaan'. A blue callout box says '1. Pilih penanggung jawab UKPBJ/PP'. Below the dropdown is a checkbox labeled 'Pilih Pejabat Pengadaan'. Another blue callout box says '2. Pilih UKPBJ/PP'. A descriptive text below reads: 'Pilih Pejabat Pengadaan untuk penunjukan langsung yang dilakukan oleh Pejabat Pengadaan.'
- Jenis Kontrak**: A dropdown menu showing 'Lumsum'.
- Buttons**: 'Sebelumnya' and 'Simpan dan Membuat Paket'.
- Footer**: '* Wajib diisi.'

Gambar 204. Halaman Dokumen Persiapan

Selanjutnya jika ada kesalahan UKPBJ/Pejabat Pengadaan PPK dapat menggantinya. Selain itu PPK juga bisa mengirim pemberitahuan delegasi paket non tender ke PP atau UKPBJ. Selanjutnya PPK pilih jenis kontrak dan pilih simpan dan membuat paket.

Daftar Paket » Edit Paket

1 Data Paket 2 Dokumen Persiapan

Nilai HPS * Rp. 138.750.000,00 **Rincian HPS**

Dokumen Persiapan Pengadaan

Dokumen Persiapan Pengadaan	
Kerangka Acuan Kerja (KAK)/Spesifikasi Teknis dan Gambar *	✓
Rancangan Kontrak *	✓
Informasi Lainnya	✓

Penanggung Jawab

Pejabat Pengadaan

Nama

PP 25

Aksi

[Ganti Pejabat Pengadaan](#) [Batal](#)

Kirim Pemberitahuan ke PP

[Kirim](#)

Jenis Kontrak

Lumsum

Sebelumnya **Simpan dan Membuat Paket**

Pilih untuk ganti

Pilih untuk hapus

Kirim pemberitahuan ke PP/UKPBJ

Pilih jenis kontrak

Pilih simpan dan membuat paket

Gambar 205. Halaman Dokumen Persiapan 2

5.3.2 Kirim Pemberitahuan Delegasi Paket Penunjukkan Langsung Tender ke PP atau UKPBJ

PPK dapat mengirim pemberitahuan ke PP atau UKPBJ bahwa PPK telah mendelegasikan paket non tender ke PP atau UKPBJ yang ditunjuk, namun sifatnya optional. Adapun notifikasi pemberitahuan akan masuk di inbox PP atau UKPBJ terkait. Pilih *button* Kirim pada halaman Dokumen Persiapan 2, kemudian PPK bisa Upload File yang berupa Nota Dinas, Surat Permohonan, Surat Perintah, Surat Tugas atau Surat Lainnya, selanjutnya Klik “Kirim Email”

Kepada Yth,
KUPPBJ 25
di
Tempat

Kami informasikan bahwa anda telah ditunjuk oleh PPK 25 pada paket pekerjaan:

MAK	:	WA.6600.EBA.994.002.0C.523121
Kode RUP	:	35999448
Kode Paket	:	12176999
Nama Paket	:	Pemeliharaan Printer (juksung)
Nilai Pagu	:	Rp. 34.500.000,00
Nilai HPS	:	Rp. 33.300.000,00
Nota Dinas PPK *	:	<input type="button" value="Choose File"/> Contoh Dokumen.pdf

Hanya file **txt, doc, docx, xls,xlsx, pdf, jpg, jpeg, png, zip, atau rar** yang bisa di upload.

Demikian disampaikan untuk dapat diproses lebih lanjut, atas perhatian dan kerjasamanya diucapkan terima kasih.

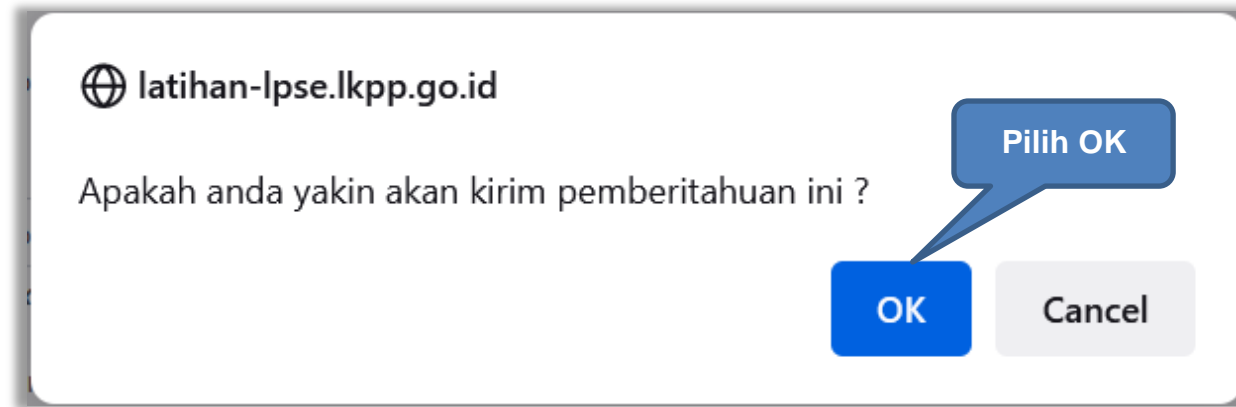
Hormat kami,
Pejabat Pembuat Komitmen
PPK 25

Upload file Nota Dinas, Surat
Permohonan, Surat Perintah,
atau Surat Lainnya

Klik untuk kirim email

Gambar 206. Kirim Pemberitahuan ke UKPBJ

Kemudian tampil halaman konfirmasi kirim pemberitahuan ke PP atau UKPBJ, pilih OK.



Gambar 207. Konfirmasi Kirim Pemberitahuan ke UKPBJ

Jika PPK sudah mengirim pemberitahuan, maka akan tampil status pemberitahuan bahwa PPK sudah mengirim email. Selain itu PPK dapat melihat pemberituannya dengan klik *button* Lihat, juga dapat mengirim ulang pemberitahuan dengan klik *button* Kirim Ulang.

Daftar Paket » Edit Paket

1 Data Paket 2 Dokumen Persiapan

Nilai HPS * Rp. 138.750.000,00 [Rincian HPS](#)

Dokumen Persiapan Pengadaan

Dokumen Persiapan Pengadaan	
Kerangka Acuan Kerja (KAK)/Spesifikasi Teknis dan Gambar *	✓
Rancangan Kontrak *	✓
Informasi Lainnya	✓

Penanggung Jawab

Pejabat Pengadaan

Nama	Aksi
PP 25	Ganti Pejabat Pengadaan Batal

Kirim Pemberitahuan ke PP

Sudah kirim email 18 Agustus 2022 09:47 [Lihat](#) [Kirim Ulang](#)

Lampiran DPP PP

[Contoh Dokumen.pdf - 28 KB](#)

Jenis Kontrak

Lumpsum

[Sebelumnya](#) [Simpan dan Membuat Paket](#)

Gambar 208. Status Pengiriman Email ke PP atau UKPBJ

Jika paket berhasil disimpan akan ada notifikasi paket data telah tersimpan

Data paket telah tersimpan

1 Data Paket
2 Dokumen Persiapan

Rencana Umum Pengadaan	Kode RUP	Nama Paket	Sumber Dana		
	24754192	Fullday Meeting Forum Komunikasi Jabatan Fungsional Pengelola Pengadaan Barang/Jasa Tahun 2020	APBN		
	<div style="display: flex; justify-content: space-around;"> + Tambah Rencana Pengadaan Ubah RUP </div>				
K/L/PD	Lembaga Kebijakan Pengadaan Barang/Jasa Pemerintah				
Satuan Kerja	LEMBAGA KEBIJAKAN PENGADAAN BARANGJASA PEMERINTAH				
Anggaran	Tahun	Sumber Dana	Kode Anggaran	Nilai	PPK
	2020	APBN	06.3938.013.001.051.0B.524119	Rp 217.000.000,00	PPK 19

Gambar 209. Halaman Data Paket Telah Tersimpan

5.3.3 Edit Dokumen Persiapan Pengadaan Langsung

Daftar Paket » Edit Paket

1 Data Paket
2 Dokumen Persiapan

Nilai HPS *	Rp. 184.800.000,00 Rincian HPS
Dokumen Persiapan Pengadaan	<div> Dokumen Persiapan Pengadaan </div> <div> Kerangka Acuan Kerja (KAK)/Spesifikasi Teknis dan Gambar * </div> <div> Rancangan Kontrak * </div> <div> Informasi Lainnya </div>
Data Dukung HPS	<div> Data Dukung HPS </div> <div> Data Dukung HPS </div>
Pejabat Pengadaan *	Pilih Pejabat Pengadaan
Jenis Kontrak	Lumsum

Sebelumnya
Simpan dan Membuat Paket

* Wajib diisi.

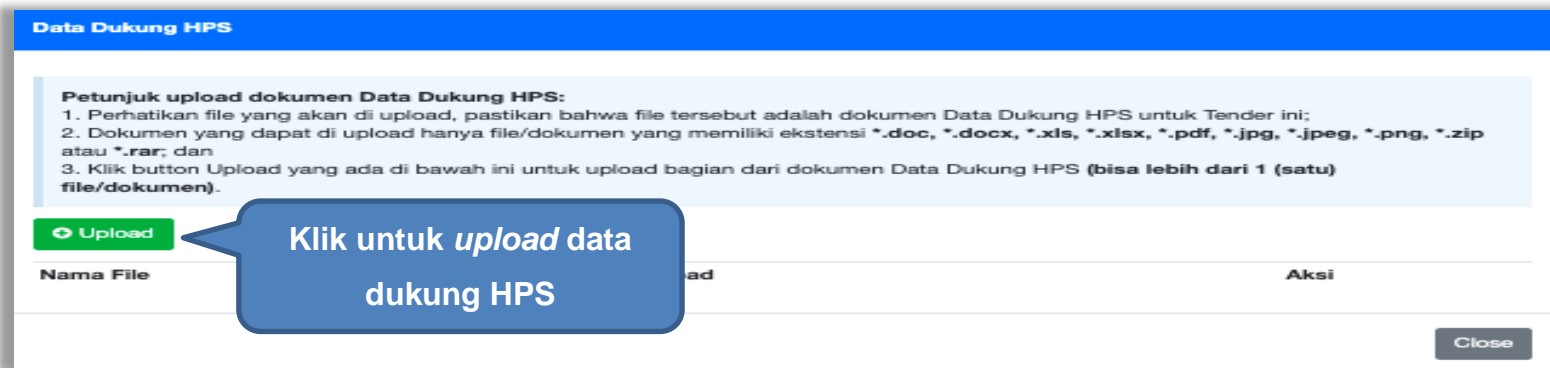
Pastikan dokumen
sudah di upload

2. Upload data dukung HPS

1. Pilih Pejabat Pengadaan

Gambar 210. Halaman Dokumen Persiapan Pengadaan Langsung

Selanjutnya *upload file* data dukung HPS



Gambar 211. Pilih file data dukung HPS

Jika berhasil *upload* akan seperti gambar dibawah ini



Gambar 212. Halaman Upload Data Dukung HPS

Selanjutnya PPK pilih Pejabat Pengadaan.

Daftar Paket » Edit Paket

1 Data Paket

2 Dokumen Persiapan

Nilai HPS *	Rp. 184.800.000,00 Rincian HPS
Dokumen Persiapan Pengadaan	<div>Dokumen Persiapan Pengadaan</div> <div> <div>Kerangka Acuan Kerja (KAK)/Spesifikasi Teknis dan Gambar *</div> <div>Rancangan Kontrak *</div> <div>Informasi Lainnya</div> </div>
Data Dukung HPS	<div>Data Dukung HPS</div> <div>Data Dukung HPS</div>
Pejabat Pengadaan *	Pilih Pejabat Pengadaan
Jenis Kontrak	Lumsum

Sebelumnya

Simpan dan Membuat Paket

* Wajib diisi.

Dokumen persiapan sudah ter-upload semua

Pilih Pejabat Pengadaan

Gambar 213. Pilih penanggung jawab paket

Daftar Paket » Edit Paket » Pilih Pejabat Pengadaan

Kode RUP	24576908
K/L/PD *	Lembaga Kebijakan Pengadaan Barang/Jasa Pemerintah
Satuan Kerja *	LEMBAGA KEBIJAKAN PENGADAAN BARANGJASA PEMERINTAH
Nama Paket	Pemeliharaan Sarana dan Prasarana e-Procurement

Pilih Pejabat Pengadaan

Tampilan 10 data

Cari nama PP

NIP	User Id	Nama	Pilih
123	BPKP PP	BPKP.PP	Pilih
089764532443	PP ria	PP_RIA11	Pilih
123	NURLELA, SKM	INUR	Pilih
1321323	Pejabat Pengadaan 1	PP.1-NTT	Pilih

Pilih PP

Gambar 214. Halaman Pilih Pejabat Pengadaan

Jika Pejabat Pengadaan sudah dipilih, PPK dapat mengirim pemberitahuan delegasi paket non tender ke PP terkait. Selanjutnya PPK memilih jenis kontrak, kemudian PPK menyimpan paket non tender.

Daftar Paket » Edit Paket

1 Data Paket 2 Dokumen Persiapan

Nilai HPS *	Rp. 18.315.000,00 Rincian HPS
Dokumen Persiapan Pengadaan	<div>Dokumen Persiapan Pengadaan</div> <div>Kerangka Acuan Kerja (KAK)/Spesifikasi Teknis dan Gambar * ✓</div> <div>Rancangan Kontrak * ✓</div> <div>Informasi Lainnya ✓</div>
Data Dukung HPS	<div>Data Dukung HPS</div> <div>Data Dukung HPS ✓</div>
Pejabat Pengadaan *	<div>Nama</div> <div>PP 25</div> <div>Aksi</div> <div>Ganti Pejabat Pengadaan Batal</div>
Kirim Pemberitahuan ke PP	<div>Kirim</div>
Jenis Kontrak	<div>Lumsum ✓</div>

[Sebelumnya](#) [Simpan dan Membuat Paket](#)

Gambar 215. Halaman Edit Paket

5.3.4 Kirim Pemberitahuan Delegasi Paket Pengadaan Langsung Tender ke PP

PPK dapat mengirim pemberitahuan ke PP bahwa PPK telah mendelegasikan paket non tender ke PP yang ditunjuk, namun sifatnya optional. Adapun notifikasi pemberitahuan akan masuk di inbox PP terkait. Pilih *button* Kirim pada halaman Dokumen Persiapan 2, kemudian PPK bisa Upload File yang berupa Nota Dinas, Surat Permohonan, Surat Perintah, Surat Tugas atau Surat Lainnya, selanjutnya Klik “Kirim Email”

Kepada Yth,
PP 25
di
Tempat

Kami informasikan bahwa anda telah ditunjuk oleh PPK 25 pada

MAK	:	WA.6599.EBD.955.052.0A.521211
Kode RUP	:	36273250
Kode Paket	:	12142999
Nama Paket	:	- 4 ATK (IBX)
Nilai Pagu	:	Rp. 18.731.000,00
Nilai HPS	:	Rp. 18.315.000,00
Lampiran	:	<input type="button" value="Choose File"/> No file chosen

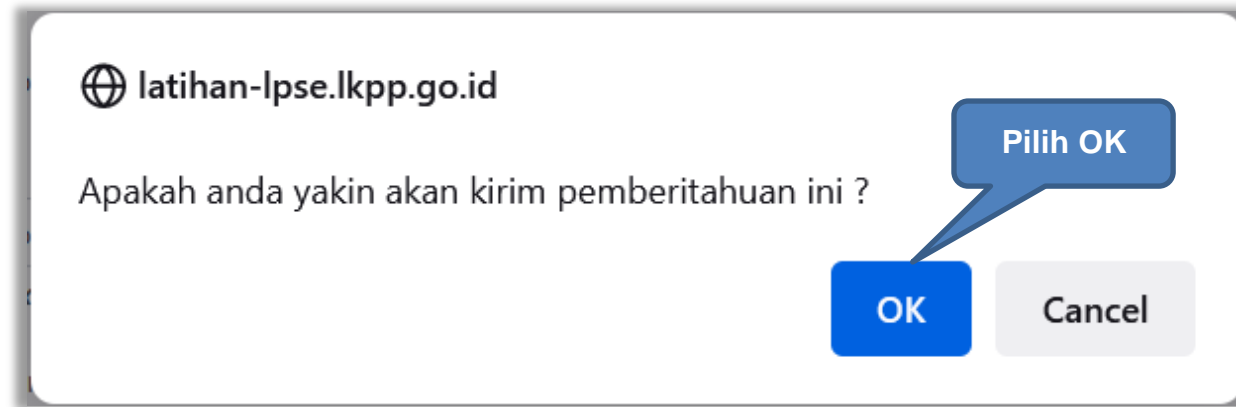
Hanya file **txt, doc, docx, xls, xlsx, pdf, jpg, jpeg, png, zip, atau rar** yang bisa di upload.

Demikian disampaikan untuk dapat diproses lebih lanjut, atas perhatian dan kerjasamanya diucapkan terima kasih.

Hormat kami,
Pejabat Pembuat Komitmen
PPK 25

Gambar 216. Kirim Pemberitahuan ke PP

Kemudian tampil halaman konfirmasi kirim pemberitahuan ke PP, pilih OK.



Gambar 217. Konfirmasi Kirim Pemberitahuan ke PP

Jika PPK sudah mengirim pemberitahuan, maka akan tampil status pemberitahuan bahwa PPK sudah mengirim email. Selain itu PPK dapat melihat pemberitahuannya dengan klik *button* Lihat, juga dapat mengirim ulang pemberitahuan dengan klik *button* Kirim Ulang.

The screenshot displays the 'Daftar Paket' (Package List) page in the SPSE 4.5 system. The page is divided into two main sections: '1 Data Paket' and '2 Dokumen Persiapan'. The '2 Dokumen Persiapan' section is active, showing a table of documents and their status. The table has columns for 'Dokumen Persiapan Pengadaan', 'Data Dukung HPS', and 'Aksi'. The 'Aksi' column contains buttons for 'Ganti Pejabat Pengadaan' and 'Batal'. The 'Dokumen Persiapan Pengadaan' section lists documents like 'Kerangka Acuan Kerja (KAK)/Spesifikasi Teknis dan Gambar', 'Rancangan Kontrak', and 'Informasi Lainnya', each with a checkmark indicating completion. The 'Data Dukung HPS' section lists 'Data Dukung HPS' with a checkmark. Below the table, there is a section for 'Kirim Pemberitahuan ke PP' (Send Notification to PP) with a status 'Sudah kirim email 18 Agustus 2022 10:56' and buttons 'Lihat' and 'Kirim Ulang'. The 'Lampiran DPP PP' section shows 'Contoh Dokumen.pdf - 28 KB'. The 'Jenis Kontrak' section shows 'Lumpsum'. At the bottom, there is a 'Sebelumnya' button and a 'Simpan' button. Callouts point to the 'Lihat' button (Lihat email pemberitahuan), the 'Kirim Ulang' button (Kirim ulang pemberitahuan), the 'Simpan' button (Klik simpan dan membuat paket), and the status text (Status pengiriman email).

Dokumen Persiapan Pengadaan	Data Dukung HPS	Aksi
Kerangka Acuan Kerja (KAK)/Spesifikasi Teknis dan Gambar *	Data Dukung HPS	<input type="checkbox"/> Ganti Pejabat Pengadaan <input type="button" value="Batal"/>
Rancangan Kontrak *	Data Dukung HPS	
Informasi Lainnya	Data Dukung HPS	

Kirim Pemberitahuan ke PP: Sudah kirim email 18 Agustus 2022 10:56 [Lihat](#) [Kirim Ulang](#)

Lampiran DPP PP: [Contoh Dokumen.pdf - 28 KB](#)

Jenis Kontrak: Lumpsum

Sebelumnya [Simpan](#)

Gambar 218. Status Pengiriman Email ke PP atau UKPBJ

Setelah data berhasil disimpan maka akan muncul notifikasi bahwa data paket berhasil disimpan.

Daftar Paket » Edit Paket

Data paket telah tersimpan

1

Data Paket

2

Dokumen Persiapan

Rencana Umum Pengadaan	Kode RUP	Nama Paket	Sumber Dana	
	36273250	- 4 ATK	APBN	
		<div style="display: flex; justify-content: space-between;"> + Tambah Rencana Pengadaan Update Rencana Pengadaan </div>		
K/L/PD	Lembaga Kebijakan Pengadaan Barang/Jasa Pemerintah			
Satuan Kerja	LEMBAGA KEBIJAKAN PENGADAAN BARANGJASA PEMERINTAH			
Anggaran	Tahun	Sumber Dana	Kode Anggaran	Nilai
	2022	APBN	WA.6599.EBD.955.052.0A.521211	Rp. 18.731.000,00
Nama Paket *	- 4 ATK (IBX)			
Nilai Pagu Paket	Rp. 18.731.000,00			

Gambar 219. Halaman Data Paket Telah Tersimpan

5.3.5 Kirim Respon BA Hasil Reviu DPP

Setelah PP atau UKPBJ mengundang Reviu DPP ke PPK, kemudian PPK memenuhi undangan tersebut. Setelah itu PP atau UKPBJ mengupload BA Hasil Reviu DPP. Kemudian PPK akan mendapatkan notifikasi BA Hasil Reviu DPP. PPK dapat merespon BA Hasil Reviu dengan pilih paket non tender terkait pada Daftar Paket, kemudian pada halaman dokumen persiapan, klik *button* Kirim Respon.

Data Dukung HPS	Data Dukung HPS				
	Data Dukung HPS ✓				
Pejabat Pengadaan*	<table border="1"> <thead> <tr> <th>Nama</th> <th>Aksi</th> </tr> </thead> <tbody> <tr> <td>PP 25</td> <td> Ganti Pejabat Pengadaan Batal </td> </tr> </tbody> </table>	Nama	Aksi	PP 25	Ganti Pejabat Pengadaan Batal
Nama	Aksi				
PP 25	Ganti Pejabat Pengadaan Batal				
Kirim Pemberitahuan ke PP	Sudah kirim email 18 Agustus 2022 10:56 Lihat Kirim Ulang				
Lampiran DPP PP	Contoh Dokumen.pdf - 28 KB				
Jenis Kontrak	Lussum				
BA Hasil Reviu DPP	<ul style="list-style-type: none"> BA Reviu DPP - 19 Agustus 2022 Kirim Respon				

Sebelumnya Simpan dan Membuat Paket

Gambar 220. Halaman Kirim Respon BA Hasil Reviu

Kemudian PPK dapat menambahkan catatan tambahan jika ada dan PPK juga dapat melampirkan lampiran terkait.

Kepada Yth,
PP 25
di
Tempat

Kami informasikan bahwa PPK 25 telah merespon Berita Acara hasil revidasi DPP pada paket pekerjaan:

MAK	:	WA.6599.EBD.955.052.0A.521211
Kode RUP	:	36273250
Kode Paket	:	12142999
Nama Paket	:	- 4 ATK (IBX)
Nilai Pagu	:	Rp. 18.731.000,00
Nilai HPS	:	Rp. 18.315.000,00
Catatan (jika ada)	:	

Lampiran : No file chosen
Hanya file **txt, doc, docx, xls,xlsx, pdf, jpg, jpeg, png, zip, atau rar** yang bisa di upload.

Demikian disampaikan untuk dapat diproses lebih lanjut, atas perhatian dan kerjasamanya diucapkan terima kasih.

Hormat kami,
PPK 25

Tambahkan catatan jika ada

Tambahkan lampiran jika ada

Klik untuk kirim email

Gambar 221. Halaman Kirim Respon BA Hasil Revidasi 2

Jika PPK sudah mengirim pemberitahuan, maka akan tampil status pemberitahuan bahwa PPK sudah mengirim email. Selain itu PPK dapat melihat pemberitahuannya dengan klik *button* Lihat, juga dapat mengirim ulang pemberitahuan dengan klik *button* Kirim Ulang.

The screenshot displays the 'BA Hasil Reviu DPP' section of the SPSE 4.5 interface. The left sidebar contains the following menu items: 'Data Dukung HPS', 'Pejabat Pengadaan*', 'Kirim Pemberitahuan ke PP', 'Lampiran DPP PP', and 'BA Hasil Reviu DPP'. The main content area shows a table with one row for 'BA Hasil Reviu DPP' dated '19 Agustus 2022'. The status is 'Sudah Kirim Email 18 Agustus 2022 14:23'. There are buttons for 'Lihat' (highlighted with a callout 'Lihat email pemberitahuan'), 'Kirim Ulang Respon' (highlighted with a callout 'Kirim ulang pemberitahuan'), and 'Kirim Ulang'. Another callout 'Status pengiriman email' points to the 'Kirim Ulang' button. At the bottom are buttons for 'Sebelumnya' and 'Simpan dan Membuat Paket'.

Gambar 222. Halaman Status Pengiriman Email BA Hasil Reviu DPP

5.3.6 Update RUP Paket Non tender yang Sudah Berjalan

Jika ada perbaikan/perubahan data RUP, PPK dapat melakukan *update* data RUP dengan menggunakan Kode RUP yang terbaru untuk Paket yang sedang berjalan. Pilih daftar paket untuk pilih *update* RUP paket non tender yang sedang berjalan.

Pilih daftar paket

PPK 25 - Pejabat Pembuat Komitmen | Enable TOTP

Inbox 96 Belum Dibaca 72 Sudah Dibaca 24

Tender Non Tender Pencatatan Non Tender Pencatatan Swakelola Pencatatan Pengadaan Darurat

Beranda » Daftar Paket

Buat Paket

Tampilan 25 data Cari:

Nama Paket	Status	Tanggal Buat	Satuan Kerja
- 1 Alat modal kantor (jks)		11 September 2022	LEMBAGA KEBIJAKAN PENGADAAN BARANGJASA PEMERINTAH
- Jasa Konsultan Peng...		31 Agustus 2022	LEMBAGA KEBIJAKAN PENGADAAN BARANGJASA PEMERINTAH Hapus Paket
Penunjukan Langsung spse 4.5	Paket Sedang Berjalan	26 Agustus 2022	LEMBAGA KEBIJAKAN PENGADAAN BARANGJASA PEMERINTAH
Pemeliharaan Printer (jks)		24 Agustus 2022	LEMBAGA KEBIJAKAN PENGADAAN BARANGJASA PEMERINTAH Lihat Non Tender
Jamuan Rapat (PL Pasca) Pengadaan Langsung spse 4.5	Paket Sudah Selesai	24 Agustus 2022	LEMBAGA KEBIJAKAN PENGADAAN BARANGJASA PEMERINTAH Lihat Non Tender
System analyst 2 (jks) pra Penunjukan Langsung spse 4.5	Paket Sudah Selesai	24 Agustus 2022	LEMBAGA KEBIJAKAN PENGADAAN BARANGJASA PEMERINTAH Lihat Non Tender

Pilih paket non tender

Gambar 223. Halaman Daftar Paket

Selanjutnya klik “Update Rencana Pengadaan”

Daftar Paket » Edit Paket

1 Data Paket
2 Dokumen Persiapan

Rencana Umum Pengadaan	Kode RUP	Nama Paket	Sumber Dana		
	28825207	Sewa Collocation Data Center IDC	APBN		
	Update Rencana Pengadaan				
K/L/PD	Lembaga Kebijakan Pengadaan Barang/Jasa Pemerintah				
Satuan Kerja	LEMBAGA KEBIJAKAN PENGADAAN BARANGJASA PEMERINTAH				
Anggaran	Tahun	Sumber Dana	Kode Anggaran	Nilai	PPK
	2021	APBN	CJ.6320.UAB.231.051.OA.522141	Rp. 1.000.000.000,00	PPK 2
Nama Paket *	Sewa Collocation Data Center IDC (juksung 3/9)				
Nilai Pagu Paket	Rp. 1.000.000.000,00				
Lokasi Pekerjaan	Provinsi *	Kabupaten/Kota *	Detail Lokasi *		
	DKI Jakarta	Jakarta Selatan (Kota)	Gedung LKPP, Kawasan Rasuna Epicentrum		

Daftar Paket
Selanjutnya

* Wajib diisi.

Klik Update Rencana Pengadaan

Gambar 224. Halaman Update RUP

Pilih K/L/P/D, Tahun Anggaran, Satuan Kerja, dan Metode Pemilihan.

Detil Paket - Daftar Rencana Pengadaan

K/L/PD *

Lembaga Kebijakan Pengadaan Barang/Jasa Pemerintah

Tahun Anggaran

2021

Satuan Kerja *

LEMBAGA KEBIJAKAN PENGADAAN BARANGJASA PEMERINTAH

Metode Pemilihan

Penunjukan Langsung

Update RUP

Pembuatan paket tender dimulai dengan memilih dari paket RUP. Paket yang tidak terdaftar pada RUP tidak dapat ditender.

Tampilan 25 data

Cari:

	Kode RUP	Nama Paket	Sumber Dana	Metode Pemilihan Penyedia	Pagu	Tahun Anggaran
<input type="checkbox"/>	26790245	Sewa Collocation Data Center DCI	APBN	Penunjukan Langsung	Rp 3,2 M	2021
<input type="checkbox"/>	26701474		APBN	Penunjukan Langsung	Rp 3 M	2021
<input checked="" type="checkbox"/>	29980560		APBN	Penunjukan Langsung	Rp 2,8 M	2021
<input type="checkbox"/>	29901191	Langganan Listrik	APBN	Penunjukan Langsung	Rp 2,3 M	2021
<input type="checkbox"/>	29416940	Pengembangan dan Integrasi Sistem Katalog Elektronik / Belanja Modal Lainnya	APBN	Penunjukan Langsung	Rp 1,7 M	2021

Pilih K/L/P/D, TA, Satuan Kerja, Metode Pemilihan

Ceklis nama paket (bisa lebih dari 1)

Gambar 225. Halaman Pilih Paket Tender/Seleksi

Selanjutnya klik “Pilih Rencana Pengadaan”

<input type="checkbox"/>	26790245	Sewa Collocation Data Center DCI	APBN	Penunjukan Langsung	Rp 3,2 M	2021
<input checked="" type="checkbox"/>	26705363	Pemeliharaan Lift	APBN	Penunjukan Langsung	Rp 569 Jt	2021
<input type="checkbox"/>	26701474	Langganan Listrik	APBN	Penunjukan Langsung	Rp 3 M	2021
<input type="checkbox"/>	26666386	Langganan Microsoft Power BI	APBN	Penunjukan Langsung	Rp 2,3 Jt	2021

Tampilan 1 sampai 21 dari 21 data

Klik Pilih Rencana Pengadaan

«
1
»

Gambar 226. Pilih Rencana Pengadaan

Jika berhasil RUP akan ter-*update*

Daftar Paket
Edit Paket

1 Data Paket
2 Dokumen Persiapan

Rencana Umum Pengadaan	Kode RUP	Nama Paket	Sumber Dana		
	29870470	- Penataan Ulang Area Plaza Basement LKPP (Ruang Arsip)	APBN		
	29964714	- Belanja Jasa Lainnya [Rakornas Pengadaan Barang/Jasa Pemerintah dalam rangka mendorong pemulihan Ekonomi]	APBN		
Update Rencana Pengadaan					
K/L/PD	Lembaga Kebijakan Pengadaan Barang/Jasa Pemerintah				
Satuan Kerja	LEMBAGA KEBIJAKAN PENGADAAN BARANG/JASA PEMERINTAH				
Anggaran	Tahun	Sumber Dana	Kode Anggaran	Nilai	PPK
	2021	APBN	WA.3927.EAE.001.051.0A.533121	Rp. 458.390.768,00	PPK 1
	2021	APBN	WA.3927.EAA.001.002.0C.522191	Rp. 1.100.000.000,00	PPK 1
Nama Paket *	Sewa Lisensi Keamanan Jaringan - test pasca 1 file PK 0609				
Nilai Pagu Paket	Rp. 1.558.390.768,00				
Lokasi Pekerjaan	Provinsi *	Kabupaten/Kota *	Detail Lokasi *		
	DKI Jakarta	Jakarta Selatan (Kota)	Lembaga Kebijakan Pengadaan Barang/Jasa Pemerintah		
	DKI Jakarta	Jakarta Selatan (Kota)	Gedung LKPP Jl. Epicentrum Tengah Lot 11B Rasuna Said		

Daftar Paket
Selanjutnya

* Wajib diisi.

Gambar 227. Halaman RUP Ter-update

RUP gagal ter-*update* jika Nilai HPS lebih besar dari Nilai Pagu RUP

Detil Paket • Daftar Rencana Pengadaan

K/L/PD *	Pilih K/L/PD
Tahun Anggaran	2021
Satuan Kerja *	Pilih Satuan Kerja
Metode Pemilihan	Semua Metode Pemilihan
Update RUP	

Pembuatan paket tender dimulai dengan memilih dari paket RUP. Paket yang tidak terdaftar pada RUP tidak dapat ditender.

Tidak dapat melakukan update data karena Nilai HPS lebih besar dari Nilai Pagu RUP

Tampilan 25 data

Cari:

Kode RUP	Nama Paket	Sumber Dana	Metode Pemilihan Penyedia	Pagu	Tahun Anggaran
No data available in table					

Tampilan 0 hingga 0 dari 0 data

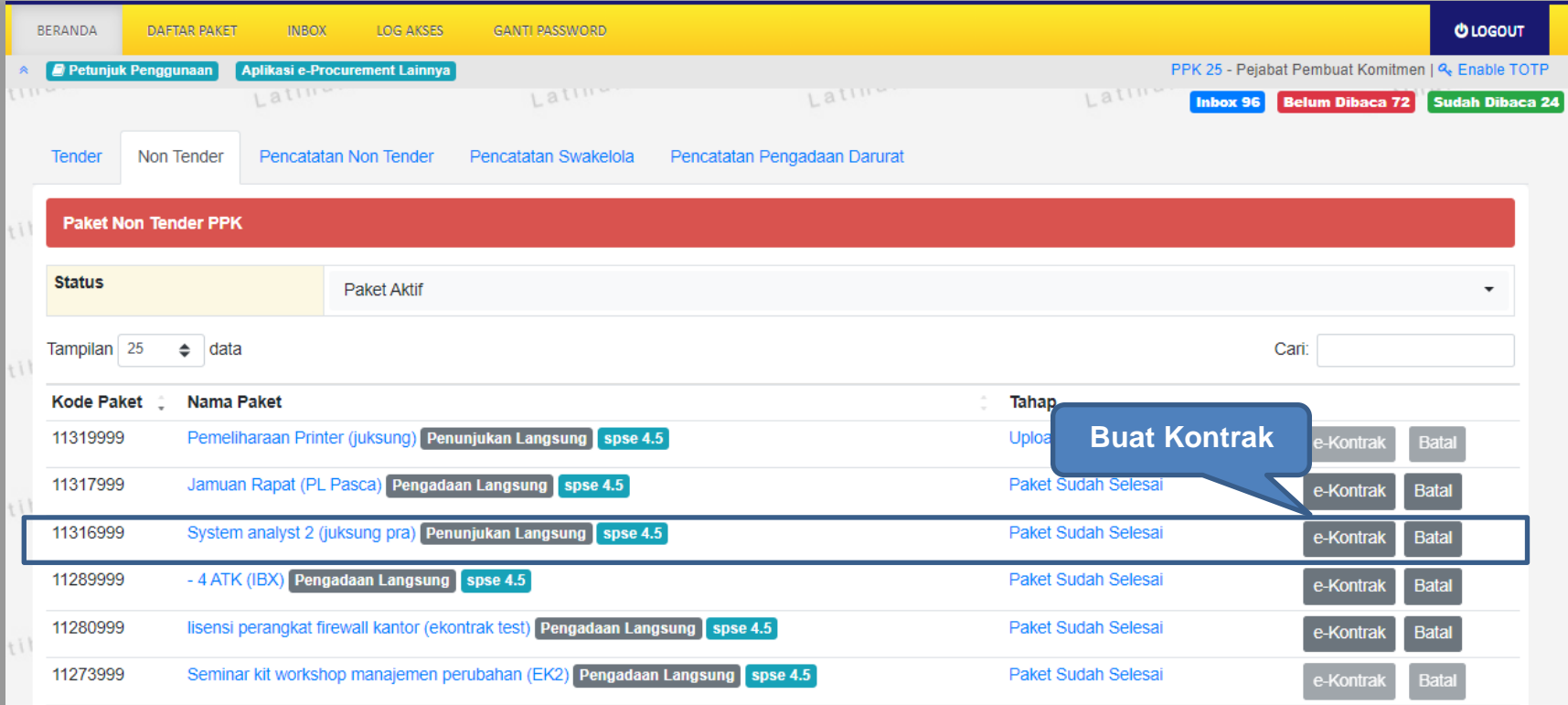
Pilih Rencana Pengadaan Kembali

Gagal update RUP

Gambar 228. Halaman Gagal Update RUP

5.4 Pembuatan Kontrak

Untuk pembuatan kontrak non e-tendering, pilih *button* 'Non-etendering', kemudian klik *button* 'e-kontrak'.



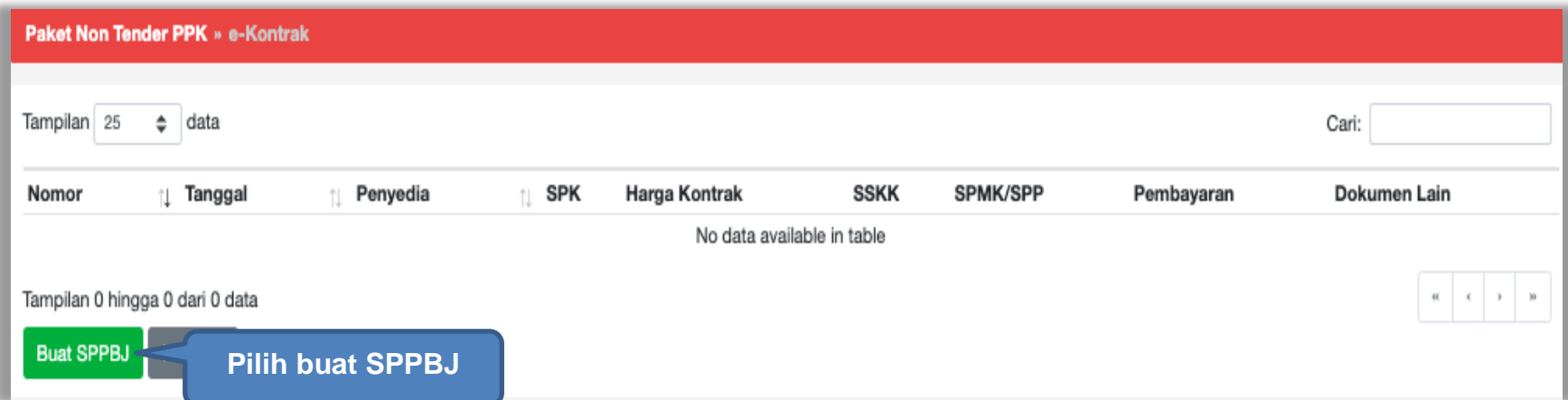
The screenshot displays the 'Paket Non Tender PPK' interface. At the top, there's a navigation bar with 'BERANDA', 'DAFTAR PAKET', 'INBOX', 'LOG AKSES', and 'GANTI PASSWORD'. Below this, a status bar shows 'Inbox 96', 'Belum Dibaca 72', and 'Sudah Dibaca 24'. The main content area has tabs for 'Tender', 'Non Tender', 'Pencatatan Non Tender', 'Pencatatan Swakelola', and 'Pencatatan Pengadaan Darurat'. The 'Non Tender' tab is active, showing a list of packages. A blue callout box labeled 'Buat Kontrak' points to the 'e-Kontrak' button for the selected package 'System analyst 2 (juksung pra)'.

Kode Paket	Nama Paket	Tahap	Aksi
11319999	Pemeliharaan Printer (juksung) Penunjukan Langsung spse 4.5	Upload	e-Kontrak Batal
11317999	Jamuan Rapat (PL Pasca) Pengadaan Langsung spse 4.5	Paket Sudah Selesai	e-Kontrak Batal
11316999	System analyst 2 (juksung pra) Penunjukan Langsung spse 4.5	Paket Sudah Selesai	e-Kontrak Batal
11289999	- 4 ATK (IBX) Pengadaan Langsung spse 4.5	Paket Sudah Selesai	e-Kontrak Batal
11280999	lisensi perangkat firewall kantor (ekontrak test) Pengadaan Langsung spse 4.5	Paket Sudah Selesai	e-Kontrak Batal
11273999	Seminar kit workshop manajemen perubahan (EK2) Pengadaan Langsung spse 4.5	Paket Sudah Selesai	e-Kontrak Batal

Gambar 229. Halaman Beranda PPK

5.4.1 Surat Penunjukan Penyedia Barang Jasa Non Tender

Klik *button* 'Buat SPPBJ' untuk *input* data Surat Penunjukan Penyedia Barang Jasa (SPPBJ).



Paket Non Tender PPK - e-Kontrak

Tampilan 25 data Cari:

Nomor	Tanggal	Penyedia	SPK	Harga Kontrak	SSKK	SPMK/SPP	Pembayaran	Dokumen Lain
No data available in table								

Tampilan 0 hingga 0 dari 0 data

Buat SPPBJ

Pilih buat SPPBJ

Gambar 230. Halaman Buat SPPBJ Non Tender

Selanjutnya isi form SPPBJ

Paket Non Tender PPK » e-Kontrak » Form SPPBJ

Informasi Paket

Kode Non Tender	8840999										
Nama Non Tender	Sewa Internet Data Center DCI (test 04/02)										
Rencana Umum Pengadaan	<table border="1" style="width: 100%; border-collapse: collapse;"> <thead> <tr> <th style="width: 15%;">Kode RUP</th> <th style="width: 55%;">Nama Paket</th> <th style="width: 15%;">Sumber Dana</th> <th style="width: 15%;">Detail</th> </tr> </thead> <tbody> <tr> <td>27143247</td> <td>Sewa Internet Data Center DCI</td> <td>APBN</td> <td style="text-align: center;">⌵</td> </tr> </tbody> </table>	Kode RUP	Nama Paket	Sumber Dana	Detail	27143247	Sewa Internet Data Center DCI	APBN	⌵		
Kode RUP	Nama Paket	Sumber Dana	Detail								
27143247	Sewa Internet Data Center DCI	APBN	⌵								

Form Surat Penunjukan Penyedia Barang/Jasa (SPPBJ)

No. SPPBJ *

Lampiran SPPBJ *

Contoh pengisian: 1 berkas.
Isi dengan tanda (-) jika tidak ada

Tanggal SPPBJ *

📅

Kota SPPBJ *

Pilih untuk lihat detail

Isi form SPPBJ

Gambar 231. Halaman Isi Form SPPBJ

Pihak Pertama

Nama PPK

PPK 2

NIP PPK

002002

Jabatan PPK *

Nama Satuan Kerja

LEMBAGA KEBIJAKAN PENGADAAN BARANGJASA PEMERINTAH

Alamat Satuan Kerja *

Informasi Pendukung

Penyedia *

Pemenang	NPWP	Email	Harga	Undangan Kontrak
<input checked="" type="radio"/> PT. Ikpp penyedia 10 * Pemenang Hasil Evaluasi	11.010.111.1-111.010	rizkydwiraharjo@gmail.com	Rp. 173.171.988,00	
<input type="radio"/> PT. Ikpp penyedia 1	11.001.111.1-111.001	rekanan		

Jika pemenang mengundurkan diri, [klik di sini](#) untuk memilih pemenang lain

Nilai Jaminan Pelaksanaan (Rp)

0,00

Gunakan koma untuk

Tembusan

Tambah Tembusan

Dokumen SPPBJ

* Wajib diisi.

Simpan

Kembali

Isi pihak pertama

Isi nilai jaminan

Pilih jika pemenang mengundurkan diri

Pilih jika ada tembusan

Pilih simpan jika sudah selesai

Gambar 232. *Halaman Isi Form SPPBJ 2*

Paket Non Tender PPK » e-Kontrak » Form SPPBJ

SPPBJ berhasil disimpan

Informasi Paket

Kode Non Tender	8840999			
Nama Non Tender	Sewa Internet Data Center DCI (test 04/02)			
Rencana Umum Pengadaan	Kode RUP	Nama Paket	Sumber Dana	Detail
	27143247	Sewa Internet Data Center DCI	APBN	☰
Harga Penawaran	Rp. 173.171.988,00 Lihat Rincian			

Gambar 233. SPPBJ Berhasil Disimpan

Selanjutnya kirim undangan kontrak ke peserta non tender

Informasi Pendukung

Penyedia *

Pemenang	NPWP	Email	Harga	Undangan Kontrak
<input checked="" type="radio"/> PT. Ikpp penyedia 10 * Berdasar SPPBJ * Pemenang Hasil Evaluasi	11.010.111.1-111.010	rizkydwiraharjo@gmail.com	Rp. 173.171.988,00	<input type="button" value="Kirim"/>
<input type="radio"/> PT. Ikpp penyedia 1	11.001.111.1-111.001	rekanan1@lkpp.go.id	Rp. 181.500.000,00	

Jika pemenang mengundurkan diri, untuk memilih pemenang cadangan berikutnya

Nilai Jaminan Pelaksanaan (Rp)

100.000.000,00

Gunakan koma untuk pemisah desimal.

Tembusan

Pilih kirim

Gambar 234. Kirim Undangan Kontrak

Isi Informasi Undangan.

Perhatian:

1. Tulis pesan dengan kalimat yang singkat dan jelas.
2. Pesan ini akan terkirim ke email dan halaman inbox Penyedia bersangkutan.

ISI PESAN UNDANGAN KONTRAK



Kepada Yth.
PT. Ikpp penyedia 10
di
Tempat

Kami mengundang Anda untuk menghadiri penandatanganan kontrak terhadap paket pekerjaan:
Kode Paket: 8408999
Nama Paket: Sewa Internet Data Center DCI (test 04/02)

dengan informasi terkait Kontrak sebagai berikut:
Waktu: ... s.d ...
Tempat: ...
Yang harus dibawa: ...
Yang harus hadir: ...

Demikian kami sampaikan, atas perhatian dan kerjasamanya kami ucapkan terima kasih.

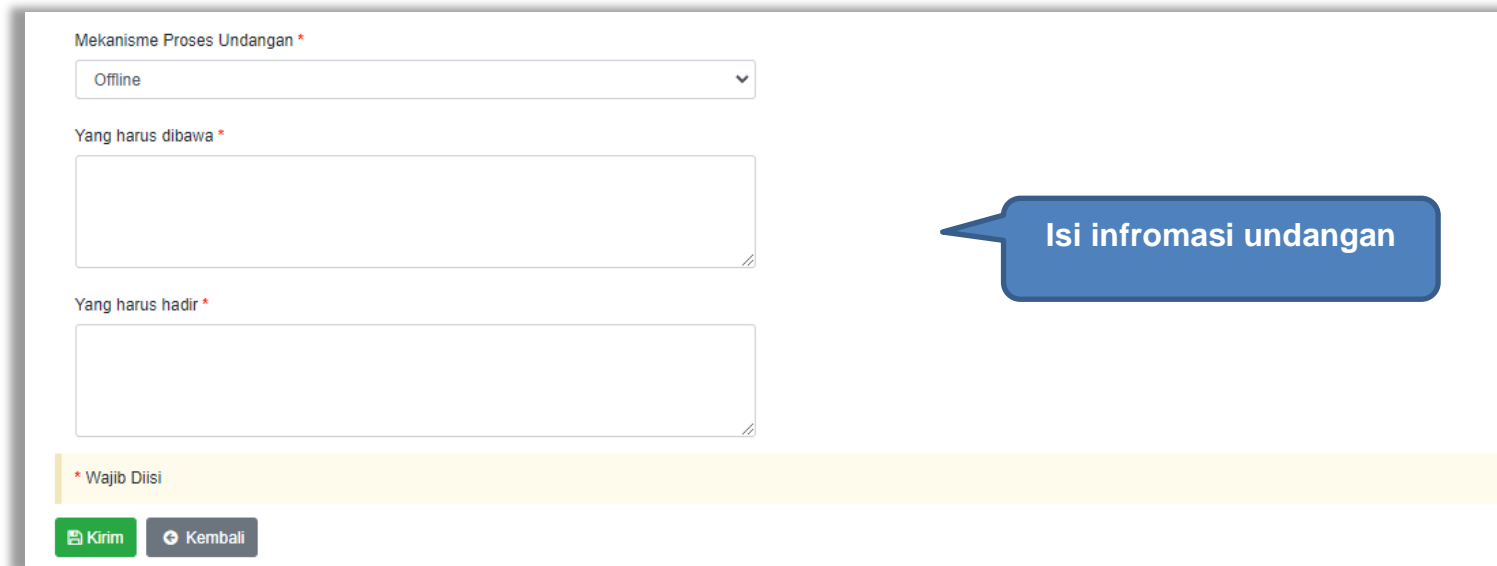
Hormat kami,
Pejabat Pembuat Komitmen

Waktu *
  s.d. 

Tempat *

Isi informasi undangan

Gambar 235. Halaman Isi Informasi Undangan



Mekanisme Proses Undangan *

Offline

Yang harus dibawa *

Yang harus hadir *

* Wajib Diisi

Kirim Kembali

Isi infromasi undangan

Gambar 236. Halaman Isi Informasi Undangan 2

Jika berhasil, ada notifikasi pesan berhasil

The screenshot displays the 'Paket Non Tender PPK » e-Kontrak' section. A green notification bar at the top states 'Undangan berhasil terkirim.' (Invitation successfully sent). A blue callout bubble points to this message with the text 'Undangan berhasil terkirim'. Below the notification, there is a 'Tampilan' (Display) section with a dropdown menu set to '25' and a 'data' button. To the right is a search field labeled 'Cari:'. Below these elements is a table header with columns: 'Nomor', 'Tanggal', 'Penyedia', 'SPK', 'Harga Kontrak', 'SSKK', 'SPMK/SPP', 'Pembayaran', and 'Dokumen Lain'. A 'Kembali' (Back) button is located at the bottom left of the interface.

Nomor	Tanggal	Penyedia	SPK	Harga Kontrak	SSKK	SPMK/SPP	Pembayaran	Dokumen Lain
-------	---------	----------	-----	---------------	------	----------	------------	--------------

Gambar 237. *Notifikasi Undangan Berhasil Terkirim*

Undangan yang diterima Pelaku usaha seperti pada gambar dibawah ini

SISTEM PENGADAAN SECARA ELEKTRONIK

Kepada Yth.
PT. Ikpp penyedia 10
di
Tempat

Kami mengundang Anda untuk menghadiri penandatanganan kontrak terhadap pengadaan:

Kode Paket	Nama Paket
8408999	Sewa Internet Data Center DCI (test 04 /02)

dengan informasi terkait Kontrak sebagai berikut:

Waktu *	15 Februari 2021 10:36 s.d. 15 Februari 2021 10:37
Tempat *	LKPP
Yang harus dibawa *	dokumen
Yang harus hadir *	manajer

Demikian penjelasan kami, atas perhatian dan kerjasamanya kami ucapkan terima kasih.

Hormat Kami,
Pejabat Pembuat Komitmen

Gambar 238. Halaman Undangan Untuk Pelaku Usaha

Selanjutnya PPK dapat cetak SPPBJ dan *upload* hasil cetak SPPBJ yang sudah ditandatangani di dokumen cetak SPPBJ.

Dokumen SPPBJ

Dokumen yang dapat di upload hanya file/dokumen yang memiliki ekstensi *.doc, *.docx, *.xls, *.xlsx, *.pdf, *.jpg, *.jpeg, *.png, *.zip atau *.rar.

Dokumen Cetak SPPBJ

+ Upload **Pilih upload dokumen cetak SPPBJ**

Nama File	Tanggal Upload	Aksi
-----------	----------------	------

* Wajib diisi. **Pilih cetak**

Simpan **Cetak** **Kirim Pengumuman** **Kembali** **Pilih untuk mengirim pengumuman**

Gambar 239. Halaman Form SPPBJ

Hasil cetak SPPBJ

SURAT PENUNJUKAN PENYEDIA BARANG/JASA (SPPBJ)

Nomor : 123/LKPP/01 jakarta, 12 Februari 2021

Lampiran : 1 berkas

Kepada Yth.
PT. lkpp penyedia 10
di Jakarta Selatan (Kota)

Perihal : Penunjukan Penyedia Jasa Lainnya untuk Pelaksanaan Paket Pengadaan Sewa Internet
Data Center DCI (test 04/02)

Dengan ini kami beritahukan bahwa penawaran Saudara nomor 409999 tanggal 08/Feb/2021 tentang Sewa Internet Data Center DCI (test 04/02) dengan hasil negosiasi harga sebesar Rp. 173.171.988,00 (seratus tujuh puluh tiga juta seratus tujuh puluh satu ribu sembilan ratus delapan puluh delapan Rupiah) kami nyatakan diterima /disetujui.

Sebagai tindak lanjut dari Surat Penunjukan Penyedia Barang/Jasa (SPPBJ) ini Saudara diharuskan untuk menandatangani SPK paling lambat 14 (empat belas) hari kerja setelah diterbitkannya SPPBJ. Kegagalan Saudara untuk menerima penunjukan ini yang disusun berdasarkan evaluasi terhadap penawaran Saudara, akan dikenakan sanksi sesuai ketentuan dalam Peraturan Presiden No. 16 Tahun 2018 tentang Pengadaan Barang/Jasa.

Satuan Kerja LEMBAGA
KEBIJAKAN PENGADAAN
BARANGJASA PEMERINTAH
Pejabat Penandatanganan Kontrak

PPK 2

NIP. 002002

Gambar 240. Hasil Cetak SPPBJ PDF

5.4.2 Surat Perintah Kerja

Untuk kontrak metode Pengadaan Langsung menggunakan Surat Perintah Kerja. Sedangkan Penunjukan Langsung menggunakan kontrak (surat perjanjian). Jika sudah selesai isi SPPBJ, PPK melanjutkan isi SPK.



Paket Non Tender PPK - e-Kontrak

Tampilan 25 data Cari:

Nomor	Tanggal	Penyedia	SPK	Harga Kontrak	SSKK	SPMK/SPP	Pembayaran	Dokumen Lain
123/LKPP/01	12 Februari 2021	PT. Ikpp penyedia 10	SPK	Rp. 173.171.988,00	SSKK	SPMK	Pembayaran	Dokumen Lainnya

Tampilan 1 sampai 1 dari 1 data

[Kembali](#)

Pilih kontrak

Gambar 241. Halaman SPPBJ Non Tender PPK

Isi form Surat Perintah Kerja.

Paket PPK » Form Surat Perintah Kerja

Informasi Paket

Kode Paket	8408999
Nama Paket	Sewa Internet Data Center DCI (test 04/02)
Lokasi	Gedung LKPP, Kawasan Rasuna Epicentrum - Jakarta Selatan (Kota)
Anggaran	
Satuan Kerja	LEMBAGA KEBIJAKAN PENGADAAN BARANGJASA PEMERINTAH
Nilai Pagu	Rp. 200.000.000,00
Nilai HPS	Rp. 184.800.000,00

Form SPK

No. Surat Perintah Kerja (SPK) *	<input type="text"/>
Tanggal SPK *	<input type="text"/> 
Kota Surat SPK	<input type="text"/>

Pihak Pertama

Nama PPK	PPK 2
NIP PPK	002002
Nama Satuan Kerja	LEMBAGA KEBIJAKAN PENGADAAN BARANGJASA PEMERINTAH

Isi nomor surat,
tanggal SPK, dan
kota SPK

Gambar 242. Halaman Isi Form SPK

Pihak Kedua

Nama Penyedia

PT. LKPP PENYEDIA 10

Alamat Penyedia

PPI, Jl. Palem Barat IV, Blok CC.9 / 22

Wakil Sah Penyedia *

Jabatan Wakil Penyedia *

Nama Bank*

No. Rekening Bank*

Isi data pihak kedua

Informasi Pendukung

Nilai Kontrak (Rp) *

Rp. 173.171.988,00

[klik di sini](#) untuk memilih mengubah Harga Kontrak

Jenis Kontrak

Lumsum

Waktu Penyelesaian Pekerjaan

Contoh Pengisian: 30 hari kalender, 2 bulan, 2 tahun

Tanggal Mulai Kerja

Tanggal Selesai Kerja

Pilih simpan jika sudah selesai

Simpan

Isi informasi pendukung

Gambar 243. Halaman Isi Form SPK 2

PPK dapat *upload* dokumen SPK yang sudah dicetak dan tandatangi

The screenshot shows the 'Informasi Pendukung' section of the SPK 3 form. It contains several input fields for contract details. At the bottom, there are three buttons: 'Simpan' (green), 'Cetak' (blue), and 'Kembali' (grey). Three blue callout boxes with white text provide instructions: '1. Pilih cetak' points to the 'Cetak' button, '2. Pilih upload dokumen cetak' points to the 'Upload' button (a green button with a plus icon), and '3. klik simpan' points to the 'Simpan' button. The form fields include: 'Nilai Kontrak (Rp)' with a value of 'Rp. 172.000.000,00' and a link 'klik di sini' to change the price; 'Jenis Kontrak' set to 'Lumsum'; 'Waktu Penyelesaian Pekerjaan' with an example '30 hari kalender, 2 bulan, 2 tahun'; 'Tanggal Mulai Kerja' set to '16-02-2021'; and 'Tanggal Selesai Kerja' set to '13-05-2021'. Below these fields is a table with columns 'Tanggal Upload' and 'Aksi'.

Informasi Pendukung	
Nilai Kontrak (Rp) *	Rp. 172.000.000,00 klik di sini untuk memilih mengubah Harga Kontrak
Jenis Kontrak	Lumsum
Waktu Penyelesaian Pekerjaan	Contoh Pengisian: 30 hari kalender, 2 bulan, 2 tahun
Tanggal Mulai Kerja	16-02-2021
Tanggal Selesai Kerja	13-05-2021
Dokumen Cetak SPK	Upload
Tanggal Upload	
Aksi	

3. klik simpan

1. Pilih cetak

2. Pilih upload dokumen cetak

[Simpan](#) [Cetak](#) [Kembali](#)

Gambar 244. Halaman Isi Form SPK 3

SPK bentuk PDF

SURAT PERINTAH KERJA (SPK)
Kontrak Lumsum

Paket Pekerjaan Jasa Lainnya :
Sewa Internet Data Center DCI (test 04/02)
Nomor : LKPP/90/99

Yang bertanda tangan di bawah ini :

Nama : PPK 2
NIP : 002002
Berkedudukan di :

selanjutnya disebut sebagai Pejabat Pembuat Komitmen ; berdasarkan Surat Perjanjian Sewa Internet Data Center DCI (test 04/02) nomor LKPP/90/99 tanggal 16 Februari 2021, bersama ini memerintahkan:

Nama : kim jo ju
Jabatan : direktur
Berkedudukan di : PPI, Jl. Palem Barat IV, Blok CC.9 / 22
Akta Notaris Nomor : 123/123
Tanggal : 19 Oktober 2017
Notaris : baragnjasa

selanjutnya disebut sebagai Penyedia Barang; untuk segera memulai pelaksanaan pekerjaan dengan memperhatikan ketentuan-ketentuan sebagai berikut:

1. Harga Kontrak : Rp. 173.171.988,00
2. Lingkup Pekerjaan :
3. Tanggal mulai kerja : 16 Februari 2021
4. Syarat-syarat pekerjaan : sesuai dengan persyaratan dan ketentuan Kontrak ;
5. Waktu Penyelesaian : selama dan pekerjaan harus sudah selesai pada tanggal 13 Mei 2021
6. Denda : Terhadap setiap hari keterlambatan pelaksanaan/penyelesaian pekerjaan Penyedia akan dikenakan Denda Keterlambatan sebesar 1/1000 (satu per seribu) dari Nilai Kontrak atau bagian tertentu dari Nilai Kontrak sebelum PPN sesuai dengan Syarat-Syarat Umum Kontrak.

Jakarta, 16 Februari 2021
Untuk dan atas nama LEMBAGA KEBIJAKAN PENGADAAN BARANG/JASA PEMERINTAH
Pejabat Pembuat Komitmen

PPK 2
NIP. 002002

Gambar 245. SPK dalam bentuk PDF

5.4.3 Syarat Syarat Khusus Kontrak

Selanjutnya isi Syarat Syarat Khusus Kontrak(SSKK).

Primary

Rancangan Kontrak

1. [Rancangan Kontrak.pdf - 11 KB](#)

Upload SSKK

[Upload](#)

Jika anda ingin merubah cara pembayaran, silahkan hapus seluruh data pembayaran terlebih dahulu.

Cara Pembayaran

Pilih Cara Pembayaran

[Simpan](#)

[Close](#)

Gambar 246. Halaman SSKK

5.4.4 Surat Perintah Mulai Kerja (SPMK)




Selanjutnya PPK isi SPMK.

Paket PPK » Form SPMK

Informasi Paket

Kode Tender	8408999
Nama Tender	Sewa Internet Data Center DCI (test 04/02)

Form Surat Perintah Mulai Kerja (SPMK)

No. SPMK *	<input type="text"/>
Tanggal SPMK *	<input type="text"/> 
No Surat Perintah Kerja:	LKPP/90/99
Tgl Surat Perintah Kerja:	16 Februari 2021
Tanggal Mulai Kerja *	<input type="text"/> 
Waktu Penyelesaian *	Contoh Pengisian: 30 hari kalender, 2 bulan, 2 tahun
Tanggal Selesai Pekerjaan *	<input type="text"/> 
Kota SPMK *	<input type="text"/>

Isi data SPMK

Gambar 247. Halaman Isi Data SMPK 1

Pihak Pertama	
Nama PPK:	PPK 2
Jabatan PPK	Direktur
NIP PPK:	002002
Nama Satuan Kerja:	LEMBAGA KEBIJAKAN PENGADAAN BARANGJASA PEMERINTAH
Alamat Satuan Kerja:	jl epicentrum tengah lot 11B

Pihak Kedua	
Nama Pemenang	PT. lkpp penyedia 10
Alamat Pemenang	PPI, Jl. Palem Barat IV, Blok CC.9 / 22
Wakil Sah Penyedia *	<input type="text" value="kim jo ju"/>
Jabatan Wakil Penyedia *	<input type="text" value="direktur"/>

* Wajib diisi.

Isi pihak kedua

Pilih simpan jika sudah selesai

Gambar 248. Halaman Form SPK

PPK dapat upload SPK yang sudah di cetak dan ditandatangani.

The screenshot shows a web interface for uploading and managing SPK documents. At the top, a light blue header bar contains the text "Dokumen SPMK". Below this, a yellow box contains a message: "Dokumen yang dapat di upload hanya file/dokumen yang memiliki ekstensi *.doc, *.docx, *.xls, *.xlsx, *.pdf, *.jpg, *.jpeg, *.png, *.zip atau *.rar." Below the yellow box, there is a section titled "Dokumen Cetak" which contains a table. The table has three columns: "Nama File", "Aksi", and an empty column. In the "Aksi" column, there is a green "Upload" button. Below the table, there are two buttons: a green "Simpan" button and a blue "Cetak" button. Three blue callout boxes with white text provide instructions: "1. Pilih cetak" points to the "Cetak" button, "2. Pilih upload dokumen cetak SPPBJ" points to the "Upload" button, and "3. klik simpan" points to the "Simpan" button.

Nama File	Aksi

Gambar 249. Halaman Form SPK

Form SPK dalam bentuk PDF.

SURAT PERINTAH KERJA (SPK)
<p style="text-align: right;">Nomor : LKPP/90/99</p> <p style="text-align: center;">Paket Pekerjaan : Jasa Konsultansi Badan Usaha Integrasi Sistem IT BUK LKPP</p> <p>Yang bertanda tangan di bawah ini :</p> <p>PPK 19</p> <p>LEMBAGA KEBIJAKAN PENGADAAN BARANGJASA PEMERINTAH selanjutnya disebut sebagai Pejabat Pembuat Komitmen ; berdasarkan Surat Perjanjian Jasa Konsultansi Badan Usaha Integrasi Sistem IT BUK LKPP nomor 123/LKPP/01 /02 tanggal 28 Juni 2019, bersama ini memerintahkan:</p> <p>REKANAN 9 Jakarta Selatan (Kota) yang dalam hal ini diwakili oleh: abdul somad selanjutnya disebut sebagai Penyedia Barang; untuk segera memulai pelaksanaan pekerjaan dengan memperhatikan ketentuan-ketentuan sebagai berikut:</p> <ol style="list-style-type: none">1. <u>Harga Final</u> : Rp 93.940.000,002. <u>Lingkup Pekerjaan</u> :3. <u>Tanggal mulai kerja</u> : 01 Juli 2019

Gambar 250. Halaman SPK dalam bentuk PDF

5.4.5 Surat Perintah Pengiriman

Jika paket non tender barang, PPK isi Surat Perintah Pengiriman. Klik *button* 'Buat Surat Pesanan'.

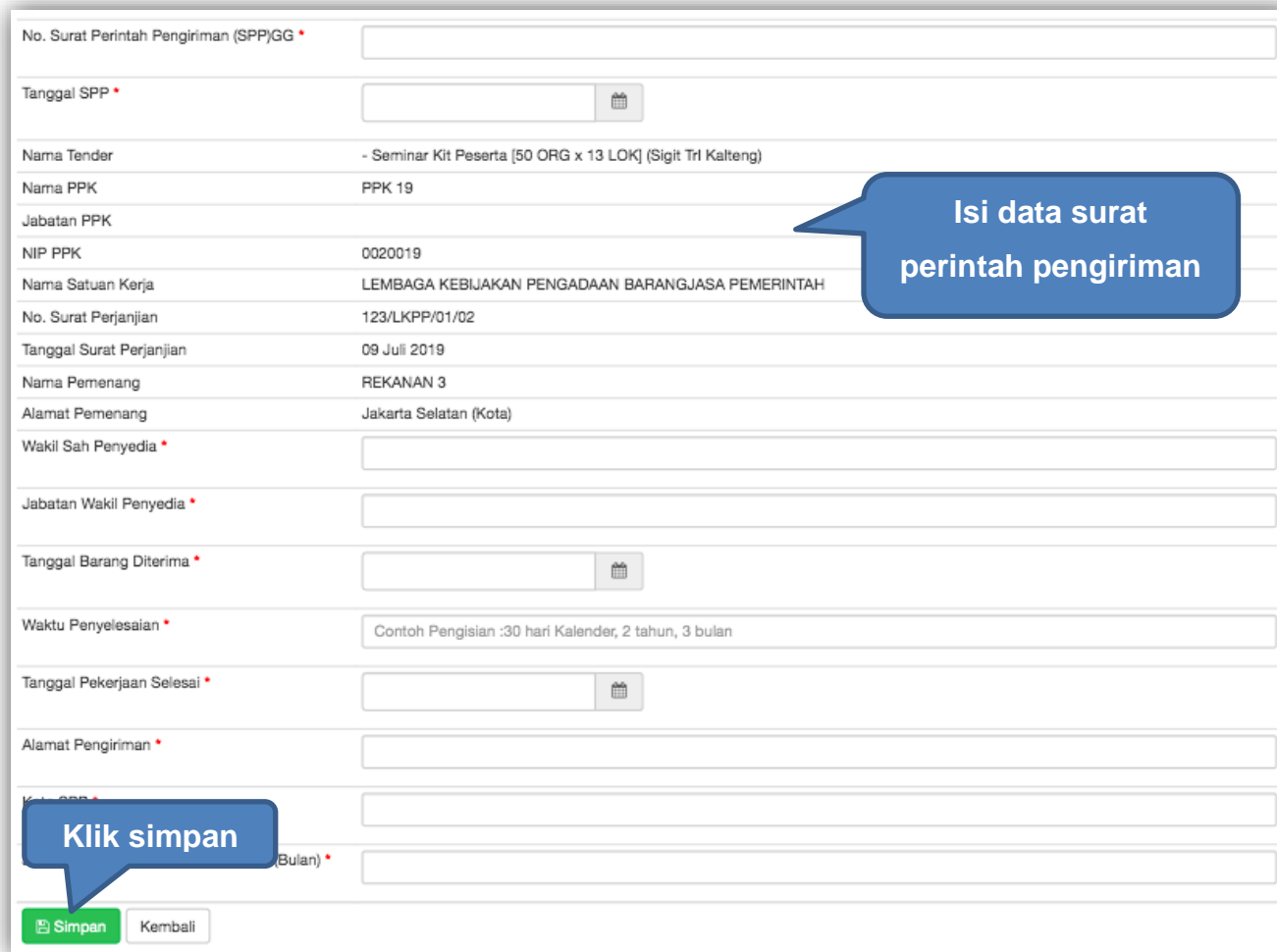
Paket PPK » Daftar Surat Pesanan




No Pesanan	Tanggal Pesanan
------------	-----------------



Klik Buat Surat Pesanan

Buat Surat Pesanan Kembali

Gambar 251. Halaman Buat Surat Pesanan



No. Surat Perintah Pengiriman (SPP)GG *	<input type="text"/>
Tanggal SPP *	<input type="text"/> 
Nama Tender	- Seminar Kit Peserta [50 ORG x 13 LOK] (Sigit Trl Kalteng)
Nama PPK	PPK 19
Jabatan PPK	
NIP PPK	0020019
Nama Satuan Kerja	LEMBAGA KEBIJAKAN PENGADAAN BARANGJASA PEMERINTAH
No. Surat Perjanjian	123/LKPP/01/02
Tanggal Surat Perjanjian	09 Juli 2019
Nama Pemenang	REKANAN 3
Alamat Pemenang	Jakarta Selatan (Kota)
Wakil Sah Penyedia *	<input type="text"/>
Jabatan Wakil Penyedia *	<input type="text"/>
Tanggal Barang Diterima *	<input type="text"/> 
Waktu Penyelesaian *	<input type="text" value="Contoh Pengisian :30 hari Kalender, 2 tahun, 3 bulan"/>
Tanggal Pekerjaan Selesai *	<input type="text"/> 
Alamat Pengiriman *	<input type="text"/>
K/L SPP *	<input type="text"/>
(Bulan) *	<input type="text"/>

Gambar 252. Halaman Form Surat Pesanan

Jika surat perintah pengiriman sudah tersimpan, selanjutnya klik *button* 'Cetak' untuk mencetak dokumen surat pesanan. PPK dapat *upload* surat perintah pengiriman yang sudah ditandatangani.



Gambar 253. Halaman surat pesanan

Beranda » Daftar SPP » Edit SPP » Rincian Barang

	Jenis Barang/Jasa	Satuan	Vol	Harga/Biaya	Pajak (%)	Total	Keterangan	Kunci Baris?
1	Barang							✓
2	Barang A	unit	100,00	9.3				✗
3	Barang B	unit	100,00	4.7				✗
4	Jasa							✓
5	Jasa A	unit	100,00	2.540.000,00	10,00	279.400.000,00		✗
6	Jasa B	unit	100,00	1.999.000,00	10,00	219.890.000,00		✗

TOTAL NILAI Rp. 2.105.290.000,00

Gambar 254. Halaman Rincian Barang

SURAT PERINTAH PENGIRIMAN (SPP)

Nomor: 4567890
Paket Pekerjaan: - Seminar Kit Peserta [50 ORG x 13 LOK] (Sigit Trl Kalteng)

Yang bertanda tangan di bawah ini:

PPK 19
selanjutnya disebut sebagai **Pejabat Penandatanganan Kontrak**;

Berdasarkan Surat Perjanjian - Seminar Kit Peserta [50 ORG x 13 LOK] (Sig Tanggal 09 Juli 2019, bersama ini memerintahkan:

REKANAN 3
Jakarta Selatan (Kota)
yang dalam hal ini diwakili oleh: **abdul somad**
selanjutnya disebut sebagai **Penyedia**;

untuk mengirimkan barang dengan memperhatikan ketentuan-ketentuan sebagai berikut :

1. Rincian Barang :

Jenis Barang	Satuan Ukuran	Kuantitas	Harga Satuan	Pajak (%)	Total Harga	Keterangan
					Total Nilai	

2. Tanggal barang diterima: 25 Juli 2019
3. Syarat-syarat pekerjaan: sesuai dengan persyaratan dan ketentuan Kontrak ;
4. Waktu Penyelesaian: selama 30 hari dan pekerjaan harus sudah selesai pada tanggal 25 Juli 2019
5. Alamat pengiriman barang: jl. epicentrum
6. Sanksi: Terhadap keterlambatan penyelesaian pekerjaan, Kontrak Pengadaan Barang dan pembayaran kepada Penyedia dapat dihentikan sesuai ketentuan dalam Syarat-Syarat Khusus Kontrak.

jakarta, 10 Juli 2019
Untuk dan atas nama
Pejabat Penandatanganan Kontrak

Menerima dan menyetujui:
Untuk dan atas nama REKANAN 3

PPK 19
NIP. 0020019

abdul somad
manager pelaksana

Surat Perintah Pengiriman
dalam bentuk PDF siap dicetak

Gambar 255. Surat Perintah Pengiriman PDF

5.4.6 Pembayaran

Pilih *button* 'Pembayaran' pada halaman *List SPPBJ Non Tender*, kemudian isikan data berita acara serah terima dan berita acara pembayaran.

Paket Non Tender PPK » e-Kontrak » Daftar Pembayaran » Pembayaran

Informasi Paket

Kode Non Tender	8408999
Nama Non Tender	Sewa Internet Data Center DCI (test 04/02)
No. Surat Perintah Kerja	LKPP/90/99
Tanggal Surat Perintah Kerja	16 Februari 2021
Nilai kontrak	Rp. 172.000.000,00

Pihak Pertama

Nama PPK	PPK 2
NIP PPK	002002
Jabatan PPK	Direktur
No. SK PPK	123456tyu/2017
Nama Satuan Kerja	LEMBAGA KEBIJAKAN PENGADAAN BARANG/JASA PEMERINTAH
Alamat Satuan	
K/L/PD	Lembaga Kebijakan Pengadaan Barang/Jasa Pemerintah
Jabatan Penandatanganan SK *	<input type="text"/>

Isi jabatan
penandatanganan SK

Gambar 256. Halaman Form Berita Acara Serah Terima Pekerjaan

Pihak Kedua

Nama Penyedia	PT. lkpp penyedia 10
Alamat Penyedia	PPI, Jl. Palem Barat IV, Blok CC.9 / 22
Wakil Sah Penyedia *	<input type="text" value="kim jo ju"/>
Jabatan Wakil Penyedia *	<input type="text" value="direktur"/>

Form Berita Acara Serah Terima (BAST)

No. BAST *	<input type="text"/>
Tanggal BAST * :	<input type="text"/>

Form Berita Acara Pembayaran (BAP)

No. BAP * :	<input type="text"/>
Tanggal BAP * :	<input type="text"/>
Besar pembayaran *	<input type="text"/>

- Tipe file Dokumen hanya *.doc, *.docx, *.xls, *.xlsx, *.pdf, *.jpg, *.jpeg, *.png, *.zip atau *.rar yang bisa di upload.

Callout Boxes:

- Isi data pihak kedua
- Isi Form BA Serah Terima
- Isi Form BA Pembayaran
- Pilih simpan jika sudah selesai isi form

Gambar 257. Halaman Form BA Serah Terima dan BA Pembayaran

Form Berita Acara Pembayaran (BAP)

No. BAP * :

123/LKPP/03

Tanggal BAP * :

18-02-2021

Besar pembayaran *

Rp. 172.000.000,00

Dokumen Cetak BAST

Upload

Upload BAP yang sudah cetak dan di ttd

Nama File	Tanggal Upload	Aksi

Dokumen Cetak BAP

Upload

Upload BAST yang sudah cetak dan di ttd

Nama File	Tanggal Upload	Aksi

Simpan

Cetak BAST

Cetak BAP

Pilih untuk cetak BAP

- Tipe file Dokumen hanya

Pilih untuk cetak BAST

*.zip atau *.rar yang bisa di upload.

Gambar 258. Halaman BAST dan BAP

Form BA serah terima dalam bentuk PDF.

Lembaga Kebijakan Pengadaan Barang/Jasa Pemerintah
BERITA ACARA SERAH TERIMA PEKERJAAN
Jasa Konsultansi Badan Usaha Integrasi Sistem IT BUK LKPP
NO : 123/LKPP/02

Pada hari ini Jum'at, tanggal dua puluh delapan bulan Juni tahun dua ribu sembilan belas (28-06-2019), kami yang bertanda tangan dibawah ini :

1. **donghae** :
direktur, dalam hal ini bertindak untuk dan atas nama REKANAN 9, yang berkedudukan di Jakarta Selatan (Kota) yang selanjutnya disebut **PIHAK KEDUA**.

Kedua belah pihak sepakat untuk mengadakan serah terima pekerjaan berupa Jasa Konsultansi Badan Usaha Integrasi Sistem IT BUK LKPP pada tanggal 28 Juni 2019 - 28 Juni 2019 sesuai dengan Surat Perintah Kerja No. : 123/LKPP/01/02 tanggal 28 Juni 2019, dari **PIHAK KEDUA** kepada **PIHAK PERTAMA** dan **PIHAK PERTAMA** menerima dengan baik pelaksanaan pengadaan tersebut.

Demikian Berita Acara Serah Terima ini dibuat untuk digunakan sebagaimana mestinya.

PIHAK KEDUA
REKANAN 9

donghae
direktur

Mengetahui / Menyetujui :
Pejabat Pembuat Komitmen Pada
LEMBAGA KEBIJAKAN
PENGADAAN BARANGJASA
PEMERINTAH

PPK 19
NIP. 0020019

Gambar 259. Halaman Cetak PDF BA Serah Terima Pekerjaan

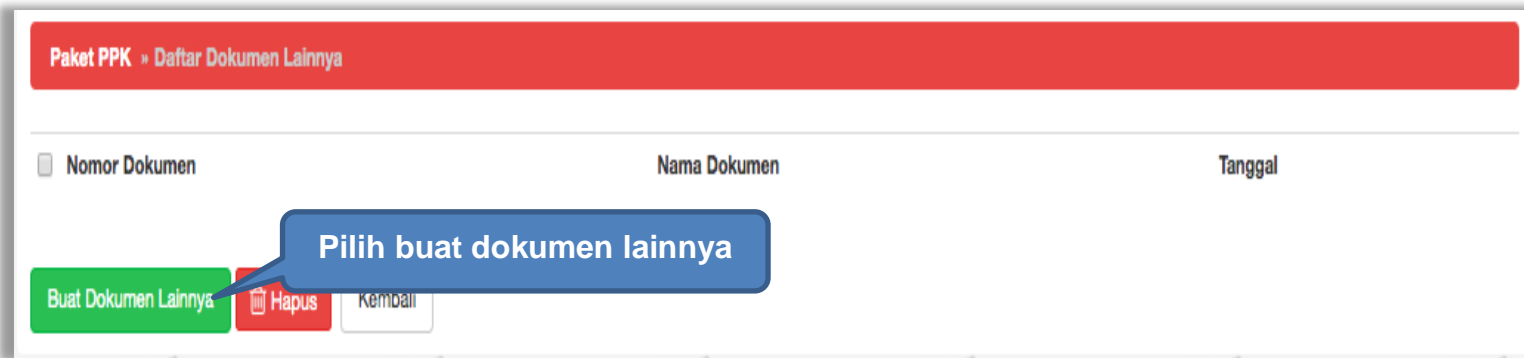
Form BA serah terima dalam bentuk PDF.

Lembaga Kebijakan Pengadaan Barang/Jasa Pemerintah	
BERITA ACARA PEMBAYARAN	
Jasa Konsultansi Badan Usaha Integrasi Sistem IT BUK LKPP	
NO : 123/LKPP/03	
<p>Pada hari ini Jum'at, tanggal dua puluh delapan bulan Juni tahun dua ribu sembilan belas (28-06-2019), kami yang bertanda tangan dibawah ini :</p> <ol style="list-style-type: none"> 1. PPK 19 : Pejabat Pembuat Komitmen Pada LEMBAGA KEBIJAKAN PENGADAAN BARANGJASA PEMERINTAH berdasarkan Keputusan AJUDAN Lembaga Kebijakan Pengadaan Barang/Jasa Pemerintah Nomor: LKPP /PPK/2017/08/19 TAHUN 2014 tanggal 14 Agustus 2017, dalam hal ini bertindak untuk dan atas nama Lembaga Kebijakan Pengadaan Barang/Jasa Pemerintah yang berkedudukan di Jakarta Pusat (Kota), untuk selanjutnya disebut PIHAK PERTAMA; 2. <u>donghae :</u> direktur, dalam hal ini bertindak untuk dan atas nama REKANAN 9, yang berkedudukan di Jakarta Selatan (Kota) yang selanjutnya disebut PIHAK KEDUA. <p>Dengan ini menyatakan bahwa sesuai dengan Berita Acara Serah Terima Pekerjaan No.: 123/LKPP/02 28 Juni 2019 - 28 Juni 2019, PIHAK PERTAMA menyetujui dengan baik pekerjaan Jasa Konsultansi Badan Usaha Integrasi Sistem IT BUK LKPP tersebut, sesuai dengan Surat Perintah Kerja No.: 123/LKPP/01/02 28 Juni 2019. Untuk itu PIHAK PERTAMA wajib melakukan pembayaran kepada PIHAK KEDUA sebesar Rp 93.940.000,00 (sembilan puluh tiga juta sembilan ratus empat puluh ribu rupiah) dan PIHAK KEDUA berhak menerima pembayaran tersebut.</p>	
PIHAK KEDUA REKANAN 9 <u>donghae</u> direktur	PIHAK PERTAMA Pejabat Pembuat Komitmen Pada LEMBAGA KEBIJAKAN PENGADAAN BARANGJASA PEMERINTAH PPK 19 NIP. 0020019

Gambar 260. Halaman Cetak PSD Berita Acara Pembayaran

5.4.7 Dokumen Lainnya

Selanjutnya jika ada informasi lainnya PPK dapat upload di menu 'dokumen lainnya'.



Gambar 261. Halaman Buat Dokumen Lainnya

Selanjutnya isi form dokumen lainnya.

Paket PPK > Form Dokumen Lainnya

Nama Dokumen *

Nomor Dokumen *

Tanggal Dokumen:

Upload File Dokumen:

Keterangan:

Isi form dokumen lainnya

Upload dokumen

Pilih simpan jika sudah selesai

Gambar 262. Halaman Isi Form Dokumen Lainnya

Hasil dokumen lainnya ang berhasil disimpan

Paket PPK » Daftar Dokumen Lainnya

Data berhasil disimpan

Dokumen lainnnya berhasil disimpan

<input type="checkbox"/> Nomor Dokumen	Nama Dokumen	Tanggal
<input type="checkbox"/> 82828282	dokumen lainnya	28-06-2019

Buat Dokumen Lainnya Hapus

Pilih jika ingin hapus

Gambar 263. Halaman Daftar Dokumen Lainnya

5.4.8 Adendum Kontrak

Selain itu, PPK juga dapat melakukan addendum kontrak jika ada perubahan kontrak. Klik *button* Adendum Kontrak.



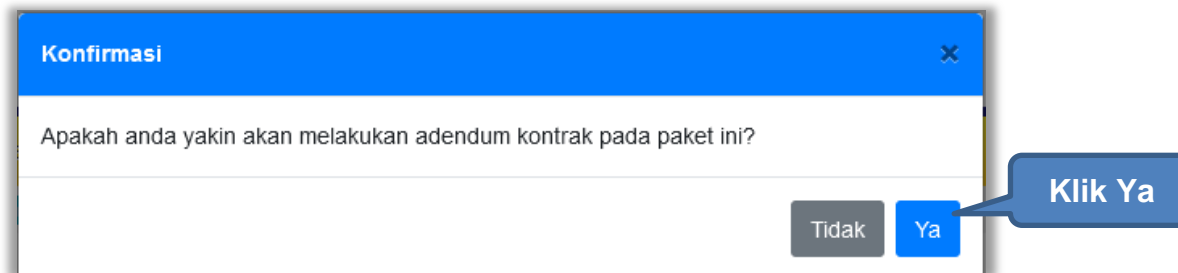
The screenshot shows the 'Paket Non Tender PPK » e-Kontrak' interface. A table lists contract details. A blue callout bubble points to the 'Adendum Kontrak' button in the action column of the first row.

Nomor SPPBJ	Tanggal	Penyedia	Kontrak	Harga Kontrak	SSKK/SUSPK	SPMK/SPP	Pembayaran	Status	Penilaian
484756	22 Agustus 2022	PT. Ikpp penyedia 25	Kontrak	Rp. 122.100.000,00	SSKK/SUSPK	SPMK	Pembayaran	Pilih	Penilaian

Below the table, there is a green button labeled 'Adendum Kontrak' and a grey button labeled 'Kembali'. A blue callout bubble points to the 'Adendum Kontrak' button with the text 'Klik untuk addendum kontrak'.

Gambar 264. *Adendum Kontrak*

Kemudian akan tampil pop up konfirmasi addendum kontrak. Pilih Ya



The screenshot shows a 'Konfirmasi' (Confirmation) dialog box. It asks: 'Apakah anda yakin akan melakukan adendum kontrak pada paket ini?' (Are you sure you want to add a contract addendum to this package?). There are two buttons: 'Tidak' (No) and 'Ya' (Yes). A blue callout bubble points to the 'Ya' button with the text 'Klik Ya'.

Gambar 265. *Pop Up Konfirmasi Adendum Kontrak*

Kemudian akan tampil pop up alasan addendum kontrak. Perhatikan bahwa addendum kontrak dapat menyebabkan data kontrak sebelumnya tidak dapat diubah Kembali. Isikan alasan melakukan addendum kontrak, kemudian ceklis konfirmasi addendum, kemudian klik Simpan. *Button* Simpan muncul hanya jika pengguna ceklis konfirmasi adendum.

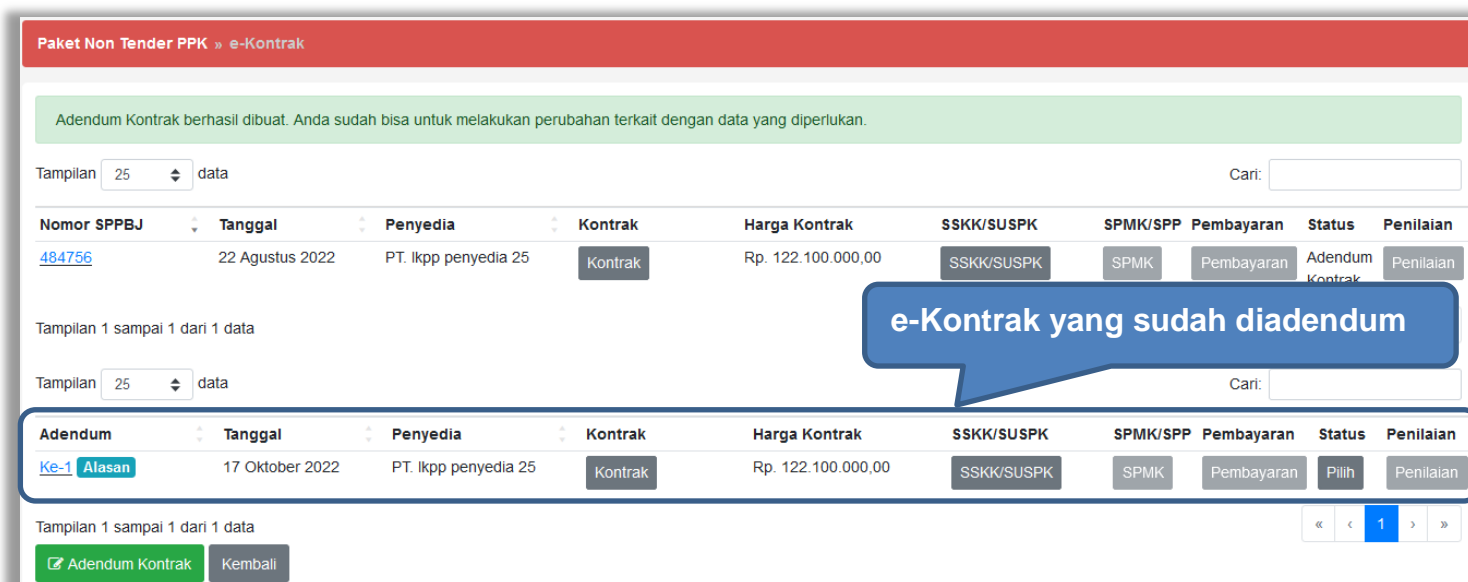
The screenshot shows a web form titled "Adendum Kontrak" with a blue header. Below the header is a light blue box containing a warning: "Harap diperhatikan bahwa Adendum Kontrak akan menyebabkan data Kontrak yang sebelumnya tidak bisa diubah kembali." Below this is a text input field labeled "Alasan untuk melakukan Adendum Kontrak *". The input field contains the text "Terdapat kesalahan input tanggal tanda tangan" with red wavy lines under the words "tanggal" and "tanda tangan". To the right of the input field is a blue callout bubble with the text "1. Isikan alasan addendum kontrak". Below the input field is a checkbox labeled "Saya yakin untuk melakukan Adendum Kontrak pada Paket ini." which is checked. To the left of the checkbox is a blue callout bubble with the text "2. Ceklis konfirmasi adendum". At the bottom right of the form are two buttons: a green "Simpan" button and a grey "Batal" button. A blue callout bubble with the text "3. Klik Simpan" points to the "Simpan" button.

Gambar 266. Pop Up Alasan Adendum Kontrak

Kemudian tampil pop up konfirmasi simpan alasan adendum kontrak, pilih OK



Gambar 267. Pop Up Konfirmasi Simpan Alasan Adendum Kontrak



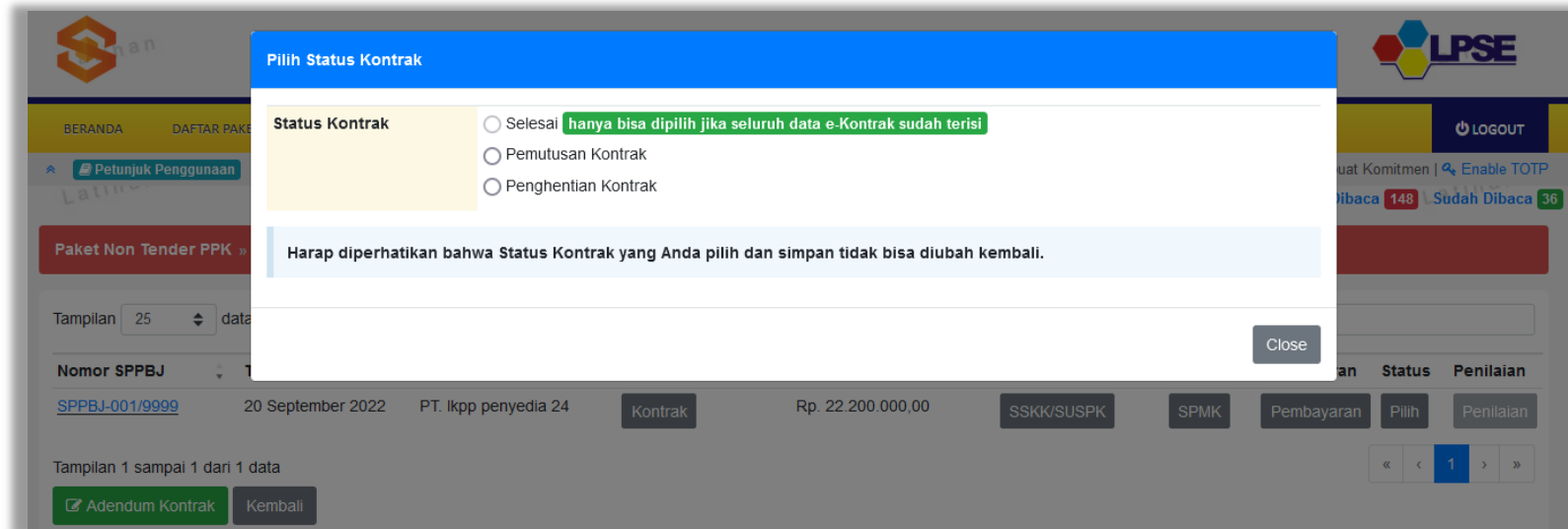
Gambar 268. E-Kontrak yang Terjadi Adendum

5.4.9 Status Kontrak

PPK dapat menentukan status kontrak pada suatu paket. Yakni selesai kontrak, pemutusan kontrak dan penghentian kontrak.

5.4.9.1 Selesai Kontrak

Status selesai kontrak dapat dipilih jika seluruh data e-Kontrak sudah terisi. Jika terdapat data e-Kontrak yang belum diisi maka pilihan Selesai Kontrak tidak dapat dipilih.



Gambar 269. Status Selesai Kontrak Tidak Dapat Dipilih

Namun jika semua data e-Kontrak sudah diisi, pilihan selesai kontrak dapat dipilih.

Pilih Status Kontrak

Status Kontrak

☒ Selesai

☐ Pemutusan Kontrak

☐ Penghentian Kontrak

Harap diperhatikan bahwa Status Kontrak yang Anda pilih dan simpan tidak bisa diubah kembali.

Simpan

Close

1. Pilih Selesai

2. Klik Simpan

Gambar 270. Status Selesai Kontrak

Kemudian akan tampil konfirmasi selesai kontrak.

Konfirmasi

Apakah Anda yakin akan menyelesaikan kontrak ini?

Tidak Ya

Gambar 271. Konfirmasi Selesai Kontrak

Setelah itu status paket pada e-Kontrak berubah menjadi Selesai. Selanjutnya PPK dapat melakukan Penilaian kinerja penyedia.

Paket Non Tender PPK » e-Kontrak

Tampilan 25 data Cari:

Nomor SPPBJ	Tanggal	Penyedia	Kontrak	Harga Kontrak	SSKK/SUSPK	SPMK/SPP	Pembayaran	Status	Penilaian
SPPBJ-001/9999	20 September 2022	PT. Ikpp penyedia 24	Kontrak	Rp. 22.200.000,00	SSKK/SUSPK	SPMK	Pembayaran	Selesai	Penilaian

Tampilan 1 sampai 1 dari 1 data

[Kembali](#)

< 1 > »

Status Paket Selesai

Gambar 272. Status Selesai Kontrak

Namun, PPK dapat membatalkan status kontrak yang sudah selesai, dengan klik pada status Selesai, lalu pilih batalkan status.

Status Kontrak


Status Kontrak	Selesai
Ditetapkan Oleh	PPK 26
Tanggal Penetapan	12 Oktober 2022 11:37

[✖ Batalkan Status](#)

[Close](#)

Gambar 273. Batalkan Status Selesai Kontrak

Lalu akan tampil pop up konfirmasi pembatalan status kontrak. Pilih Ya



Gambar 274. Konfirmasi Batalkan Status Selesai Kontrak

Selanjutnya isikan alasan pembatalan status kontrak, ceklis konfirmasi pembatalan status lalu klik Simpan

Pembatalan Status Kontrak

Alasan Pembatalan Status Kontrak*

Ini adalah contoh alasan pembatalan status kontrak

☒ Saya yakin untuk membatalkan status kontrak ini.

Simpan

Close

1. Pilih Alasan Pembatalan Status Kontrak
2. Ceklis konfirmasi
3. Klik Simpan

Gambar 275. Konfirmasi Alasan Pembatalan Status Selesai Kontrak

PPK dapat melihat Riwayat status kontrak pada saat PPK hendak memilih status kontrak.

Pilih Status Kontrak

Status Kontrak

☐ Selesai
☒ Pemutusan Kontrak
☐ Penghentian Kontrak

Harap diperhatikan bahwa Status Kontrak yang Anda pilih dan simpan tidak bisa diubah kembali.

Riwayat Status Kontrak

Tanggal Pembatalan	Dibatalkan Oleh	Alasan Pembatalan	Status Kontrak
17 Oktober 2022 10:46	PPK 25	ini adalah contoh alasan pembatalan status kontrak	Selesai

Simpan

Close

Riwayat Status Kontrak

Gambar 276. *Riwayat Status Kontrak*

5.4.9.2 Pemutusan Kontrak

Berdasarkan peraturan lembaga No. 12 Tahun 2021, Pejabat Penandatangan Kontrak atau Penyedia dapat melakukan pemutusan kontrak untuk mengakhiri berlakunya kontrak karena alasan tertentu. Pemutusan kontrak di aplikasi SPSE, PPK dapat melakukannya pada fitur status kontrak.

Pilih Status Kontrak

Status Kontrak

☐ Selesai

☒ Pemutusan Kontrak

☐ Penghentian Kontrak

1. Pilih Pemutusan Kontrak

Harap diperhatikan bahwa Status Kontrak yang Anda pilih dan simpan tidak bisa diubah kembali.

2. Klik Simpan

Simpan

Close

Gambar 277. Status Pemutusan Kontrak

Kemudian akan tampil konfirmasi pemutusan kontrak.

Konfirmasi

Apakah anda yakin akan melakukan Pemutusan Kontrak?

Tidak Ya

Pilih Ya

Gambar 278. Konfirmasi Pemutusan Kontrak

Kemudian pilih alasan pemutusan kontrak.

Pilih Alasan

Alasan Pemutusan Kontrak*

- ☐ Penyedia terbukti melakukan korupsi, kolusi dan/atau nepotisme, kecurangan dan/atau pemalsuan dalam proses pengadaan yang diputuskan oleh Instansi yang berwenang
- ☐ Pengaduan tentang penyimpangan prosedur, dugaan korupsi, kolusi dan/atau nepotisme dan/atau pelanggaran persaingan sehat dalam pelaksanaan Pengadaan Barang/Jasa dinyatakan benar oleh Instansi yang berwenang
- ☐ Penyedia berada dalam keadaan pailit
- ☐ Penyedia terbukti dikenakan Sanksi Daftar Hitam sebelum penandatanganan Kontrak
- ☒ Penyedia gagal memperbaiki kinerja setelah mendapat Surat Peringatan sebanyak 3 (tiga) kali
- ☐ Penyedia tidak mempertahankan berlakunya Jaminan Pelaksanaan
- ☐ Penyedia lalai/cidera janji dalam melaksanakan kewajibannya dan tidak memperbaiki kelalaiannya dalam jangka waktu yang telah ditetapkan
- ☐ Berdasarkan penelitian Pejabat Penandatangan Kontrak, Penyedia tidak akan mampu menyelesaikan keseluruhan pekerjaan walaupun diberikan kesempatan menyelesaikan pekerjaan setelah diberikan kesempatan menyelesaikan pekerjaan
- ☐ Setelah Pengadaan Barang/Jasa tidak dapat menyelesaikan pekerjaan
- ☐ Penyedia tidak dapat melanjutkan pekerjaan yang ditentukan dalam Kontrak dan penghentian ini tidak tercantum dalam program mutu serta tanpa persetujuan pengawas pekerjaan
- ☐ Alasan Lainnya

☒ Saya yakin akan memutus kontrak ini.

Simpan

Close

1. Pilih Alasan Pemutusan Kontrak

2. Ceklis konfirmasi

3. Klik Simpan

Gambar 279. Alasan Pemutusan Kontrak

Lalu akan muncul pop konfirmasi pemutusan kontrak, klik OK.

Pilih Alasan

Alasan Pemutusan Kontrak*

- ☐ Penyedia terbukti melakukan korupsi, kolusi dan/atau nepotisme, kecurangan dan/atau pemalsuan dalam proses pengadaan yang diputuskan oleh Instansi yang berwenang
- ☐ Pengaduan tentang penyimpangan prosedur, dugaan korupsi, kolusi dan/atau nepotisme dan/atau pelanggaran persaingan sehat dalam pelaksanaan Pengadaan Barang/Jasa dinyatakan benar oleh Instansi yang berwenang
- ☐ Penyedia berada dalam keadaan pailit
- ☐ Penyedia terbukti dikenakan Sanksi Daftar Hitam sebelum penandatanganan Kontrak
- ☒ Penyedia gagal memperbaiki kinerja setelah mendapat Surat Peringatan sebanyak 3 (tiga) kali
- ☐ Penyedia tidak mempertahankan berlakunya Jaminan Pelaksanaan
- ☐ Penyedia lalai/cidera janji dalam melaksanakan kewajibannya dan tidak memperbaiki kelalaiannya dalam jangka waktu yang telah ditetapkan
- ☐ Berdasarkan penelitian, penyedia tidak dapat dipercaya untuk mengerjakan walaupun diberikan kesempatan
- ☐ Penyedia Barang/Jasa tidak memenuhi persyaratan yang tertera dalam program mutu
- ☐ Setelah diberikan kesempatan, penyedia tidak dapat dipercaya untuk mengerjakan walaupun diberikan kesempatan
- ☐ Penyedia menghentikan pelaksanaan pekerjaan tanpa persetujuan Instansi yang berwenang
- ☐ Alasan Lainnya
- ☒ Saya yakin akan merencanakan pekerjaan yang sama

latihan-lpse.lkpp.go.id

Apakah anda yakin akan menyimpan data ini?

Pilih OK

OK Cancel

Simpan

Close

Gambar 280. Konfirmasi Simpan Pemutusan Kontrak

Setelah itu status paket pada e-Kontrak berubah menjadi Pemutusan Kontrak. Selanjutnya PPK dapat melakukan Pergantian Penyedia.

Paket Non Tender PPK > e-Kontrak

Tampilan 25 data Cari:

Nomor SPPBJ	Tanggal	Penyedia	Kontrak	Harga Kontrak	SSKK/SUSPK	SPMK/SPP	Pembayaran	Status	Penilaian
SPPBJ-001/9999	20 September 2022	PT. Ikpp penyedia 24	Kontrak	Rp. 22.200.000,00	SSKK/SUSPK	SPMK	Pembayaran	Pemutusan Kontrak	Penilaian

Tampilan 1 sampai 1 dari 1 data

[Pergantian Penyedia](#) [Kembali](#)

« < 1 > »

Status Pemutusan Kontrak

Gambar 281. Status Pemutusan Kontrak

Namun, PPK dapat membatalkan status kontrak dengan klik pada status Pemutusan Kontrak, lalu pilih batalkan status

Status Kontrak

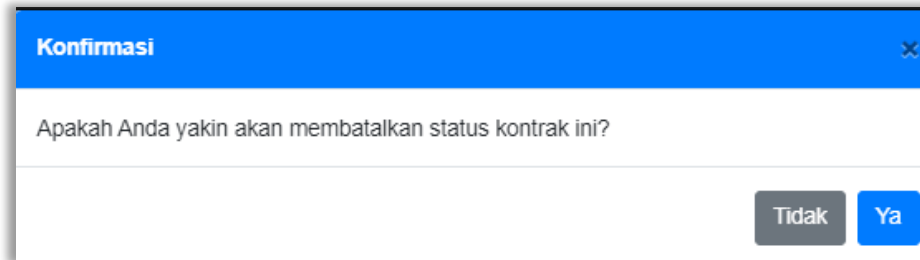
Status Kontrak	Pemutusan Kontrak
Ditetapkan Oleh	PPK 25
Tanggal Penetapan	14 Oktober 2022 10:23
Alasan	- Penyedia gagal memperbaiki kinerja setelah mendapat Surat Peringatan sebanyak 3 (tiga) kali

[Batalkan Status](#)

Close

Gambar 282. Batalkan Status Pemutusan Kontrak

Lalu akan tampil pop up konfirmasi pembatalan status kontrak. Pilih Ya



Gambar 283. *Konfirmasi Batalkan Status Pemutusan Kontrak*

Selanjutnya isikan alasan pembatalan status kontrak, ceklis konfirmasi pembatalan status lalu klik Simpan

Gambar 284. *Konfirmasi Alasan Pembatalan Status Pemutusan Kontrak*

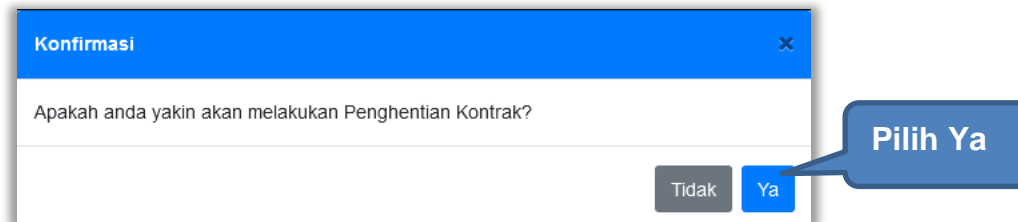
5.4.9.3 Penghentian Kontrak

Berdasarkan peraturan lembaga No. 12 Tahun 2021, penghentian kontrak karena keadaan kahar dilakukan secara tertulis oleh Pejabat Penandatangan Kontrak dengan disertai alasan penghentian pekerjaan. Penghentian kontrak di aplikasi SPSE, PPK dapat melakukannya pada fitur status kontrak.



Gambar 285. Status Penghentian Kontrak

Kemudian akan tampil konfirmasi penghentian kontrak.



Gambar 286. Konfirmasi Penghentian Kontrak

Kemudian pilih alasan penghentian kontrak.

Pilih Alasan

Alasan Penghentian Kontrak*

☒ Keadaan Kahar

☐ Alasan Lainnya

☒ Saya yakin akan menghentikan kontrak ini.

Simpan

Close

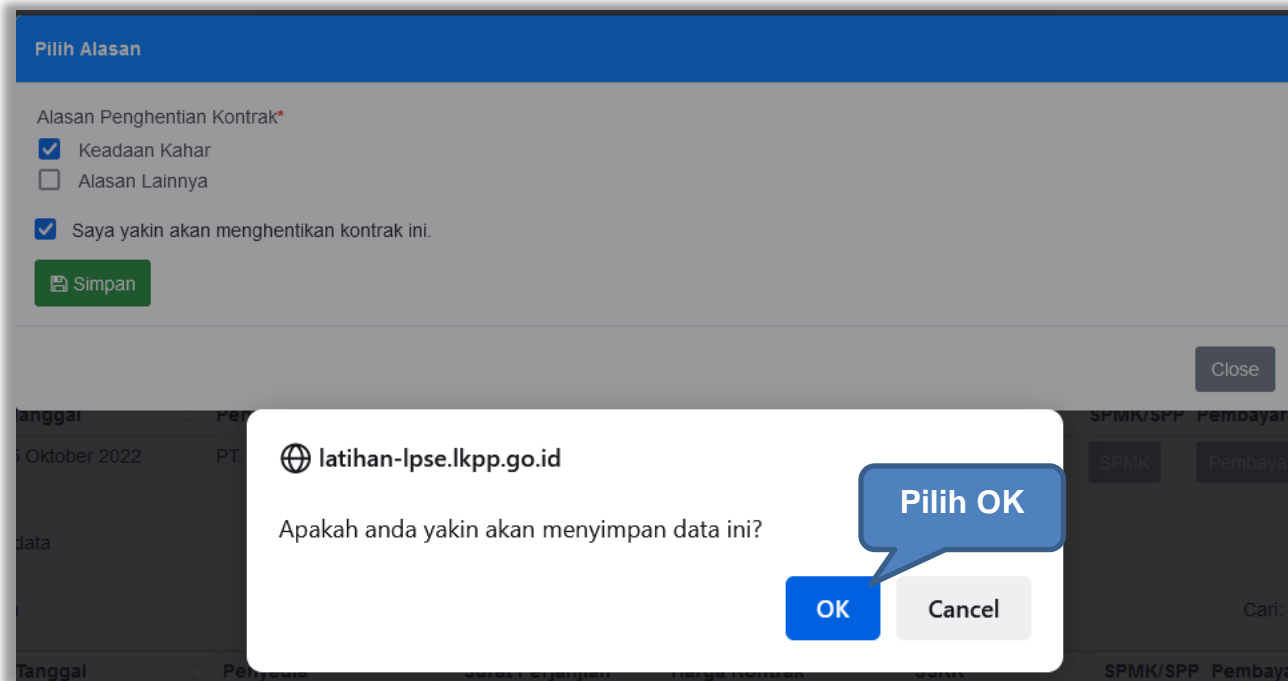
1. Pilih Alasan
Penghentian Kontrak

2. Ceklis
konfirmasi

3. Klik Simpan

Gambar 287. Alasan Penghentian Kontrak

Lalu akan muncul pop konfirmasi penghentian kontrak, klik OK.



The screenshot displays a web application interface with a modal window titled "Pilih Alasan" (Select Reason). The modal contains a section "Alasan Penghentian Kontrak*" (Reason for Contract Termination*) with two checkboxes: "Keadaan Kahar" (Force Majeure) which is checked, and "Alasan Lainnya" (Other Reasons) which is unchecked. Below these is another checked checkbox: "Saya yakin akan menghentikan kontrak ini." (I am sure I will terminate this contract). A green "Simpan" (Save) button is at the bottom left of the modal, and a "Close" button is at the bottom right. In the background, a table with columns like "Tanggal" (Date) and "SPMK/SPP" (SPM/SP) is partially visible. Overlaid on the bottom of the modal is a white confirmation dialog box with the URL "latihan-lpse.lkpp.go.id" and the text "Apakah anda yakin akan menyimpan data ini?" (Are you sure you want to save this data?). This dialog has "OK" and "Cancel" buttons. A blue speech bubble points to the "OK" button with the text "Pilih OK" (Choose OK).

Gambar 288. Konfirmasi Simpan Penghentian Kontrak

Setelah itu status paket pada e-Kontrak berubah menjadi Penghentian Kontrak. Selanjutnya PPK dapat melakukan Penilaian kinerja penyedia.

Paket Non Tender PPK » e-Kontrak

Tampilan 25 data Cari:

Nomor SPPBJ	Tanggal	Penyedia	Kontrak	Harga Kontrak	SSKK/SUSPK	SPMK/SPP	Pembayaran	Status	Penilaian
123456	30 September 2022	PT. Ikpp penyedia 25	Kontrak	Rp. 22.477.500,00	SSKK/SUSPK	SPMK	Pembayaran	Penghentian Kontrak	Penilaian

Tampilan 1 sampai 1 dari 1 data

[Kembali](#)

Status Penghentian Kontrak

Gambar 289. Status Penghentian Kontrak

Namun, PPK dapat membatalkan status kontrak dengan klik pada status Penghentian Kontrak, lalu pilih batalkan status

Status Kontrak

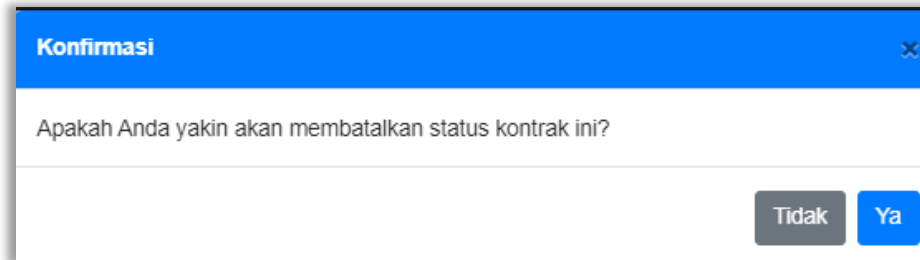
Status Kontrak	Penghentian Kontrak
Ditetapkan Oleh	PPK 25
Tanggal Penetapan	14 Oktober 2022 11:01
Alasan	- Keadaan Kahar

[✕ Batalkan Status](#)

[Close](#)

Gambar 290. Batalkan Status Penghentian Kontrak

Lalu akan tampil pop up konfirmasi pembatalan status kontrak. Pilih Ya



Gambar 291. Konfirmasi Batalkan Status Penghentian Kontrak

Selanjutnya isikan alasan pembatalan status kontrak, ceklis konfirmasi pembatalan status lalu klik Simpan

Gambar 292. Konfirmasi Alasan Pembatalan Status Penghentian Kontrak

5.4.10 Tindak Lanjut Pemutusan Kontrak Tender dengan Pergantian Penyedia

E-Kontrak dengan status pemutusan kontrak, dapat dilakukan pergantian penyedia oleh PPK.

Paket Non Tender PPK » e-Kontrak

Tampilan 25 data Cari:

Nomor SPPBJ	Tanggal	Penyedia	Kontrak	Harga Kontrak	SSKK/SUSPK	SPMK/SPP	Pembayaran	Status	Penilaian
SPPBJ-001/9999	20 September 2022	PT. Ikpp penyedia 24	Kontrak	Rp. 22.200.000,00	SSKK/SUSPK	SPMK	Pembayaran	Pemutusan Kontrak	Penilaian

Tampilan 1 sampai 1 dari 1 data

[Pergantian Penyedia](#) [Kembali](#)

Klik untuk melakukan pergantian penyedia

Gambar 293. Halaman Daftar e-Kontrak

Kemudian tampil pop up konfirmasi pergantian penyedia, klik Ya.

Konfirmasi ✕

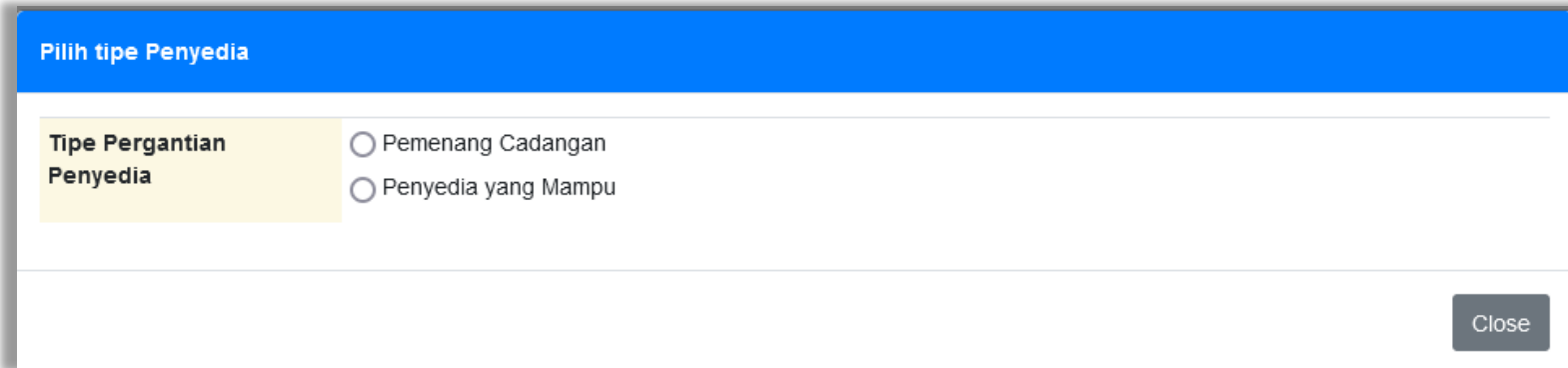
Apakah anda yakin akan melakukan pergantian penyedia pada paket ini?

[Tidak](#) [Ya](#)

Klik Ya

Gambar 294. Konfirmasi Pergantian Penyedia

Kemudian pilih tipe penyedia, Pemenang Cadangan atau Penyedia yang Mampu



Pilih tipe Penyedia

Tipe Pergantian Penyedia

☐ Pemenang Cadangan

☐ Penyedia yang Mampu

Close

Gambar 295. *Tipe Pergantian Penyedia*

5.4.10.1 Pergantian Penyedia dengan Pemenang Cadangan

Pemenang Cadangan adalah pemenang lain yang dinyatakan lulus oleh panitia Pokja saat Evaluasi Penawaran. Pilih Pemenang Cadangan kemudian akan tampil pilihan penyedia lain yang dinyatakan lulus saat evaluasi penawaran. Pilih penyedia kemudian klik *button* Simpan.

Pilih tipe Penyedia

Tipe Pergantian Penyedia

☒ Pemenang Cadangan

Penyedia	NPWP	Email	Harga Final
<input checked="" type="radio"/> PT. Ikpp penyedia 24	11.024.111.1-111.024	REK*****@lkpp.go.id	Rp. 32.190.000,00
<input type="radio"/> PT. Ikpp penyedia 23	11.023.111.1-111.023	REK*****@lkpp.go.id	Rp. 32.523.000,00

☐ Penyedia yang Mampu

Simpan

Close

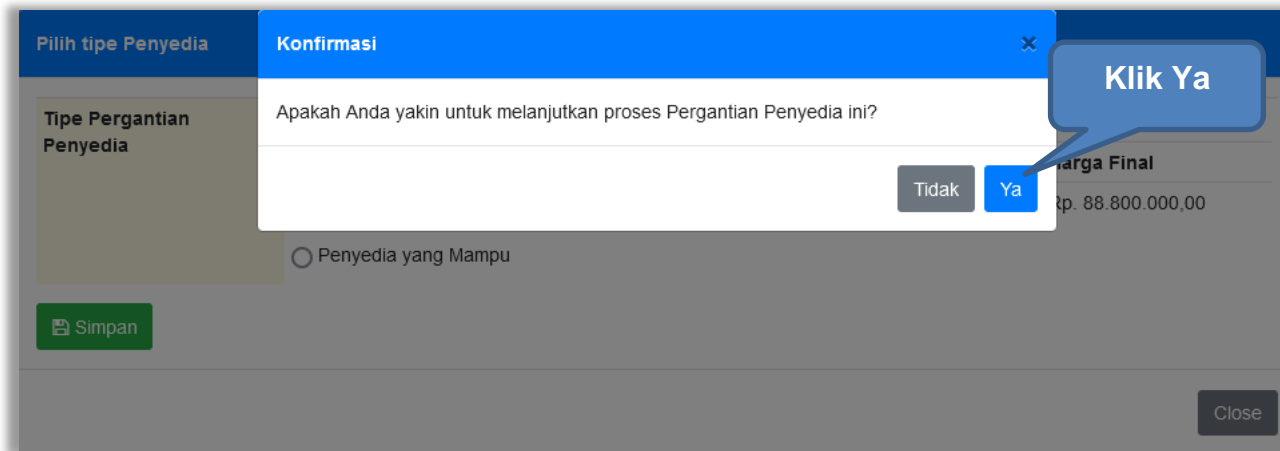
1. Pilih Pemenang Cadangan

2. Pilih Salah Satu Penyedia

3. Klik Simpan

Gambar 296. Pilih Pemenang Cadangan

Kemudian akan tampil pop up konfirmasi pergantian pemenang cadangan. Pilih Ya.



Gambar 297. Konfirmasi Pergantian Pemenang Cadangan

Setelah itu paket akan otomatis masuk ke dalam daftar paket PPK dan paket berubah menjadi paket Penunjukkan Langsung. PPK dapat melanjutkan proses paket seperti paket penunjukkan langsung yang lain

Daftar Paket » Edit Paket

1 Data Paket

2 Dokumen Persiapan

Rencana Umum Pengadaan	Kode RUP	Nama Paket	Sumber Dana
	35999448	Pemeliharaan Printer	APBN
<div>Tambah Rencana Pengadaan</div> <div>Update Rencana Pengadaan</div>			
K/L/PPD	Lembaga Kebijakan Pengadaan Barang/Jasa Pemerintah		
Satuan Kerja	LEMBAGA KEBIJAKAN PENGADAAN BARANG/JASA PEMERINTAH		
Anggaran	Tahun	Sumber Dana	Kode Anggaran
	2022	APBN	WA.6600.EBA.994.002.0C.523121
	Nilai	PPK	
	Rp. 34.500.000,00	PPK 25	
Nama Paket *	Pemeliharaan Printer (SD 4)		
Lanjutan dari Paket Non Tender	Pemeliharaan Printer (SD 4)		
Alasan	Tindak lanjut Pergantian Penyedia karena pemutusan kontrak		
Nilai Pagu Paket	Rp. 34.500.000,00		
Lokasi Pekerjaan	Provinsi *	Kabupaten/Kota *	Detail Lokasi *
	DKI Jakarta	Jakarta Selatan (Kota)	LKPP
<div>Tambah Lokasi</div>			

Daftar Paket

Selanjutnya

Alasan Pergantian Penyedia

Pilih Selanjutnya

Gambar 298. Halaman Edit Paket

Selanjutnya akan tampil halaman Dokumen Persiapan, PPK tidak perlu mengupload Dokumen Persiapan Pengadaan, karena otomatis terisi dari paket sebelumnya. Namun, PPK dapat memilih penanggung jawab paket, UKPBJ atau PP. PPK juga dapat memberi pemberitahuan delegasi paket ke email UKPBJ atau PP. Dan proses paket berlanjut seperti proses non tender lainnya.

Daftar Paket » Edit Paket

1 Data Paket
2 Dokumen Persiapan

Nilai HPS *	Rp. 33.300.000,00 Rincian HPS
Dokumen Persiapan Pengadaan	<div> Dokumen Persiapan Pengadaan </div> <div> Kerangka Acuan Kerja (KAK)/Spesifikasi Teknis dan Gambar * </div> <div> Rancangan Kontrak * </div> <div> Informasi Lainnya </div>
Penanggung Jawab	-- Pilih Penanggung Jawab --
Jenis Kontrak	Lumsum

Sebelumnya
Simpan dan Membuat Paket

Gambar 299. Halaman Dokumen Persiapan Pengadaan

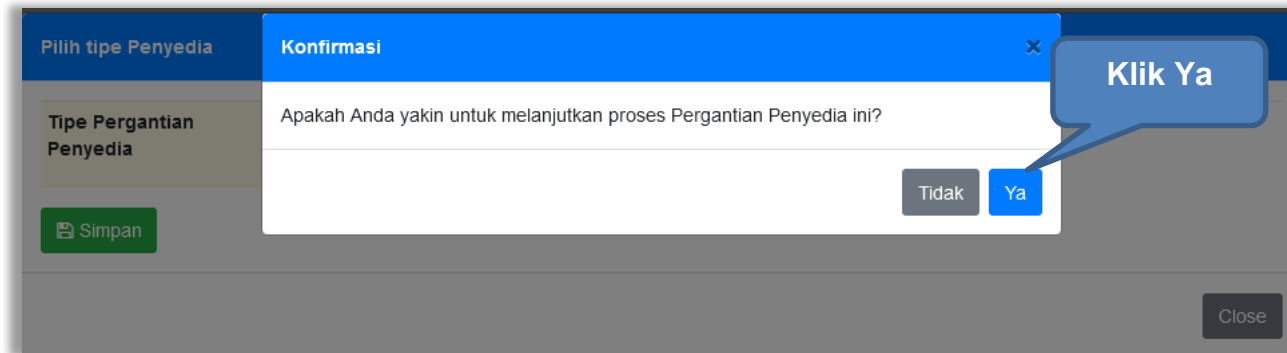
5.4.10.2 Pergantian Penyedia dengan Penyedia yang Mampu

Penyedia yang Mampu adalah penyedia yang dianggap mampu oleh PPK dalam menyelesaikan proses pengerjaan paket. Pilih Penyedia yang Mampu, kemudian klik *button* Simpan.

The screenshot shows a web form titled "Pilih tipe Penyedia". It contains a section labeled "Tipe Pergantian Penyedia" with two radio button options: "Pemenang Cadangan" and "Penyedia yang Mampu". The "Penyedia yang Mampu" option is selected. Below the options is a green "Simpan" button. Two blue callout boxes provide instructions: "1. Pilih Penyedia yang Mampu" points to the selected radio button, and "2. Klik Simpan" points to the "Simpan" button. A "Close" button is located in the bottom right corner of the form.

Gambar 300. *Pilih Penyedia yang Mampu*

Kemudian akan tampil pop up konfirmasi pergantian pemenang. Pilih Ya.



Gambar 301. Konfirmasi Pergantian Penyedia yang Mampu

Setelah itu paket akan otomatis masuk ke dalam daftar paket PPK dan paket berubah menjadi paket Penunjukkan Langsung. PPK dapat melanjutkan proses paket seperti paket penunjukkan langsung yang lain

Daftar Paket » Edit Paket

1 Data Paket

2 Dokumen Persiapan

Rencana Umum Pengadaan	Kode RUP	Nama Paket	Sumber Dana	
	35999448	Pemeliharaan Printer	APBN	
+ Tambah Rencana Pengadaan Update Rencana Pengadaan				
K/L/PD	Lembaga Kebijakan Pengadaan Barang/Jasa Pemerintah			
Satuan Kerja	LEMBAGA KEBIJAKAN PENGADAAN BARANG/JASA PEMERINTAH			
Anggaran	Tahun	Sumber Dana	Kode Anggaran	Nilai
	2022	APBN	WA.6600.EBA.994.002.0C.523121	Rp. 34.500.000,00
Nama Paket *	PPK			
	Pemeliharaan Printer (SD 4)			
Lanjutan dari Paket Non Tender	Pemeliharaan Printer (SD 4)			
Alasan	Tindak lanjut Pergantian Penyedia karena pemutusan kontrak			
Nilai Pagu Paket	Rp. 34.500.000,00			
Lokasi Pekerjaan	Provinsi *	Kabupaten/Kota *	Detail Lokasi *	
	DKI Jakarta	Jakarta Selatan (Kota)	LKPP	
+ Tambah Lokasi				

[Daftar Paket](#)
[Selanjutnya](#)

Gambar 302. Halaman Edit Paket

Selanjutnya akan tampil halaman Dokumen Persiapan, PPK tidak perlu mengupload Dokumen Persiapan Pengadaan, karena otomatis terisi dari paket sebelumnya. Namun, PPK dapat memilih penanggung jawab paket, UKPBJ atau PP. PPK juga dapat memberi pemberitahuan delegasi paket ke email UKPBJ atau PP. Dan proses paket berlanjut seperti proses non tender lainnya.

Daftar Paket » Edit Paket

1 Data Paket
2 Dokumen Persiapan

Nilai HPS *	Rp. 91.020.000,00 Rincian HPS
Dokumen Persiapan Pengadaan	<div style="background-color: #add8e6; padding: 5px; margin-bottom: 5px;">Dokumen Persiapan Pengadaan</div> <div style="border-bottom: 1px solid #ccc; padding: 5px; margin-bottom: 5px;">Kerangka Acuan Kerja (KAK)/Spesifikasi Teknis dan Gambar *</div> <div style="border-bottom: 1px solid #ccc; padding: 5px; margin-bottom: 5px;">Rancangan Kontrak *</div> <div style="border-bottom: 1px solid #ccc; padding: 5px;">Informasi Lainnya</div>
Penanggung Jawab	<div style="border: 1px solid #ccc; padding: 5px;">-- Pilih Penanggung Jawab --</div>
Jenis Kontrak	<div style="border: 1px solid #ccc; padding: 5px;">Lumsum</div>

← Sebelumnya
Simpan dan Membuat Paket

* Wajib diisi.

Gambar 303. Halaman Dokumen Persiapan

6. Pencatatan Non Tender

6.1 Buat Paket Pencatatan Non Tender

Pilih Daftar Paket Kemudian pilih *tab* 'Pencatatan Non Tender'.

BERANDA DAFTAR PAKET INBOX LOG AKSES GANTI PASSWORD LOGOUT

Petunjuk Penggunaan Aplikasi e-Procurement Lainnya

PPK 25 - Pejabat Pembuat Komitmen | Enable TOTP

Inbox 96 Belum Dibaca 72 Sudah Dibaca 24

Tender Non Tender **Pencatatan Non Tender** Pencatatan Swakelola Pencatatan Pengadaan Darurat

Beranda » Daftar Paket Non Tender

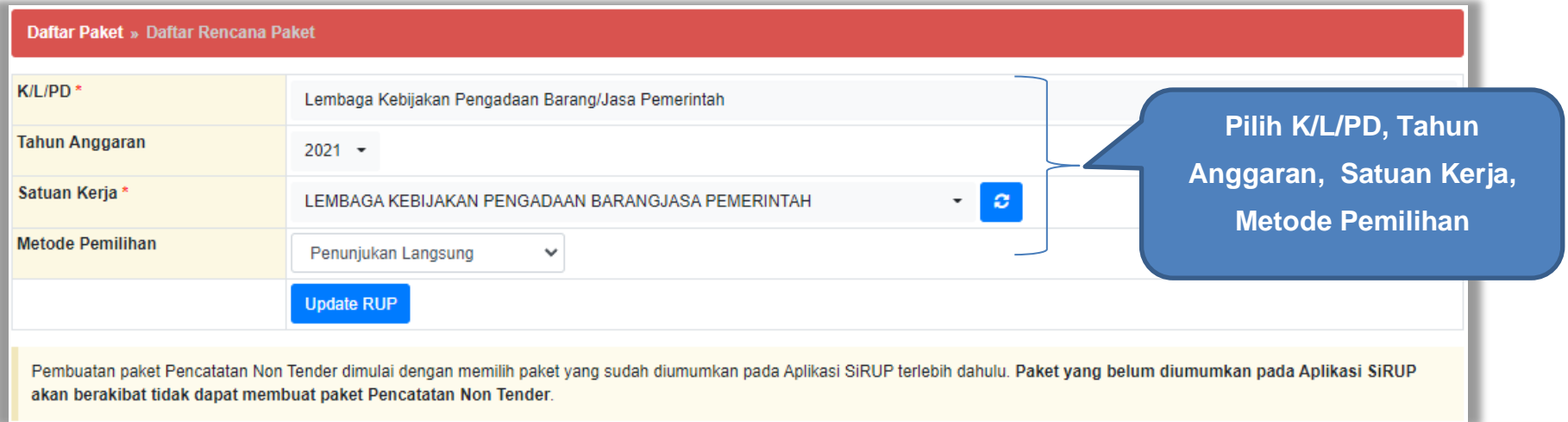
Buat Paket


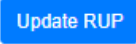
Tampilan 25 data Cari:

Nama Paket	Status	Tanggal Buat	Satuan Kerja
Konsultansi Pengawasan Penataan Ulang Basement 2 Pengadaan Langsung spse 4.5	Draft	16 Juni 2022	LEMBAGA KEBIJAKAN PENGADAAN BARANGJASA PEMERINTAH
Belanja Jasa Lainnya Rangka FM Pencatatan Pengadaan Langsung spse 4.4	Paket Sudah Selesai	27 April 2021	LEMBAGA KEBIJAKAN PENGADAAN BARANGJASA PEMERINTAH
Belanja Jasa Lainnya Pengadaan Langsung spse 4.4	Draft	27 April 2021	LEMBAGA KEBIJAKAN PENGADAAN BARANGJASA PEMERINTAH
- Fullboard meeting Penyusunan Draft Perjanjian Kerjasama (40 orang x 2 Hr x 2 KJ) Penunjukan Langsung spse 4.4	Paket Sudah Selesai	15 Maret 2021	DIREKTORAT PENANGANAN PELANGGARAN
- Laptop Penunjukan Langsung spse 4.3	Paket Sudah Selesai	22 Mei 2020	LEMBAGA KEBIJAKAN PENGADAAN BARANGJASA PEMERINTAH

Gambar 304. Halaman Daftar Paket Pencatatan Non Tender

Selanjutnya pilih paket yang terdapat di RUP (Rencana Umum Pengadaan).



Daftar Paket » Daftar Rencana Paket	
K/L/PD *	Lembaga Kebijakan Pengadaan Barang/Jasa Pemerintah
Tahun Anggaran	2021 ▼
Satuan Kerja *	LEMBAGA KEBIJAKAN PENGADAAN BARANGJASA PEMERINTAH 
Metode Pemilihan	Penunjukan Langsung ▼
	

Pembuatan paket Pencatatan Non Tender dimulai dengan memilih paket yang sudah diumumkan pada Aplikasi SiRUP terlebih dahulu. Paket yang belum diumumkan pada Aplikasi SiRUP akan berakibat tidak dapat membuat paket Pencatatan Non Tender.

Gambar 305. Halaman Daftar Rencana Paket

Selanjutnya ceklis paket yang ingin dibuat, lalu klik buat paket.

Tampilan 25 data
Cari:

	Kode RUP	Nama Paket	Sumber Dana	Metode Pemilihan Penyedia	Pagu	Tahun Anggaran
<input type="checkbox"/>	30108394	Pengembangan dan Integrasi Sistem Katalog Elektronik / Belanja Modal Lainnya	APBN	Penunjukan Langsung	Rp 1,5 M	2021
<input type="checkbox"/>	30042892	Sewa Collocation Data Center IDC	APBN	Penunjukan Langsung	Rp 1,2 M	2021
<input type="checkbox"/>	30037651	Sewa Collocation Data Center DCI	APBN	Penunjukan Langsung	Rp 2,5 M	2021
<input type="checkbox"/>	29992456	Jasa Penanganan Pandemic Covid-19 (Swab Test)	APBN	Penunjukan Langsung	Rp 256,6 Jt	2021
<input type="checkbox"/>	29992456	Jasa Penanganan Pandemic Covid-19 (Swab Test)	APBN	Penunjukan Langsung	Rp 2,3 M	2021
<input type="checkbox"/>	29641828	Pemeliharaan PC/Notebook	APBN	Penunjukan Langsung	Rp 24,1 Jt	2021
<input type="checkbox"/>	29641756	Pemeliharaan Inventaris Peralatan Kantor	APBN	Penunjukan Langsung	Rp 70 Jt	2021
<input type="checkbox"/>	29641756	Pemeliharaan Inventaris Peralatan Kantor	APBN	Penunjukan Langsung	Rp 22,5 Jt	2021
<input type="checkbox"/>	29488878	Pemeliharaan Lift	APBN	Penunjukan Langsung	Rp 569 Jt	2021

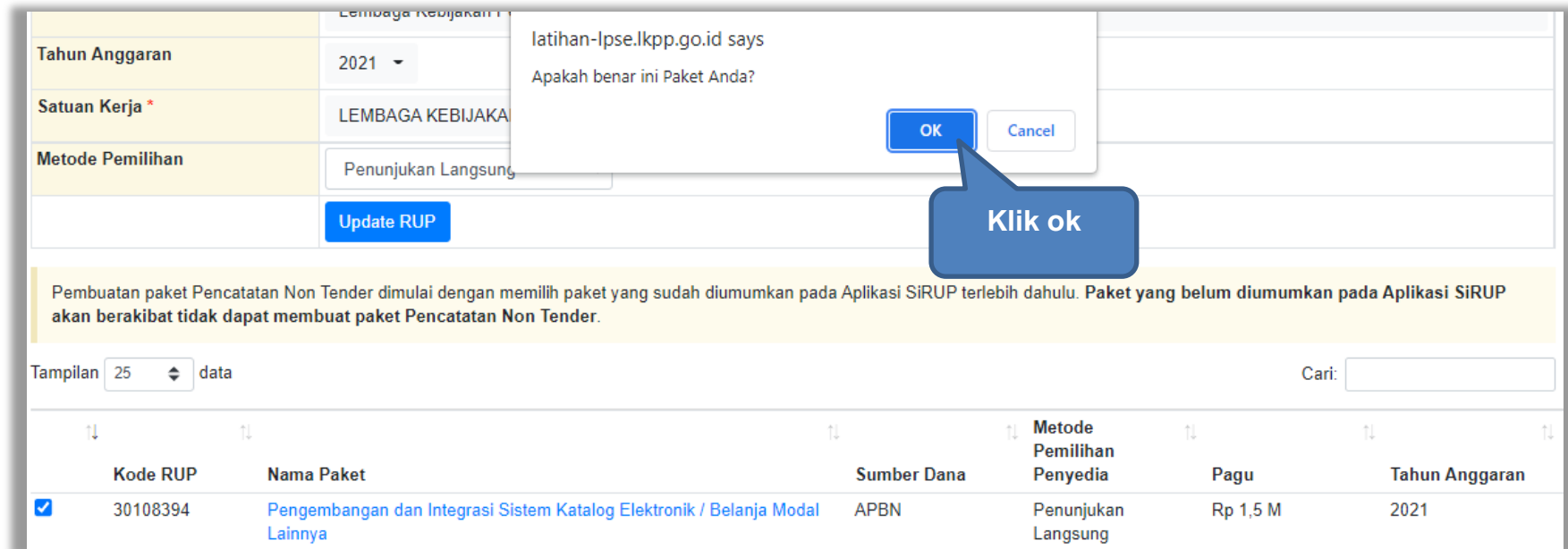
Tampilan 1 sampai 9

Buat Paket

« < 1 > »

Gambar 306. Halaman Informasi Rencana Pengadaan

Selanjutnya pilih “ok”



The screenshot shows the SPSE 4.5 interface. At the top, there is a form with fields for 'Tahun Anggaran' (2021), 'Satuan Kerja' (LEMBAGA KEBIJAKA), and 'Metode Pemilihan' (Penunjukan Langsung). Below these fields is an 'Update RUP' button. A confirmation dialog box is displayed over the form, asking 'Apakah benar ini Paket Anda?' (Is this really your package?). The dialog has 'OK' and 'Cancel' buttons. A blue callout bubble points to the 'OK' button with the text 'Klik ok'. Below the form, there is a yellow banner with text: 'Pembuatan paket Pencatatan Non Tender dimulai dengan memilih paket yang sudah diumumkan pada Aplikasi SIRUP terlebih dahulu. Paket yang belum diumumkan pada Aplikasi SIRUP akan berakibat tidak dapat membuat paket Pencatatan Non Tender.' Below the banner, there is a table with columns: Kode RUP, Nama Paket, Sumber Dana, Metode Pemilihan Penyedia, Pagu, and Tahun Anggaran. The table contains one row with a checked checkbox in the first column.

↓↑	↓↑	↓↑	↓↑	↓↑	↓↑
Kode RUP	Nama Paket	Sumber Dana	Metode Pemilihan Penyedia	Pagu	Tahun Anggaran
<input checked="" type="checkbox"/>	30108394 Pengembangan dan Integrasi Sistem Katalog Elektronik / Belanja Modal Lainnya	APBN	Penunjukan Langsung	Rp 1,5 M	2021

Gambar 307. Halaman Persetujuan Buat Paket

Daftar Paket » Edit Paket

Rencana Umum Pengadaan	Kode RUP	Nama Paket	Sumber Dana	
	30108394	Pengembangan dan Integrasi Sistem Katalog Elektronik / Belanja Modal Lainnya	APBN	

Tambah Rencana Pengadaan
Update Rencana Pengadaan

K/L/PD	Lembaga Kebijakan Pengadaan Barang/Jasa Pemerintah			
Satuan Kerja	LEMBAGA KEBIJAKAN PENGADAAN BARANGJASA PEMERINTAH			
Anggaran	Tahun	Sumber Dana	Kode Anggaran	Nilai
	2021	APBN	CJ.6320.AFA.221.052.0A.536111	Rp. 1.508.100.000,00

Nama Paket *	Pengembangan dan Integrasi Sistem Katalog Elektronik / Belanja Modal Lainnya			

1. Input Lokasi Pekerjaan

Nilai Pagu Paket	Rp. 1.508.100.000,00			
	Provinsi *	Kabupaten/Kota *	Detail Lokasi *	
2. Simpan Paket	DKI Jakarta	Jakarta Selatan (Kota)	LKPP	
	Tambah Lokasi			

Simpan dan Membuat Paket
Kembali

* Wajib diisi.

Gambar 308. Halaman Edit Paket Pencatatan Non Tender

Daftar Paket » Edit Paket

Data paket telah tersimpan

Paket berhasil disimpan

Rencana Umum Pengadaan	Kode RUP	Nama Paket	Sumber Dana	
	30108394	Pengembangan dan Integrasi Sistem Katalog Elektronik / Belanja Modal Lainnya	APBN	

+ Tambah Rencana Pengadaan
Update Rencana Pengadaan

K/L/PD	Lembaga Kebijakan Pengadaan Barang/Jasa Pemerintah			
Satuan Kerja	LEMBAGA KEBIJAKAN PENGADAAN BARANGJASA PEMERINTAH			

Anggaran	Tahun	Sumber Dana	Kode Anggaran	Nilai	PPK
	2021	APBN	CJ.6320.AFA.221.052.0A.536111	Rp. 1.508.100.000,00	PPK 2

Nama Paket *

Pengembangan dan Integrasi Sistem Katalog Elektronik / Belanja Modal Lainnya

Nilai Pagu Paket

Rp. 1.508.100.000,00

Lokasi Pekerjaan *	Provinsi *	Kabupaten/Kota *	Detail Lokasi *
	DKI Jakarta	Jakarta Selatan (Kota)	LKPP

+ Tambah Lokasi

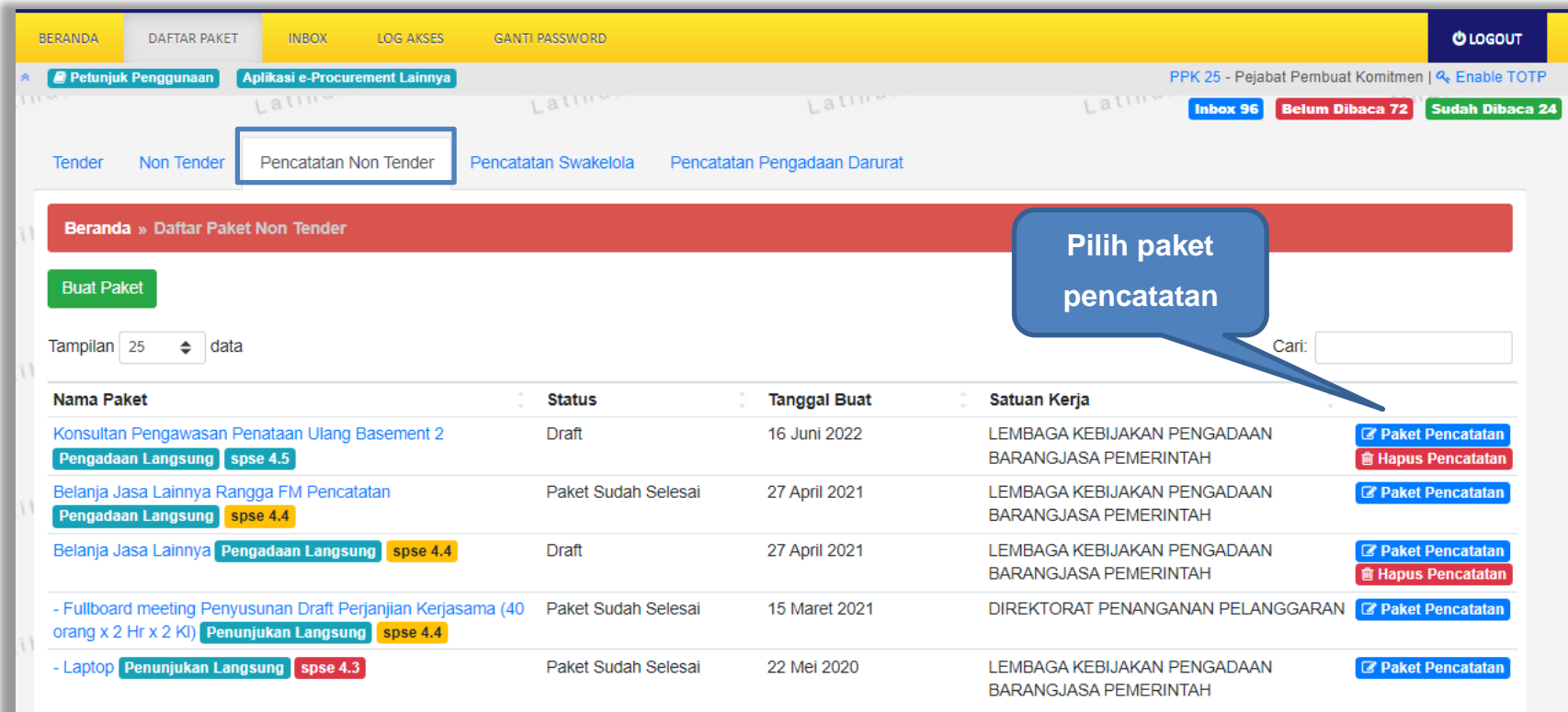
Simpan dan Membuat Paket
Kembali

Pilih kembali

Gambar 309. Halaman Berhasil Simpan Paket Non Tender

6.2 Edit Paket Pencatatan Non Tender

Pilih paket pencatatan.



The screenshot shows the SPSE 4.5 interface for a Pejabat Pembuat Komitmen. The top navigation bar includes links for BERANDA, DAFTAR PAKET, INBOX, LOG AKSES, GANTI PASSWORD, and LOGOUT. Below the navigation bar, there are tabs for Petunjuk Penggunaan, Aplikasi e-Procurement Lainnya, and a status bar showing Inbox 96, Belum Dibaca 72, and Sudah Dibaca 24. The main content area is titled 'Beranda » Daftar Paket Non Tender' and features a 'Buat Paket' button. A search bar with 'Cari:' is present. The table below lists several packages with columns for Nama Paket, Status, Tanggal Buat, and Satuan Kerja. A blue callout bubble points to the 'Paket Pencatatan' button in the table.

Nama Paket	Status	Tanggal Buat	Satuan Kerja
Konsultansi Pengawasan Penataan Ulang Basement 2 Pengadaan Langsung spse 4.5	Draft	16 Juni 2022	LEMBAGA KEBIJAKAN PENGADAAN BARANGJASA PEMERINTAH
Belanja Jasa Lainnya Rangka FM Pencatatan Pengadaan Langsung spse 4.4	Paket Sudah Selesai	27 April 2021	LEMBAGA KEBIJAKAN PENGADAAN BARANGJASA PEMERINTAH
Belanja Jasa Lainnya Pengadaan Langsung spse 4.4	Draft	27 April 2021	LEMBAGA KEBIJAKAN PENGADAAN BARANGJASA PEMERINTAH
- Fullboard meeting Penyusunan Draft Perjanjian Kerjasama (40 orang x 2 Hr x 2 Kl) Penunjukan Langsung spse 4.4	Paket Sudah Selesai	15 Maret 2021	DIREKTORAT PENANGANAN PELANGGARAN
- Laptop Penunjukan Langsung spse 4.3	Paket Sudah Selesai	22 Mei 2020	LEMBAGA KEBIJAKAN PENGADAAN BARANGJASA PEMERINTAH

Gambar 310. Halaman Daftar Paket Pencatatan Non Tender

Pilih jenis pengadaan, metode pemilihan, bukti pembayaran, tanggal selesai paket, uraian pekerjaan, serta realisasi anggaran.


Beranda » Daftar Paket » Edit Pencatatan Non Tender

Penting:
Paket Pencatatan Non Tender wajib diisi dengan lengkap.

Kode Paket	604999										
Nama Paket	Pengembangan dan Integrasi Sistem Katalog Elektronik / Belanja Modal Lainnya Detil										
Jenis Pengadaan	Jasa Konsultansi Badan Usaha Non Konstruksi ▾										
Metode Pemilihan	Penunjukan Langsung ▾										
Nilai Pagu	Rp. 1.508.100.000,00										
Realisasi	<table border="1" style="width: 100%; border-collapse: collapse;"> <thead> <tr> <th style="width: 5%;">No.</th> <th style="width: 40%;">Jenis Realisasi</th> <th style="width: 20%;">Nilai Realisasi</th> <th style="width: 35%;">Tanggal Realisasi</th> </tr> </thead> <tbody> <tr> <td colspan="4" style="text-align: center;"> <div style="display: flex; justify-content: space-between; align-items: center;"> + Tambah Realisasi <div style="flex-grow: 1; text-align: center;">2. Tambah Realisasi</div> <div style="border: 1px solid #ccc; padding: 2px;">Total Nilai Realisasi: Rp. 0,00</div> </div> </td> </tr> </tbody> </table>			No.	Jenis Realisasi	Nilai Realisasi	Tanggal Realisasi	<div style="display: flex; justify-content: space-between; align-items: center;"> + Tambah Realisasi <div style="flex-grow: 1; text-align: center;">2. Tambah Realisasi</div> <div style="border: 1px solid #ccc; padding: 2px;">Total Nilai Realisasi: Rp. 0,00</div> </div>			
No.	Jenis Realisasi	Nilai Realisasi	Tanggal Realisasi								
<div style="display: flex; justify-content: space-between; align-items: center;"> + Tambah Realisasi <div style="flex-grow: 1; text-align: center;">2. Tambah Realisasi</div> <div style="border: 1px solid #ccc; padding: 2px;">Total Nilai Realisasi: Rp. 0,00</div> </div>											

1. Lengkapi data paket

Gambar 311. Halaman Edit Pencatatan Non Tender (1)

Nilai Produk Dalam Negeri (PDN)	<input type="text"/>	3. Isi Nilai PDN
Nilai Usaha Mikro Kecil (UMK)	<input type="text"/>	4. Isi Nilai UMK
Tanggal Paket Selesai *	<input type="text"/> 	5. Isi Tanggal Paket Selesai
Uraian Pekerjaan	<p>Tanggal Paket Selesai adalah Tanggal berakhirnya Kontrak.</p> <div> <div>6. Isi Uraian Pekerjaan</div> <div>7. Pilih Simpan Jika Sudah</div> </div>	
Status Paket	Draft <div> <div>Simpan</div> <div>Kembali</div> </div>	

Gambar 312. *Halaman Edit Pencatatan Non Tender (1)*

6.2.1 Jenis Pengadaan

Jenis Pengadaan yang dapat di pilih pada Pencatatan Non Tender.

Jenis Pengadaan	Jasa Konsultansi Badan Usaha Non Konstruksi ▾
Metode Pemilihan	Pengadaan Barang Pekerjaan Konstruksi Jasa Konsultansi Badan Usaha Non Konstruksi Jasa Konsultansi Badan Usaha Konstruksi Jasa Konsultansi Perorangan Non Konstruksi Jasa Konsultansi Perorangan Konstruksi Jasa Lainnya Pekerjaan Konstruksi Terintegrasi
Nilai Pagu	
Realisasi	
Tanggal Paket Selesai *	

Gambar 313. Jenis Pengadaan Pencatatan Non Tender

6.2.2 Metode Pemilihan

Metode Pemilihan	Penunjukan Langsung ▾ Penunjukan Langsung Pengadaan Langsung Kontes Sayembara Pengecualian Darurat Tender Internasional
Nilai Pagu	
Realisasi	

Gambar 314. Metode Pemilihan Pencatatan Non Tender

6.2.3 Form Realisasi

[Beranda](#) » [Edit Paket](#) » [Form Realisasi](#)

Informasi Paket

Kode Paket	604999
Nama Paket	Pengembangan dan Integrasi Sistem Katalog Elektronik / Belanja Modal Lainnya
Nilai Pagu	Rp. 1.508.100.000,00
Total Nilai Realisasi	Rp. 0,00
Status Paket	Draft

Realisasi

Bukti Pembayaran

Non SPK

Jenis Realisasi

Bukti Pembelian

Nomor Dokumen

Nilai Realisasi (Rp) *

Gunakan koma untuk pemisah desimal.

Tanggal Realisasi *

Keterangan

Pilih Penyedia

Pilih Penyedia setelah selesai menyimpan realisasi.

Simpan

Kembali

1. Input Data Realisasi

2. pilih simpan

Gambar 315. Halaman Form Realisasi

Setelah berhasil tersimpan akan muncul form Tambah Penyedia.

Realisasi

Bukti Pembayaran

Non SPK

Jenis Realisasi

Bukti Pembelian

Nomor Dokumen

ND130821

Nilai Realisasi (Rp) *

3.000.000,00

Gunakan koma untuk pemisah desimal.

Tanggal Realisasi *

29-10-2021

Keterangan

Pilih Penyedia

Data Non SIKaP

Tambah Penyedia

No	Nama Penyedia	NPWP	Email	Telp	Alamat

Dokumen Realisasi

Dokumen yang dapat di upload hanya file/dokumen yang memiliki ekstensi *.pdf, *.jpg, *.jpeg, atau *.png.

Dokumen *

Upload

Upload dokumen

Nama File	Tanggal Upload	Aksi

Simpan

Kembali

Gambar 316. Halaman Form Realisasi

Selanjutnya akan muncul *form* pilih penyedia, jika memilih penyedia data non SIKaP. PPK mengisi data penyedia.

Gambar 317. Halaman Pilih Non Badan Usaha

Gambar 318. Pelaku Usaha Non SIKaP

Jika data penyedia ada di SIKaP, PPK isi NPWP penyedia yang terdaftar.

Beranda » Edit Jenis Realisasi » Pilih Penyedia

NPWP

Silakan diisi dengan NPWP Penyedia

Isikan NPWP penyedia

Cari Penyedia

Pilih cari penyedia

Silakan pilih salah satu paramater pencarian untuk melakukan pencarian Penyedia, lalu ceklis Penyedia yang akan dimasukkan ke daftar paket.

Kembali

Gambar 319. Halaman Isi NPWP Penyedia

Beranda » Edit Jenis Realisasi » Pilih Non Penyedia

Nama Perusahaan
PT. lkpp penyedia 1

NPWP
12.121.212.1-212.121

Cari Penyedia
Tambah Penyedia

<input type="checkbox"/>	Nama Perusahaan	NPWP	Email	Telp	Alamat	Status
<input checked="" type="checkbox"/>	PT. Penyedia 1	12.121.212.1-212.121	jalatest@gmail.com	021345678	jalan test	Belum Pilih

Anda tidak dapat memilih penyedia, karena jumlah penyedia yang terdaftar di pengadaan ini sudah melebihi batas yang di tentukan.

Silahkan pilih salah satu paramater pencarian untuk melakukan pencarian penyedia, lalu cheklist penyedia yang akan di masukan ke daftar penunjukan.

Simpan
Kembali

Pilih penyedia

Pilih simpan

Gambar 320. Halaman Pilih Penyedia

Realisasi yang telah dimasukkan akan masuk kedalam kolom realisasi.

Beranda • Edit Paket • Form Realisasi

Berhasil simpan draft penyedia

Bukti Pembayaran
Non SPK

Jenis Realisasi
Bukti Pembelian

Nomor Dokumen
266727282278

Nilai Realisasi (Rp) *
489.000.000,00

Gunakan koma untuk pemisah desimal.

Tanggal Realisasi *
02-02-2021

Keterangan

Pilih Penyedia
Data Non SIKaP

Tambah Penyedia

No	Nama Penyedia	NPWP	Email	Telp	Alamat	
1	rekanan10	36.387.373.7-829.298	sejahtera@gmail.com	02173737382	bintaro	Hapus

Dokumen Realisasi

Dokumen yang dapat di upload hanya file/dokumen yang memiliki ekstensi *.pdf, *.jpg, *.jpeg, atau *.png

Dokumen *

Upload

File berhasil diupload

Nama File	Tanggal Upload	Aksi
Berita Acara Hasil Pemilihan-8315999.pdf	10 Februari 2021 10:20	

Klik Simpan

Simpan

Kembali

Dokumen Berhasil Di Upload

Pilih jika ingin Hapus Dokumen

Total Nilai Realisasi : Rp. 489.000.000,00

Gambar 321. Halaman Form Realisasi

Selanjutnya isi uraian pekerjaan, upload informasi lainnya, dan pilih simpan untuk menyimpan data paket pencatatan non tender.

Penting:
Paket Pencatatan Non Tender wajib diisi dengan lengkap.

Kode Paket

Nama Paket

Jenis Pengadaan

Metode Pemilihan

Nilai Pagu

Realisasi

Tanggal Paket Selesai *

Uraian Pekerjaan

Status Paket

604999

Pengembangan dan Integrasi Sistem Katalog Elektronik / Belanja Modal Lainnya Detail

Jasa Konsultansi Badan Usaha Non Konstruksi ▾

Penunjukan Langsung ▾

Rp. 1.508.100.000,00

No.	Jenis Realisasi	Nilai Realisasi	Tanggal Realisasi	
1	Bukti Pembelian Sudah Pilih Penyedia	Rp. 4.000.000,00	11-12-2021	Hapus

+ Tambah Realisasi

Total Nilai Realisasi:
Rp. 4.000.000,00

Tanggal Paket Selesai adalah Tanggal berakhirnya Kontrak.

<> ↶ ↷ ⌵ B / G A' A₂ 🔗 ≡ ≡ ≡ ≡ :::: - Tₓ 🔄

Draft

Pilih simpan

Gambar 322. *Halaman Input Data Pencatatan non Tender*

Jika berhasil disimpan akan keluar notifikasi “Paket berhasil disimpan”.

Paket berhasil di simpan

Paket berhasil disimpan

Penting:
Paket Pencatatan Non Tender wajib diisi dengan lengkap.

Kode Paket	1761999													
Nama Paket	michael PERBAIKAN TOILET RUANG KEPALA LKPP Detail													
Jenis Pengadaan	Pekerjaan Konstruksi													
Metode Pemilihan	Pengadaan Langsung													
Nilai Pagu	Rp. 10.000.000,00													
Realisasi	<table border="1"> <thead> <tr> <th>No.</th> <th>Jenis Realisasi</th> <th>Nilai Realisasi</th> <th>Tanggal Realisasi</th> <th></th> </tr> </thead> <tbody> <tr> <td>1</td> <td>Kwitansi Sudah Pilih Penyedia</td> <td>Rp. 1.000.000,00</td> <td>02-05-2022</td> <td>Hapus</td> </tr> </tbody> </table> <p>+ Tambah Realisasi</p> <p>Total Nilai Realisasi: Rp. 1.000.000,00</p>				No.	Jenis Realisasi	Nilai Realisasi	Tanggal Realisasi		1	Kwitansi Sudah Pilih Penyedia	Rp. 1.000.000,00	02-05-2022	Hapus
No.	Jenis Realisasi	Nilai Realisasi	Tanggal Realisasi											
1	Kwitansi Sudah Pilih Penyedia	Rp. 1.000.000,00	02-05-2022	Hapus										
Nilai Produk Dalam Negeri (PDN)	1.000.000,00													
Nilai Usaha Mikro Kecil (UMK)	1.000.000,00													
Tanggal Paket Selesai *	31-12-2022 Belum ada perubahan <input type="checkbox"/> Ubah Tanggal Selesai <p>Tanggal Paket Selesai adalah Tanggal berakhirnya Kontrak.</p>													
Uraian Pekerjaan	<div> <div> <> ← → f B / G A' A₂ P </div> <div> sekitan dan terima kasih. </div> </div>													

Jika PPK ingin ubah tanggal selesai, silahkan isi alasan perubahan tanggal paket selesai

Gambar 323. Halaman Notifikasi Paket Berhasil Disimpan

Jika sudah selesai simpan, paket pencatatan akan masuk ke beranda. PPK dapat ubah realisasi jika ada perubahan tanggal paket selesai.

BERANDA DAFTAR PAKET INBOX LOG AKSES GANTI PASSWORD LOGOUT

Petunjuk Penggunaan Aplikasi e-Procurement Lainnya PPK 25 - Pejabat Pembuat Komitmen Enable TOTP

Inbox 96 Belum Dibaca 72 Sudah Dibaca 24

Tender Non Tender Pencatatan Non Tender Pencatatan Swakelola Pencatatan Pengadaan Darurat

Pencatatan Non Tender

Status Paket Aktif

Tampilan 25 data Cari:

Kode Paket	Nama Paket	Status	Tanggal Buat
711999	Konsultan Pengawasan Penataan Ulang Basement 2 Pengadaan Langsung spse 4.5	Paket Sedang Berjalan	16 Juni 2022
472999	Belanja Jasa Lainnya Rangka FM Pencatatan Pengadaan Langsung spse 4.4	Paket Sudah Selesai	27 April 2021
341999	- Fullboard meeting Penyusunan Draft Perjanjian Kerjasama (40 orang x 2 Hr x 2 KI) Penunjukan Langsung spse 4.4	Paket Sudah Selesai	15 Maret 2021
221999	- Laptop Penunjukan Langsung spse 4.3	Paket Sudah Selesai	22 Mei 2020

Gambar 324. Halaman Beranda Pencatatan Non Tender

6.3 Update RUP Di Pencatatan Non Tender

Jika ada perbaikan/perubahan data RUP, PPK dapat melakukan *update* data RUP dengan menggunakan Kode RUP yang terbaru untuk Paket yang sedang berjalan. Pilih daftar paket untuk pilih *update* RUP paket pencatatan non tender.

Nama Paket	Status	Tanggal Buat	Satuan Kerja	Paket Pencatatan
Peningkatan kapasitas SDM ISO 27001 spse 4.5	Paket Sedang Berjalan	20 Oktober 2022	LEMBAGA KEBIJAKAN PENGADAAN BARANGJASA PEMERINTAH	<input checked="" type="checkbox"/> Paket Pencatatan
,Pengembang aplikasi SPSE terpusat - tes update RUP Penunjukan Langsung spse 4.5	Paket Sedang Berjalan	10 Oktober 2022	LEMBAGA KEBIJAKAN PENGADAAN BARANGJASA PEMERINTAH	<input checked="" type="checkbox"/> Paket Pencatatan
,Pengembang aplikasi SPSE terpusat (JAVA) - update rencana RUP Baru Pengadaan Langsung spse 4.5	Paket Sedang Berjalan	10 Oktober 2022	LEMBAGA KEBIJAKAN PENGADAAN BARANGJASA PEMERINTAH	<input checked="" type="checkbox"/> Paket Pencatatan

Gambar 325. Halaman Daftar Pencatatan Non Tender

Selanjutnya klik “Update Rencana Pengadaan”

Daftar Paket » Edit Paket

Rencana Umum Pengadaan	Kode RUP	Nama Paket	Sumber Dana		
	36922074	tambahan sewa collocation data center DCI	APBN		
➕ Tambah Rencana Pengadaan Update Rencana Pengadaan		Klik Update Rencana Pengadaan			
K/L/PD	Lembaga Kebijakan Pengadaan Barang/Jasa Pemerintah				
Satuan Kerja	LEMBAGA KEBIJAKAN PENGADAAN BARANGJASA PEMERINTAH				
Anggaran	Tahun	Sumber Dana	Kode Anggaran	Nilai	PPK
	2022	APBN	CJ.6320.UAB.231.053.0A.522141	Rp. 241.673.000,00	PPK 3
Nama Paket *	Peningkatan kapasitas SDM ISO 27001				
Nilai Pagu Paket	Rp. 241.673.000,00				
Lokasi Pekerjaan *	Provinsi *	Kabupaten/Kota *	Detail Lokasi *		
	DKI Jakarta	Jakarta Selatan (Kota)	Gedung LKPP, Kawasan Rasuna Epicentrum		

Kembali

* Wajib diisi.

Gambar 326. Halaman Update RUP

Pilih K/L/P/D, Tahun Anggaran, Satuan Kerja, dan Metode Pemilihan.

Daftar Paket » Daftar Rencana Paket

K/L/P/D *

Lembaga Kebijakan Pengadaan Barang/Jasa Pemerintah

Tahun Anggaran

2022

Satuan Kerja *

LEMBAGA KEBIJAKAN PENGADAAN BARANGJASA PEMERINTAH

Metode Pemilihan

Penunjukan Langsung

Update RUP

Pembuatan paket Pencatatan Non Tender dimulai dengan memilih paket yang sudah diumumkan pada Aplikasi SiRUP terlebih dahulu. **Paket yang belum diumumkan pada Aplikasi SiRUP akan berakibat tidak dapat membuat paket Pencatatan Non Tender.**

Tampilan 25 data

Cari:

	Kode RUP	Sumber Dana	Metode Pemilihan Penyedia	Pagu	Tahun Anggaran
<input type="checkbox"/>	36922074	APBN	Penunjukan Langsung	Rp 241,7 Jt	2022
<input type="checkbox"/>	36887396	APBN	Penunjukan Langsung	Rp 269,5 Jt	2022
<input type="checkbox"/>	36887313	APBN	Penunjukan Langsung	Rp 206,5 Jt	2022

Gambar 327. Halaman Pilih Paket Tender/Seleksi

Selanjutnya klik “Pilih Rencana Pengadaan”

<input type="checkbox"/>	35893665	Pemeliharaan Kendaraan Dinas Operasional Umum dan Jemputan	APBN	Penunjukan Langsung	Rp 235,6 Jt	2022
<input type="checkbox"/>	35892972	Pemeliharaan Inventaris Kantor	APBN	Penunjukan Langsung	Rp 28,9 Jt	2022
<input type="checkbox"/>	35883537	Sewa Kendaraan Operasional Pejabat Eselon I [1 UNIT x 12 BLN]	APBN	Penunjukan Langsung	Rp 211,9 Jt	2022
<input checked="" type="checkbox"/>	35883376	Sewa Kendaraan Roda 4/Minibus Operasional Kantor dan/atau Lapangan (D.K.I. Jakarta) [1 UNIT x 12 BLN]	APBN	Penunjukan Langsung	Rp 80,3 Jt	2022
<input checked="" type="checkbox"/>	35117212	Efisiensi belanja asuransi gedung dan bangunan	APBN	Penunjukan Langsung	Rp 145,9 Jt	2022

Tampilan 1 sampai 25 dari 38 data

Pilih Rencana Pengadaan

Klik Pilih Rencana Pengadaan

Gambar 328. Pilih Rencana Pengadaan

Jika berhasil RUP akan ter-update

Daftar Paket - Edit Paket

Rencana Umum Pengadaan	Kode RUP	Nama Paket	Sumber Dana	
	35117212	Efisiensi belanja asuransi gedung dan bangunan	APBN	
	35883376	Sewa Kendaraan Roda 4/Minibus Operasional Kantor dan/atau Lapangan (D.K.I. Jakarta) [1 UNIT x 12 BLN]	APBN	
	Konsolidasi ?	<input type="checkbox"/>		

Tambah Rencana Pengadaan
Update Rencana Pengadaan

K/L/PD	Lembaga Kebijakan Pengadaan Barang/Jasa Pemerintah				
Satuan Kerja	LEMBAGA KEBIJAKAN PENGADAAN BARANG/JASA PEMERINTAH				
Anggaran	Tahun	Sumber Dana	Kode Anggaran	Nilai	PPK
	2022	APBN	WA.6600.EBA.994.002.0A.523113	Rp. 145.857.000,00	PPK 3
	2022	APBN	WA.6600.EBA.994.002.0E.522141	Rp. 80.280.000,00	PPK 3

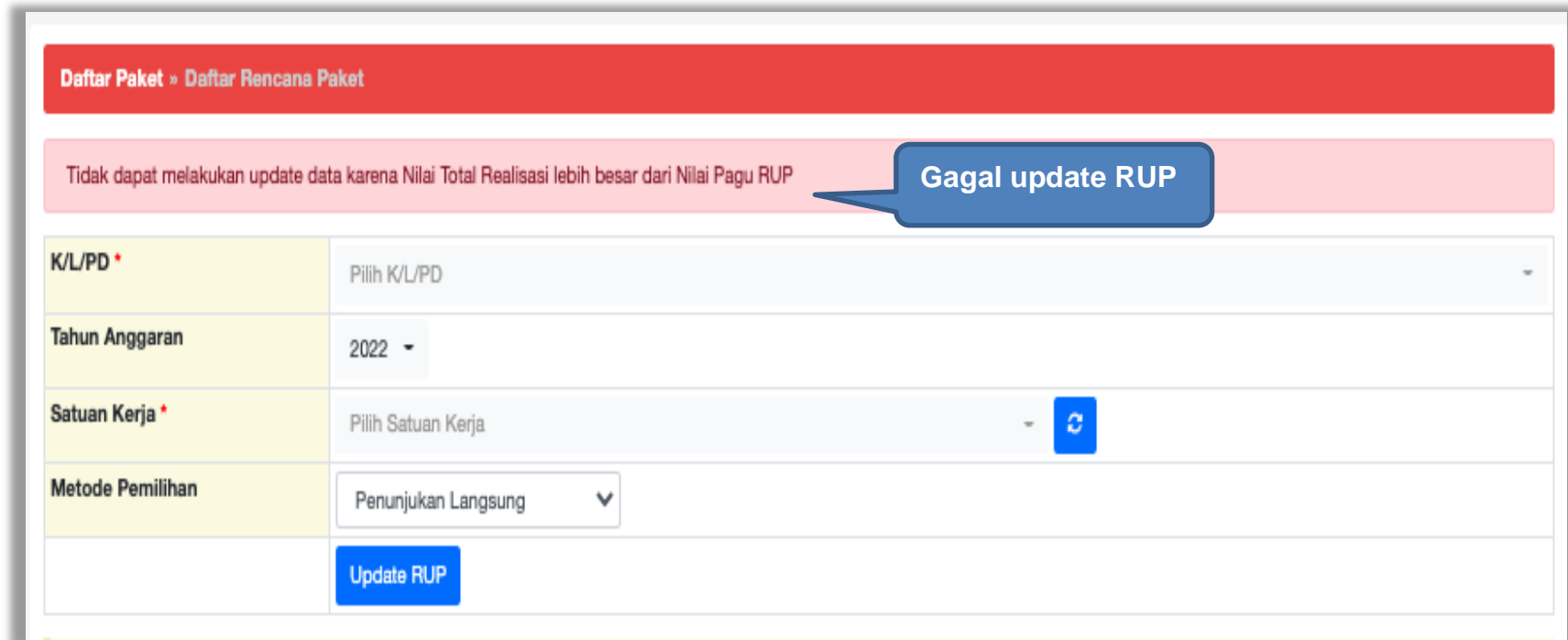
Nama Paket *	Peningkatan kapasitas SDM ISO 27001			
Nilai Pagu Paket	Rp. 226.137.000,00			
Lokasi Pekerjaan *	Provinsi *	Kabupaten/Kota *	Detail Lokasi *	
	DKI Jakarta	Jakarta Selatan (Kota)	Kompleks Rasuna Epicentrum, Jalan Epicentrum Tengah Lot 11 B, RT.2/RW.5,	
	DKI Jakarta	Jakarta Selatan (Kota)	LKPP	

Kembali

* Wajib diisi.

Gambar 329. Halaman RUP Ter-update

RUP gagal ter-*update* jika Nilai Total Realisasi lebih besar dari Nilai Pagu RUP



Daftar Paket » Daftar Rencana Paket

Tidak dapat melakukan update data karena Nilai Total Realisasi lebih besar dari Nilai Pagu RUP

Gagal update RUP

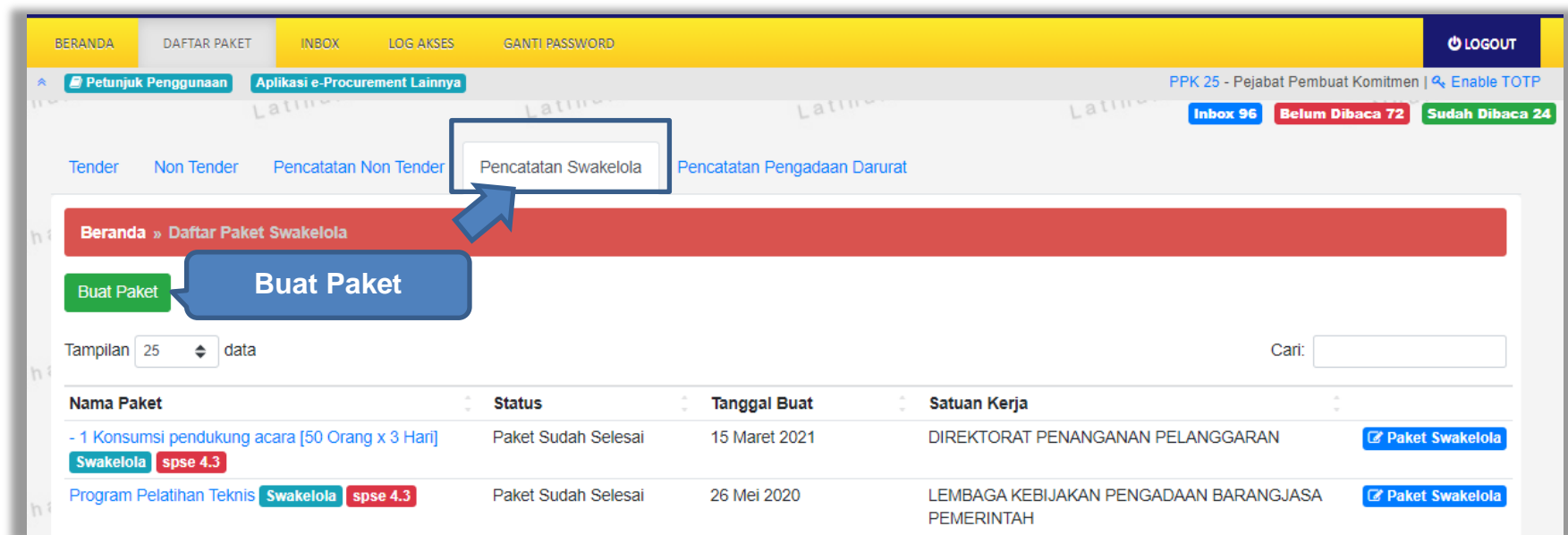
K/L/PD *	Pilih K/L/PD
Tahun Anggaran	2022
Satuan Kerja *	Pilih Satuan Kerja
Metode Pemilihan	Penunjukan Langsung
<button>Update RUP</button>	

Gambar 330. Halaman Gagal Update RUP

7. Pencatatan Swakelola

7.1 Buat Paket Pencatatan Swakelola

Pilih Daftar Paket Kemudian pilih *tab* 'Pencatatan Swakelola'.



BERANDA DAFTAR PAKET INBOX LOG AKSES GANTI PASSWORD LOGOUT

Petunjuk Penggunaan Aplikasi e-Procurement Lainnya

PPK 25 - Pejabat Pembuat Komitmen | Enable TOTP

Inbox 96 Belum Dibaca 72 Sudah Dibaca 24

Tender Non Tender Pencatatan Non Tender **Pencatatan Swakelola** Pencatatan Pengadaan Darurat

Beranda » Daftar Paket Swakelola

Buat Paket

Tampilan 25 data Cari:

Nama Paket	Status	Tanggal Buat	Satuan Kerja
- 1 Konsumsi pendukung acara [50 Orang x 3 Hari] Swakelola spse 4.3	Paket Sudah Selesai	15 Maret 2021	DIREKTORAT PENANGANAN PELANGGARAN
Program Pelatihan Teknis Swakelola spse 4.3	Paket Sudah Selesai	26 Mei 2020	LEMBAGA KEBIJAKAN PENGADAAN BARANGJASA PEMERINTAH

Gambar 331. Halaman Daftar Paket – Pencatatan Swakelola

Selanjutnya pilih paket yang terdapat di RUP (Rencana Umum Pengadaan).

Daftar Paket » Daftar Rencana Swakelola

K/L/PD *

Lembaga Kebijakan Pengadaan Barang/Jasa Pemerintah

Tahun Anggaran

2021

Satuan Kerja *

LEMBAGA KEBIJAKAN PENGADAAN BARANGJASA PEMERINTAH

Update RUP

Pilih untuk update RUP

Pembuatan paket swakelola dimulai dengan memilih dari paket RUP. Paket yang tidak terdaftar pada RUP tidak dapat diswakelola.

Tampilkan 25 data

	Kode RUP	Nama Paket	Sumber Dana	Pagu	Tahun
<input type="checkbox"/>	26483748	Sertifikasi Dasar Pengadaan Barang/Jasa Pemerintah di Daerah	PBN	Rp 23,2 Jt	2021
<input type="checkbox"/>	24543278	Sertifikasi Dasar Pengadaan Barang/Jasa Pemerintah di Daerah	APBN	Rp 15,5 Jt	2021

Tampilkan 1 sampai 2 dari 2 data (disaring dari 265 entri keseluruhan)

Buat Paket

Buat Paket

Ceklis Paket

Pilih K/L/PD,Tahun Anggaran, dan Satuan Kerja

Gambar 332. Halaman Daftar Rencana Swakelola

Selanjutnya klik *button* 'Buat Paket' untuk membuat paket swakelola.

latihan-lpse.lkpp.go.id says
Apakah benar ini Paket Anda?

OK Cancel

Klik ok

Daftar Paket » Daftar Rencana Swakelola

K/L/PD * Lembaga Kebijakan Pengadaan Barang/Jasa Pemerintah

Tahun Anggaran 2022

Satuan Kerja * LEMBAGA KEBIJAKAN PENGADAAN BARANGJASA PEMERINTAH

Update RUP

Pembuatan paket swakelola dimulai dengan memilih dari paket RUP. **Paket yang tidak terdaftar pada RUP tidak dapat diswakelola.**

Tampilan 25 data

	Kode RUP	Nama Paket	Sumber Dana	Pagu	Tahun
<input checked="" type="checkbox"/>	30762752	Peningkatan Kapasitas Kementerian/Lembaga yang Terbangun Kapabilitas Untuk Melaksanakan Clearing House	APBN	Rp 31,2 Jt	2022
<input type="checkbox"/>	30759669	Pelaksanaan Pendampingan Pemerintah Daerah yang Mendapatkan Probitry Advice, Konsolidasi dan/atau Advokasi	APBN	Rp 80,9 Jt	2022

Gambar 333. Halaman Persetujuan Buat Paket

Daftar Paket » Edit Paket Swakelola

Rencana Umum Pengadaan	Kode RUP	Nama Paket	Sumber Dana	
	26474405	Pengelolaan bendahara	APBN	
<div>Tambah Rencana Pengadaan</div> <div>Update Rencana Pengadaan</div>				
K/L/PD	Lembaga Kebijakan Pengadaan Barang/Jasa Pemerintah			
Satuan Kerja	LEMBAGA KEBIJAKAN PENGADAAN BARANGJASA PEMERINTAH			
Anggaran	Tahun	Sumber Dana	Kode Anggaran	Nilai
	2021	APBN	WA.3927.EAC.003.052.0A.522151	Rp. 10.800.000,00
Nama Paket*	<div> <div>Nama paket bisa diubah</div> <div>1. Input Lokasi Pekerjaan</div> </div>			
	Pengelolaan bendahara			
Nilai Pagu Paket	Rp. 10.800.000,00			
Lokasi Pekerjaan *	Provinsi *	Kabupaten/Kota *	Detail Lokasi *	
	DKI Jakarta	Jakarta Selatan (Kota)	LKPP	
<div>2. Simpan Paket</div> <div>Tambah Lokasi</div>				
<div>Simpan dan Umumkan Paket</div> <div>Kembali</div>				

* Wajib diisi.

Gambar 334. Halaman Edit Paket Swakelola

Jika berhasil disimpan akan ada notifikasi berhasil disimpan.

Data paket telah tersimpan

Data Paket berhasil disimpan

Rencana Umum Pengadaan	Kode RUP	Nama Paket	Sumber Dana	
	26474405	Pengelolaan bendahara	APBN	
<div style="display: flex; justify-content: space-around;"> + Tambah Rencana Pengadaan Update Rencana Pengadaan </div>				
K/L/PPD	Lembaga Kebijakan Pengadaan Barang/Jasa Pemerintah			
Satuan Kerja	LEMBAGA KEBIJAKAN PENGADAAN BARANGJASA PEMERINTAH			
Anggaran	Tahun	Sumber Dana	Kode Anggaran	Nilai
	2021	APBN	WA.3927.EAC.003.052.0A.522151	Rp. 10.800.000,00
Nama Paket*	<div style="border: 1px solid #ccc; padding: 5px; min-height: 100px;"> Pengelolaan bendahara </div>			
Nilai Pagu Paket	Rp. 10.800.000,00			
Lokasi Pekerjaan *	Provinsi *	Kabupaten/Kota *	Detail Lokasi *	
	DKI Jakarta	Jakarta Selatan (Kota)	LKPP	
	<div style="display: flex; justify-content: center;"> + Tambah Lokasi </div>			
<div style="display: flex; justify-content: space-around;"> Simpan dan Umumkan Paket Kembali </div>				
* Wajib diisi.				

Pilih kembali

Gambar 335. Halaman Paket Berhasil Disimpan

7.2 Edit Paket Pencatatan Swakelola

Pilih paket pada Daftar Paket dan *tab* 'Pencatatan Swakelola' kemudian klik *button* 'paket swakelola' untuk edit.

PPK 25 - Pejabat Pembuat Komitmen | Enable TOTP

Inbox 96 Belum Dibaca 72 Sudah Dibaca 24

Tender Non Tender Pencatatan Non Tender **Pencatatan Swakelola** Pencatatan Pengadaan Darurat

Beranda » Daftar Paket Swakelola

Buat Paket

Tampilan 25 data

Nama Paket	Status	Tanggal Buat	Satuan Kerja
- 1 Konsumsi pendukung acara [50 Orang x 3 Hari] Swakelola spse 4.3	Paket Sudah Selesai	15 Maret 2021	DIREKTORAT PENANGANAN PELANGGARAN
Program Pelatihan Teknis Swakelola spse 4.3	Paket Sudah Selesai	26 Mei 2020	LEMBAGA KEBIJAKAN PENGADAAN BARANGJASA PEMERINTAH

Klik paket swakelola

Gambar 336. Halaman Daftar Paket Pencatatan Swakelola

Isi realisasi paket swakelola.

1. Pilih tipe swakelola

2. Tambah Realisasi

3. Input nilai PDN

4. Input nilai UMK

5. Input Tanggal

6. Input Uraian kegiatan

7. Pilih Simpan Jika Sudah

Detail Form:

Beranda » Daftar Paket Swakelola » Edit Paket Swakelola

Penting: Paket Swakelola belum bisa diumumkan jika isian belum dilengkapi.

Kode Paket: 545999

Nama Paket: Revisi Renstra **Detail**

Metode Pemilihan: e-Swakelola

Tipe Pelaksana Swakelola: Pilih Tipe Swakelola

Nilai Pagu: Rp. 34.956.000,00

No.	Jenis Realisasi	Nilai Realisasi	Tanggal Realisasi	
1	Kwitansi Sudah Ada Pelaksana	Rp. 20.000.000,00	02-06-2022	Hapus
2	Bukti Pembelian Sudah Ada Pelaksana	Rp. 14.956.000,00	29-06-2022	Hapus

+ Tambah Realisasi

Total Nilai Realisasi : Rp. 34.956.000,00

Nilai Produk Dalam Negeri (PDN): 34.956.000,00

Nilai Usaha Mikro Kecil (UMK): 34.956.000,00

Tanggal Paket Selesai: 29-06-2022 **1 kali perubahan**

☐ Ubah Tanggal Selesai

Uraian Pekerjaan: sesuai dengan KAK

Status Paket: Paket Sedang Berjalan

Simpan **Batal**

Gambar 337. Halaman Edit Swakelola

7.2.1 Tipe Pelaksanaan Swakelola

Tipe Pelaksana Swakelola	K/L/PD Penanggung Jawab Anggaran ▼
Nilai Pagu	K/L/PD Penanggung Jawab Anggaran
Realisasi	K/L/PD Lain
	Organisasi Masyarakat
	Kelompok Masyarakat

Gambar 338. Tipe Pelaksanaan Swakelola

7.2.2 Form Realisasi

[Beranda](#) » [Edit Swakelola](#) » [Form Realisasi](#)

Informasi Paket	
Kode Paket	249999
Nama Paket	Pengelolaan bendahara
Nilai Pagu	Rp. 10.800.000,00
Total Nilai Realisasi	Rp. 0,00
Status Paket	Draft

Gambar 339. Halaman Form Realisasi Swakelola (1)

Realisasi

Jenis Realisasi *

Bukti Pembelian

Nomor Dokumen

Nilai Realisasi (Rp) *

Gunakan koma untuk pemisah desimal.

Tanggal Realisasi *

File Upload

Choose File

No file chosen

Keterangan

Pelaksana Swakelola

Tambah Pelaksana Swakelola setelah selesai menyimpan realisasi.

Simpan

Kembali

Klik Simpan

Input Data Realisasi
anggaran

Klik Simpan

Jika realisasi telah tersimpan, maka akan muncul keterangan berhasil simpan realisasi.

Berhasil simpan Realisasi

Informasi Paket

Kode Paket	249999
Nama Paket	Pengelolaan bendahara
Nilai Pagu	Rp. 10.800.000,00
Total Nilai Realisasi	Rp. 6.000.000,00
Status Paket	Draft

Realisasi

Jenis Realisasi *

Bukti Pembelian

Nomor Dokumen

ND140621

Nilai Realisasi (Rp) *

6.000.000,00

Gunakan koma untuk pemisah desimal.

Tanggal Realisasi *

10-11-2021

File Upload

Choose File

No file chosen

[document.pdf](#)

Keterangan

Pelaksana Swakelola

+ Tambah Pelaksana

No	Nama Pelaksana	NPWP	Email	Telp	Alamat

Simpan

Kembali

Gambar 341. Halaman Form Realisasi swakelola

Selanjutnya akan muncul *form* pelaksana swakelola, lalu isikan pelaksana swakelola.

Beranda » Edit Jenis Realisasi » Pelaksana Swakelola

Nama Pelaksana * Silakan Masukkan Nama Pelaksana

NPWP Silakan Masukkan NPWP Pelaksana

Email Silakan Masukkan Email Pelaksana

No. Telepon Silakan Masukkan No. Telepon Pelaksana

Alamat Silakan Masukkan Alamat Pelaksana

Tambah Pelaksana **Kembali**

Isi data pelaksana swakelola

Pilih tambah pelaksana

Gambar 342. Halaman Pilih Pelaksana Swakelola

Pelaksana Swakelola

Tambah Pelaksana

No	Nama Pelaksana	NPWP	Email	Telp	Alamat	
	Pelaksana	11.111.111.1-111.111	pelaksana@gmail.com	081555022998		Hapus

Simpan **Kembali**

Jika sudah pilih simpan

Kembali

Untuk hapus data

Gambar 343. Pelaku Usaha Non SIKaP

Selanjutnya isikan Nilai PDN, UMK dan tanggal paket selesai dan uraian pekerjaan kemudian pilih simpan.

Beranda » Daftar Paket Swakelola » Edit Paket Swakelola

Penting: Paket Swakelola belum bisa diumumkan jika isian belum dilengkapi.

Kode Paket	545999		
Nama Paket	Revisi Renstra Detail		
Metode Pemilihan	e-Swakelola		
Tipe Pelaksanaan Swakelola	Pilih Tipe Swakelola		
Nilai Pagu	Rp. 34.956.000,00		

No.	Jenis Realisasi	Nilai Realisasi	Tanggal Realisasi	
1	Kwitansi Sudah Ada Pelaksanaan	Rp. 20.000.000,00	02-06-2022	Hapus
2	Bukti Pembelian Sudah Ada Pelaksanaan	Rp. 14.956.000,00	29-06-2022	Hapus

[+ Tambah Realisasi](#) Total Nilai Realisasi : Rp. 34.956.000,00

Nilai Produk Dalam Negeri (PDN)	34.956.000,00
Nilai Usaha Mikro Kecil (UMK)	34.956.000,00
Tanggal Paket Selesai *	29-06-2022 1 kali perubahan
	<input type="checkbox"/> Ubah Tanggal Selesai

Uraian Pekerjaan

sesuai dengan KAK

Status Paket: Paket Sedang Berjalan

[Simpan](#) [Kembali](#)

Pilih simpan

Isi Nilai PDN, UMK dan tanggal paket sekesai

Isi uraian pekerjaan

Gambar 344. Halaman Edit Paket Swakelola

Paket berhasil disimpan akan ada notifikasi berhasil.

Paket berhasil di simpan

Penting: Paket Swakelola belum bisa diumumkan jika isian belum lengkap.

Kode Paket545999

Nama PaketReviu RenstraDetail

Metode Pemilihane-Swakelola

Tipe Pelaksana SwakelolaK/L/PD Penanggung Jawab Anggaran

Nilai PaguRp. 34.956.000,00

Realisasi

No.	Jenis Realisasi	Nilai Realisasi	Tanggal Realisasi	
1	KwitansiSudah Ada Pelaksanaan	Rp. 20.000.000,00	02-06-2022	Hapus
2	Bukti PembelianSudah Ada Pelaksanaan	Rp. 14.956.000,00	29-06-2022	Hapus

+ Tambah Realisasi

Total Nilai Realisasi : Rp. 34.956.000,00

Nilai Produk Dalam Negeri (PDN)34.956.000,00

Nilai Usaha Mikro Kecil (UMK)34.956.000,00

Tanggal Paket Selesai *29-06-20221 kali perubahan

☐ Ubah Tanggal Selesai

Uraian Pekerjaan

<>↶↷B / I G A₁ A₂ P_n= = = =≡ ≡ -T_x↕

sesuai dengan KAK

Status PaketPaket Sedang Berjalan

SimpanKembali

Gambar 345. *Halaman Paket Berhasil Disimpan*

Jika ada perubahan, PPK dapat mengisikannya perubahannya.

Swakelola Aktif

Status: Paket Aktif

Tampilan: 25 data

Kode Paket	Nama Paket	Status	Tanggal Buat	Aksi
132999	- 1 Konsumsi pendukung acara [50 Orang x 3 Hari]	Paket Sudah Selesai	15 Maret 2021	Ubah Realisasi
67999	Program Pelatihan Teknis	Paket Sudah Selesai	26 Mei 2020	Ubah Realisasi

Jika ada perubahan

Gambar 346. Halaman Beranda Pencatatan Swakelola

7.3 Update RUP Di Pencatatan Swakelola

Jika ada perbaikan/perubahan data RUP, PPK dapat melakukan *update* data RUP dengan menggunakan Kode RUP yang terbaru untuk Paket yang sedang berjalan. Pilih daftar paket untuk pilih *update* RUP paket pencatatan swakelola.

Pilih daftar paket

Pilih paket pencatatan swakelola

Nama Paket	Satuan Kerja	Status
Penyusunan Bahan Pembelajaran	LEMBAGA KEBIJAKAN PENGADAAN BARANGJASA PEMERINTAH	<input checked="" type="checkbox"/> Paket Swakelola <input type="checkbox"/> Hapus Swakelola
Penyusunan Bahan Pembelajaran Swakelola spse 4.5 Paket Sedang Berjalan 27 Oktober 2022	LEMBAGA KEBIJAKAN PENGADAAN BARANGJASA PEMERINTAH	<input checked="" type="checkbox"/> Paket Swakelola
Penyusunan Bahan Pembelajaran Swakelola spse 4.5 Paket Sudah Selesai 26 Oktober 2022	LEMBAGA KEBIJAKAN PENGADAAN BARANGJASA PEMERINTAH	<input checked="" type="checkbox"/> Paket Swakelola

Gambar 347. Halaman Daftar Pencatatan Non Tender

Selanjutnya klik “Update Rencana Pengadaan”

Daftar Paket - Edit Paket Swakelola

Rencana Umum Pengadaan	Kode RUP	Nama Paket	Sumber Dana	
	30909949	Penyusunan Bahan Pembelajaran	APBN	
<div> Tambah Rencana Pengadaan Update Rencana Pengadaan </div>				
K/L/PD	Lembaga Kebijakan Pengadaan Barang/Jasa Pemerintah			
Satuan Kerja	LEMBAGA KEBIJAKAN PENGADAAN BARANGJASA PEMERINTAH			
Anggaran	Tahun	Sumber Dana	Kode Anggaran	Nilai
	2022	APBN	CJ.6321.AFA.511.053.0A.524114	Rp. 163.265.000,00
	2022	APBN	CJ.6321.AFA.511.053.0A.522151	Rp. 183.600.000,00
<div> Nama Paket * Penyusunan Bahan Pembelajaran </div>				
<div> Nilai Pagu Paket Rp. 346.865.000,00 </div>				
Lokasi Pekerjaan *	Provinsi *	Kabupaten/Kota *	Detail Lokasi *	
	DKI Jakarta	Jakarta Selatan (Kota)	Jl Epicentrum Tengah Lot 11B	

Kembali

* Wajib diisi.

Klik Update Rencana Pengadaan

Gambar 348. Halaman Update RUP

Pilih K/L/P/D, Tahun Anggaran, Satuan Kerja, dan Metode Pemilihan.

Daftar Paket » Daftar Rencana Swakelola

K/L/P/D *
Lembaga Kebijakan Pengadaan Barang/Jasa Pemerintah

Tahun Anggaran
2022

Satuan Kerja *
LEMBAGA KEBIJAKAN PENGADAAN BARANGJASA PEMERINTAH

Pilih K/L/P/D, TA, Satuan Kerja, Metode Pemilihan

Update RUP

Pembuatan paket swakelola dimulai dengan memilih dari paket RUP. Paket yang tidak terdaftar pada RUP tidak dapat diswakelola.

Tampilan 25 data
Cari:

	Kode RUP	Nama Paket	Sumber Dana	Pagu	Tahun
<input type="checkbox"/>	30909949		APBN	Rp 346,9 Jt	2022
<input type="checkbox"/>	30903653	Pemantauan dan Evaluasi	APBN	Rp 51,1 Jt	2022
<input type="checkbox"/>	30903621	Penyusunan Kajian Standar Kompetensi PBJP	APBN	Rp 106,5 Jt	2022

Ceklis Kode RUP (bisa lebih dari 1)

Gambar 349. Halaman Pilih Paket Tender/Seleksi

Selanjutnya klik “Pilih Rencana Pengadaan”

<input type="checkbox"/>	30896513	Pengembangan Kerjasama Pendidikan dan Pelatihan	APBN	Rp 10,8 Jt	2022
<input type="checkbox"/>	30896387	Pelatihan Teknis Okupasi PPK	APBN	Rp 54 Jt	2022
<input type="checkbox"/>	30895814	Dukungan Operasional Pelatihan	APBN	Rp 17,5 Jt	2022
<input type="checkbox"/>	30895737	Penyelenggaraan Manajemen Mutu Pelaksanaan Pelatihan	APBN	Rp 12 Jt	2022
<input type="checkbox"/>	30895235	Analisis Kebutuhan Diklat	APBN	Rp 10,8 Jt	2022

Tampilan 1 sampai 25 dari 749 data

Klik Pilih Rencana Pengadaan

« ‹ 1 2 3 4 5 ... 30 › »

Gambar 350. *Pilih Rencana Pengadaan*

Jika berhasil RUP akan ter-*update*

Daftar Paket » Edit Paket Swakelola

Rencana Umum Pengadaan	Kode RUP	Nama Paket	Sumber Dana	
	30903680	Penilaian dan Penetapan UKPBJ Sebagai PKP-BJ	APBN	

+ Tambah Rencana Pengadaan
Update Rencana Pengadaan

K/L/PD	Lembaga Kebijakan Pengadaan Barang/Jasa Pemerintah				
Satuan Kerja	LEMBAGA KEBIJAKAN PENGADAAN BARANG/JASA PEMERINTAH				
Anggaran	Tahun	Sumber Dana	Kode Anggaran	Nilai	PPK
	2022	APBN	CJ.6321.PDE.311.054.0A.522151	Rp. 217.448.000,00	PPK 3

Nama Paket *	Penyusunan Bahan Pembelajaran			
Nilai Pagu Paket	Rp. 217.448.000,00			

Lokasi Pekerjaan *	Provinsi *	Kabupaten/Kota *	Detail Lokasi *	
	DKI Jakarta	Jakarta Selatan (Kota)	Jl Epicentrum Tengah Lot 11B	

Kembali

* Wajib diisi.

Gambar 351. Halaman RUP Ter-update

RUP gagal ter-*update* jika Nilai Total Realisasi lebih besar dari Nilai Pagu RUP



Daftar Paket » Daftar Rencana Swakelola

Tidak dapat melakukan update data karena Nilai Total Realisasi lebih besar dari Nilai Pagu RUP

Gagal update RUP

K/L/PD *	Pilih K/L/PD
Tahun Anggaran	2022
Satuan Kerja *	Pilih Satuan Kerja

Update RUP

Pembuatan paket swakelola dimulai dengan memilih dari paket RUP. Paket yang tidak terdaftar pada RUP tidak dapat diswakelola.

Gambar 352. Halaman Gagal Update RUP

8. Pencatatan Pengadaan Darurat

8.1 Buat Pencatatan Pengadaan Darurat

Pilih Daftar Paket Kemudian pilih *tab* “Pencatatan Pengadaan Darurat”.

BERANDA DAFTAR PAKET INBOX LOG AKSES GANTI PASSWORD LOGOUT

Petunjuk Penggunaan Aplikasi e-Procurement Lainnya

PPK 25 - Pejabat Pembuat Komitmen | Enable TOTP

Inbox 184 Belum Dibaca 148 Sudah Dibaca 36

Tender Non Tender Pencatatan Non Tender Pencatatan Swakelola Pencatatan Pengadaan Darurat

Beranda » Daftar Pengadaan Darurat

Buat Paket

Tampilan 25 data Cari:

Nama Paket	Status	Tanggal Buat	Satuan Kerja
Pengadaan tandu dan alat P3K Darurat Pengadaan Barang spse 4.5	Paket Sudah Selesai	14 September 2022	LEMBAGA KEBIJAKAN PENGADAAN BARANGJASA PEMERINTAH

Tampilan 1 sampai 1 dari 1 data


« < 1 > »

Gambar 353. Halaman Daftar Paket Pencatatan Non Tender

Selanjutnya lengkapi data paket pencatatan darurat.

Beranda » Daftar Paket » Edit Pencatatan Darurat

Penting:
 Paket Pencatatan Pengadaan Darurat wajib diisi dengan lengkap.

Kode Paket	5999
Nama Paket *	<input type="text"/>
K/L/PD *	Lembaga Kebijakan Pengadaan Barang/Jasa Pemerintah
Satuan Kerja *	Pilih Satuan Kerja
Tahun Anggaran	2021
Jenis Pengadaan	Pilih Kategori
Metode Pemilihan	Darurat
Nilai Pagu (Rp) *	<input type="text"/>
Nilai HPS (Rp) *	Isi Rincian HPS setelah selesai menyimpan Paket.
Tanggal Paket Selesai *	<input type="text"/> 
	Tanggal Paket Selesai adalah Tanggal berakhirnya Kontrak.

Isi nama Paket

Pilih K/L/P/D, Satuan Kerja,
TA, Jenis Pengadaan,
Metode Pemilihan

Isi nilai Pagu

Isi Tanggal paket selesai

Gambar 354. *Edit Pencatatan Darurat*

Selanjutnya isi uraian pekerjaan, Nilai PDN dan Nilai UMK. Realisasi akan muncul setelah simpan paket.

The screenshot shows the 'Edit Pencatatan darurat 2' interface. On the left, a yellow sidebar contains the following sections:

- Uraian Pekerjaan**: A large text area for entering the job description.
- Realisasi**: A section for entering the realization details.
- Nilai Produk Dalam Negeri (PDN)**: An input field with the value '0'.
- Nilai Usaha Mikro Kecil (UMK)**: An input field with the value '0'.
- Status Paket**: A dropdown menu showing 'Draft'.

On the right, there is a large text area for 'Uraian Pekerjaan' with a callout box saying 'Isi Uraian Pekerjaan'. Below this, there is a 'Realisasi' section with a callout box saying 'Isi Realisasi setelah selesai menyimpan Paket.'.

At the bottom, there are two buttons: 'Simpan' (green) and 'Kembali' (grey). A callout box points to the 'Simpan' button with the text 'Klik simpan'.

There are also callout boxes for the input fields: 'Isi Nilai PDN' for the PDN field and 'Isi Nilai UMK' for the UMK field.

Gambar 355. Edit Pencatatan darurat 2

Selanjutnya jika berhasil akan muncul pemberitahuan “Paket Pencatatan Pengadaan Darurat berhasil disimpan”. Langkah selanjutnya isi rincian HPS.

Beranda » Daftar Paket » Edit Pencatatan Darurat

Paket Pencatatan Pengadaan Darurat berhasil disimpan.

Paket berhasil disimpan

Penting:
Paket Pencatatan Pengadaan Darurat wajib diisi dengan lengkap.

Kode Paket	26999
Nama Paket *	Pelaksanaan Monitoring dan Evaluasi Kebijakan Pengadaan Barang/Jasa di Desa
K/L/PD *	Lembaga Kebijakan Pengadaan Barang/Jasa Pemerintah
Satuan Kerja *	LEMBAGA KEBIJAKAN PENGADAAN BARANGJASA PEMERINTAH
Tahun Anggaran	2021
Jenis Pengadaan	Jasa Lainnya
Metode Pemilihan	Darurat
Nilai Pagu (Rp) *	2.000.000,00
Nilai HPS (Rp) *	Rincian HPS
Tanggal Paket Selesai *	12-11-2021 Belum ada perubahan

☒ Ubah Tanggal Selesai

** Alasan wajib diisi jika ada perubahan tanggal paket selesai*

Tanggal Paket Selesai adalah Tanggal berakhirnya Kontrak.

Isi rincian HPS

Jika PPK ingin ubah tanggal selesai, silahkan isi alasan perubahan tanggal paket selesai

Gambar 356. Halaman Paket Pencatatan Darurat Tersimpan

8.1.1 Rincian HPS

Selanjutnya PPK isi Rincian HPS.

Data berhasil tersimpan

Template Rincian HPS
Upload Rincian HPS

Petunjuk Upload Rincian HPS

- Silakan upload rincian HPS
- Upload rincian HPS yang

Petunjuk pengisian rincian HPS menggunakan template Excel:

- Jangan mengubah nama kolom, menghapus kolom atau menambah kolom;
- Jangan mengubah nama sheet; dan
- Gunakan tanda 'koma' sebagai pemisah desimal.

Petunjuk pengisian rincian HPS menggunakan Tabel:

- Untuk menambah dan/atau menghapus baris, klik kanan pada tabel di bawah.
- Untuk mengunci baris, silakan ceklis pada kolom Kunci Baris? untuk setiap baris yang tidak boleh diinputkan oleh Peserta.

Setiap bilangan akan dibulatkan 2 angka di belakang koma (jika ada).

TOTAL PAGU : Rp. 200.000.000,00

	Jenis Barang/Jasa	Satuan	Vol	Harga/Biaya	Pajak (%)	Total	Keterangan	Kunci Baris?
1	masker	unit	10.000,00	15.000,00	10,00	165.000.000,00		<input type="checkbox"/>
2					10,00	0,00		<input type="checkbox"/>
3					10,00	0,00		<input type="checkbox"/>
4					10,00	0,00		<input type="checkbox"/>
5			1,00	0,00	10,00	0,00		<input type="checkbox"/>

TOTAL NILAI

Rp. 165.000.000,00

Simpan
Kembali

Gambar 357. Halaman Isi Rincian HPS

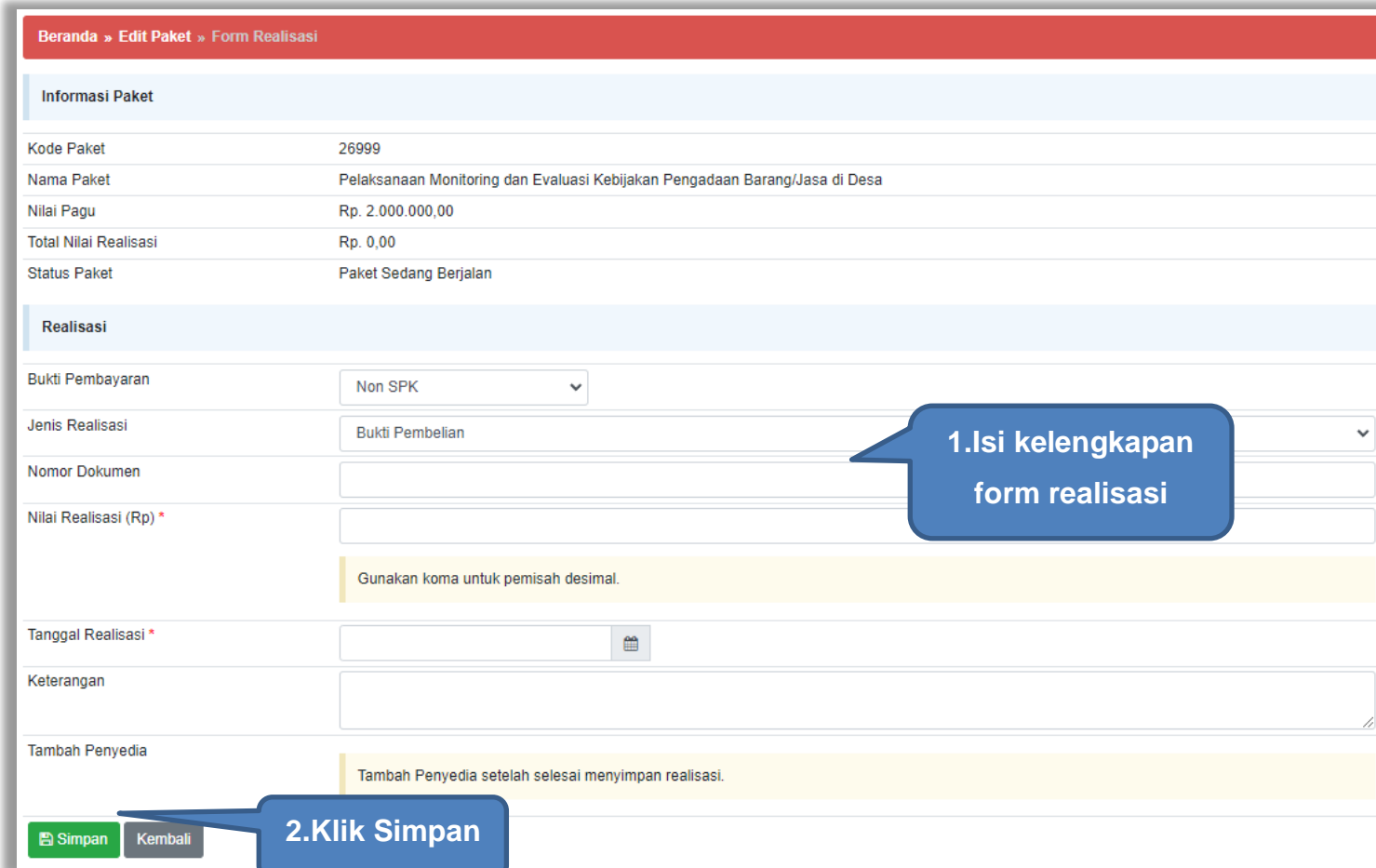
Selanjutnya PPK isi Realisasi.

Nilai HPS (Rp) *	Rp. 1.870.000,00 Rincian Hps										
Tanggal Paket Selesai *	<div>12-11-2021 </div> <div>Belum ada perubahan</div> <div><input type="checkbox"/> Ubah Tanggal Selesai</div> <p>Tanggal Paket Selesai adalah Tanggal berakhirnya Kontrak.</p>										
Uraian Pekerjaan	<div> <> ↶ ↷ ¶ B I S A² A₂ 🔗 ≡ ≡ ≡ ≡ ⋮ ⋮ — ℳ_x ↕ ↕ </div> 										
Realisasi	<table border="1"> <thead> <tr> <th>No.</th> <th>Jenis Realisasi</th> <th>Nilai Realisasi</th> <th>Tanggal Realisasi</th> <th>Aksi</th> </tr> </thead> <tbody> <tr> <td colspan="5">+ Tambah Realisasi</td> </tr> </tbody> </table> <div>Klik tambah realisasi</div> <div>Total Nilai Realisasi: Rp. 0,00</div>	No.	Jenis Realisasi	Nilai Realisasi	Tanggal Realisasi	Aksi	+ Tambah Realisasi				
No.	Jenis Realisasi	Nilai Realisasi	Tanggal Realisasi	Aksi							
+ Tambah Realisasi											
Status Paket	Paket Sedang Berjalan										
	Simpan Kembali										

Gambar 358. Isi Realisasi

8.1.2 Form Realisasi

PPK isi form realisasi.



Beranda » Edit Paket » Form Realisasi

Informasi Paket

Kode Paket	26999
Nama Paket	Pelaksanaan Monitoring dan Evaluasi Kebijakan Pengadaan Barang/Jasa di Desa
Nilai Pagu	Rp. 2.000.000,00
Total Nilai Realisasi	Rp. 0,00
Status Paket	Paket Sedang Berjalan

Realisasi

Bukti Pembayaran: Non SPK

Jenis Realisasi: Bukti Pembelian

Nomor Dokumen:

Nilai Realisasi (Rp) * :

Gunakan koma untuk pemisah desimal.

Tanggal Realisasi * :

Keterangan:

Tambah Penyedia: Tambah Penyedia setelah selesai menyimpan realisasi.

Simpan **Kembali**

1. Isi kelengkapan form realisasi

2. Klik Simpan

Gambar 359. Halaman Isi Form Realisasi

Selanjutnya pilih penyedia setelah simpan realisasi.

Berhasil simpan Realisasi

Notifikasi Tersimpan

Informasi Paket

Kode Paket	26999
Nama Paket	Pelaksanaan Monitoring dan Evaluasi Kebijakan Pengadaan Barang/Jasa di Desa
Nilai Pagu	Rp. 2.000.000,00
Total Nilai Realisasi	Rp. 1.500.000,00
Status Paket	Paket Sedang Berjalan

Realisasi

Bukti Pembayaran	Non SPK							
Jenis Realisasi	Bukti Pembelian							
Nomor Dokumen	ND130821							
Nilai Realisasi (Rp) *	1.500.000,00							
Gunakan koma untuk pemisah desimal.								
Tanggal Realisasi *	11-11-2021							
Keterangan								
Tambah Penyedia	<div><div>Klik tambah penyedia</div></div>							
<table><tr><th>No</th><th>Nama Penyedia</th><th>NPWP</th><th>Email</th><th>No. Telepon</th><th>Alamat</th><th>Aksi</th></tr></table>		No	Nama Penyedia	NPWP	Email	No. Telepon	Alamat	Aksi
No	Nama Penyedia	NPWP	Email	No. Telepon	Alamat	Aksi		

Gambar 360. *Halaman Simpan Realisasi*

Isikan data tambah penyedia.



Beranda » Edit Realisasi » Tambah Penyedia

Nama Penyedia	Silakan Masukkan Nama Penyedia
NPWP	Silakan Masukkan NPWP Penyedia
Email	Silakan Masukkan Email Penyedia
No. Telepon	Silakan Masukkan No. Telepon Penyedia
Alamat	Silakan Masukkan Alamat Penyedia

1. Isi Data Penyedia

2. klik tambah penyedia

Tambah Penyedia

Gambar 361. Halaman Tambah Data Penyedia

Jika berhasil selanjutnya *upload* dokumen realisasi.

The screenshot shows the 'Tambah Penyedia' (Add Supplier) section at the top, which includes a table of suppliers and a 'Tambah Penyedia' button. Below this is the 'Dokumen Realisasi' (Realization Document) section, which contains a yellow warning box about file extensions, an 'Upload' button, and a table for document uploads. At the bottom, there are 'Simpan' (Save) and 'Kembali' (Back) buttons. Blue callout boxes with arrows point to specific elements: 'Pelaku Usaha Terpilih' (Selected Business Entity) points to the 'Hapus' button in the supplier table; 'Hapus Pelaku Usaha' (Delete Business Entity) points to the same 'Hapus' button; '1. Upload dokumen realisasi' (1. Upload realization document) points to the 'Upload' button; and '2. Klik simpan' (2. Click save) points to the 'Simpan' button.

Tambah Penyedia

+ Tambah Penyedia

No	Nama Penyedia	NPWP	Email	No. Telepon	Alamat	Aksi
1	rekanan 10	11.111.111.1-111.111	rekanan.10@gmail.com	085748305119222		Hapus

Dokumen Realisasi

Dokumen yang dapat di upload hanya file/dokumen yang memiliki ekstensi *.pdf, *.jpg, *.jpeg, atau *.png.

Dokumen *

+ Upload

1. Upload dokumen realisasi

Nama File	Tanggal Upload	Aksi
-----------	----------------	------

2. Klik simpan

Simpan Kembali

Gambar 362. Halaman Form Realisasi

Jika berhasil akan muncul di realisasi data yang sudah diisi PPK. Selanjutnya simpan paket pengadaan darurat.

Uraian Pekerjaan

<>

↶

↷

¶

B

/

⌂

A²

A₂

🔗

≡

≡

≡

≡

⋮

⋮

—

ℳ_x

↕

No.	Jenis Realisasi	Nilai Realisasi	Tanggal Realisasi	Aksi
1	Bukti Pembelian Sudah Tambah Penyedia	Rp. 1.500.000,00	11-11-2021	Hapus

+ Tambah Realisasi

Total Nilai Realisasi: Rp. 1.500.000,00

Status Paket

Paket Sedang Berjalan

💾 Simpan

↶ Kembali

Klik simpan untuk menyimpan paket

Gambar 363. *Halaman Simpan Paket Pengadaan Darurat*

Paket Pengadaan Darurat berhasil disimpan.



BERANDA DAFTAR PAKET LOG AKSES GANTI PASSWORD LOGOUT

Petunjuk Penggunaan Aplikasi e-Procurement Lainnya PPK 2 - Pejabat Pembuat Komitmen

Beranda » Daftar Paket » Edit Pencatatan Darurat

Paket Pencatatan Pengadaan Darurat berhasil disimpan. Berhasil simpan paket

Penting:
Paket Pencatatan Pengadaan Darurat wajib diisi dengan lengkap.

Kode Paket	5999
Nama Paket *	Paket Pengadaan Masker Pegawai LKPP
K/L/PD *	Lembaga Kebijakan Pengadaan Barang/Jasa Pemerintah
Satuan Kerja *	LEMBAGA KEBIJAKAN PENGADAAN BARANGJASA PEMERINTAH

Gambar 364. Halaman Berhasil Simpan Paket Pencatatan Darurat

Jika Paket pencatatan darurat ingin diubah/ditambahkan ada di daftar paket pencatatan pengadaan darurat.



Gambar 365. Halaman Daftar Paket Pencatatan Pengadaan Darurat



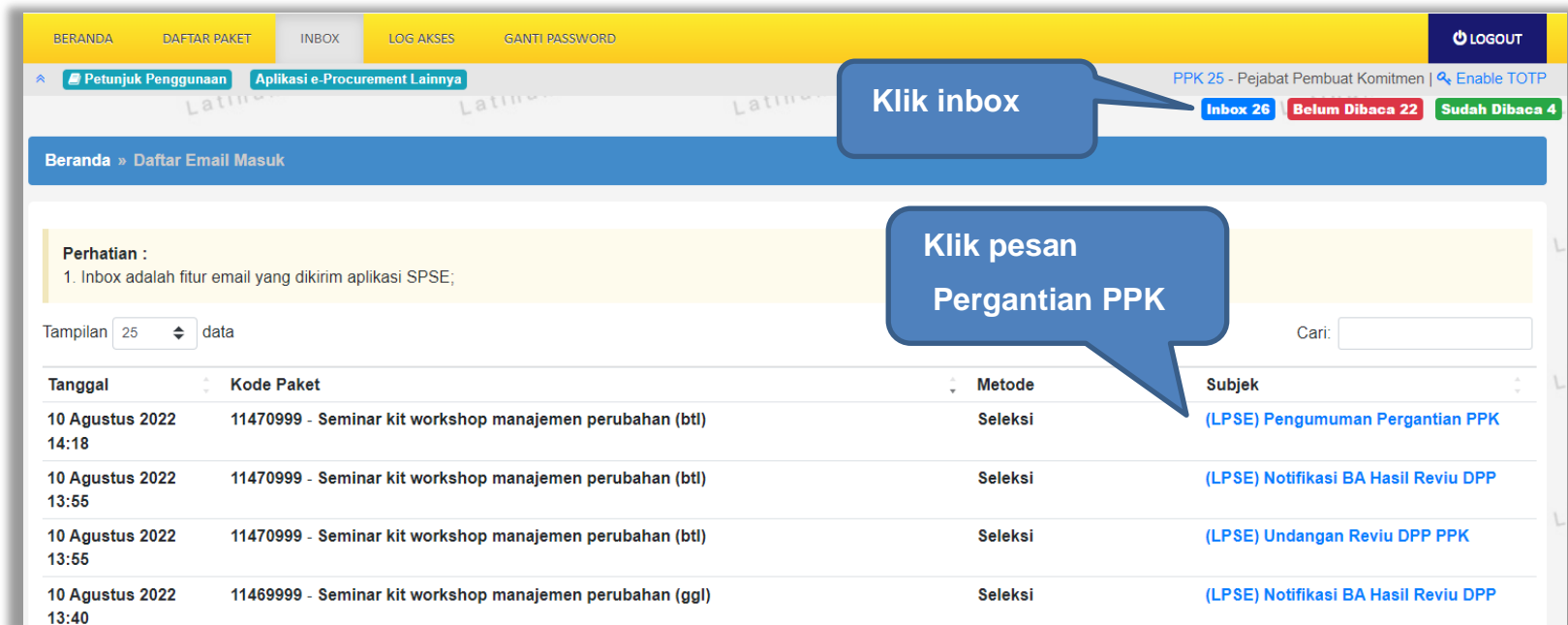
Gambar 366. Halaman Beranda Pencatatan Pengadaan Darurat

9. Menu Inbox

9.1 Paket Tender

9.1.1 Notifikasi Pergantian PPK

Jika terdapat kondisi tertentu yang menyebabkan PPK tidak dapat melanjutkan proses berjalannya paket yang sedang diikuti, maka Pokja Pemilihan dapat mengganti PPK. Adapun PPK akan mendapatkan notifikasi pergantian tersebut pada inbox.



Klik inbox

Klik pesan Pergantian PPK

PPK 25 - Pejabat Pembuat Komitmen | Enable TOTP

Inbox 26 | Belum Dibaca 22 | Sudah Dibaca 4

Beranda » Daftar Email Masuk

Perhatian :
1. Inbox adalah fitur email yang dikirim aplikasi SPSE;

Tampilan 25 data

Tanggal	Kode Paket	Metode	Subjek
10 Agustus 2022 14:18	11470999 - Seminar kit workshop manajemen perubahan (btl)	Seleksi	(LPSE) Pengumuman Pergantian PPK
10 Agustus 2022 13:55	11470999 - Seminar kit workshop manajemen perubahan (btl)	Seleksi	(LPSE) Notifikasi BA Hasil Reviu DPP
10 Agustus 2022 13:55	11470999 - Seminar kit workshop manajemen perubahan (btl)	Seleksi	(LPSE) Undangan Reviu DPP PPK
10 Agustus 2022 13:40	11469999 - Seminar kit workshop manajemen perubahan (ggl)	Seleksi	(LPSE) Notifikasi BA Hasil Reviu DPP

Gambar 367. Halaman Inbox PPK

Kemudian akan tampil halaman pesan pergantian PPK

SISTEM PENGADAAN SECARA ELEKTRONIK

Kepada Yth. PPK 25

Kami informasikan bahwa paket pekerjaan:

Kode Tender :	11470999
Nama Tender :	Seminar kit workshop manajemen perubahan (btl)

Telah terjadi pergantian PPK dari **PPK 25** menjadi **PPK 24**.

Terima Kasih

Email ini dihasilkan secara otomatis, mohon untuk tidak membalas email ini.

[View as a Web Page](#)
Sistem Pengadaan Secara Elektronik

Gambar 368. Halaman Pesan Notifikasi Pergantian PPK

9.1.2 Notifikasi Undangan Reviu DPP dari Pokja

Pada saat pokja pemilihan melakukan persiapan pelaksanaan paket, PPK akan menerima undangan reviu DPP paket dari pokja. Undangan tersebut dapat dilihat di notifikasi *inbox*. Kemudian hasil reviu PPK

1. Klik inbox

2. Klik pesan undangan reviu

Perhatian :
1. Inbox adalah fitur email yang dikirim aplikasi SPSE;

Tampilan 25 data

Tanggal	Kode Paket	Metode	Subjek
9 Agustus 2022 14:31	11463999 - Penataan ulang fire stop	Seleksi	(LPSE) Undangan Reviu DPP PPK
9 Agustus 2022 14:02	11463999 - Penataan ulang fire stop	Seleksi	(LPSE) Undangan Reviu DPP PPK
4 Agustus 2022 11:47	11046999 - Belanja Pemeliharaan Gedung dan Bangunan	Tender	(LPSE) Pengumuman Pembatalan Tender
4 Agustus 2022 11:44	11293999 - Pemeliharaan Data Center (inbox)	Tender	(LPSE) Pengumuman Pembatalan Tender
3 Agustus 2022 15:29	11401999 - 1 Konsultan badan usaha pengembangan aplikasi (pra)	Seleksi	(LPSE) Pengumuman Pembatalan Tender

Gambar 369. Halaman Inbox PPK

Kemudian akan tampil halaman pesan undangan reviu PPK.

SISTEM PENGADAAN SECARA ELEKTRONIK

Kepada Yth.
PPK 25
di
Tempat

Bersamaan dengan ini kami informasikan bahwa kami akan melakukan Undangan Reviu DPP terhadap Tender:

Kode Tender	12205999
Nama Paket	Penataan ulang fire stop

dengan informasi terkait reviu sebagai berikut:

Waktu	10 Agustus 2022 14:01 s.d. 10 Agustus 2022 23:59
Tempat	Ruang ULP LKPP
Mekanisme proses undangan	Offline
Yang harus disediakan	Semua dokumen kualifikasi yang diupload di SPSE
Yang harus hadir	Direktur atau yang diwakilkan (dengan surat kuasa)
Lampiran	Contoh Dokumen.pdf - 28 KB

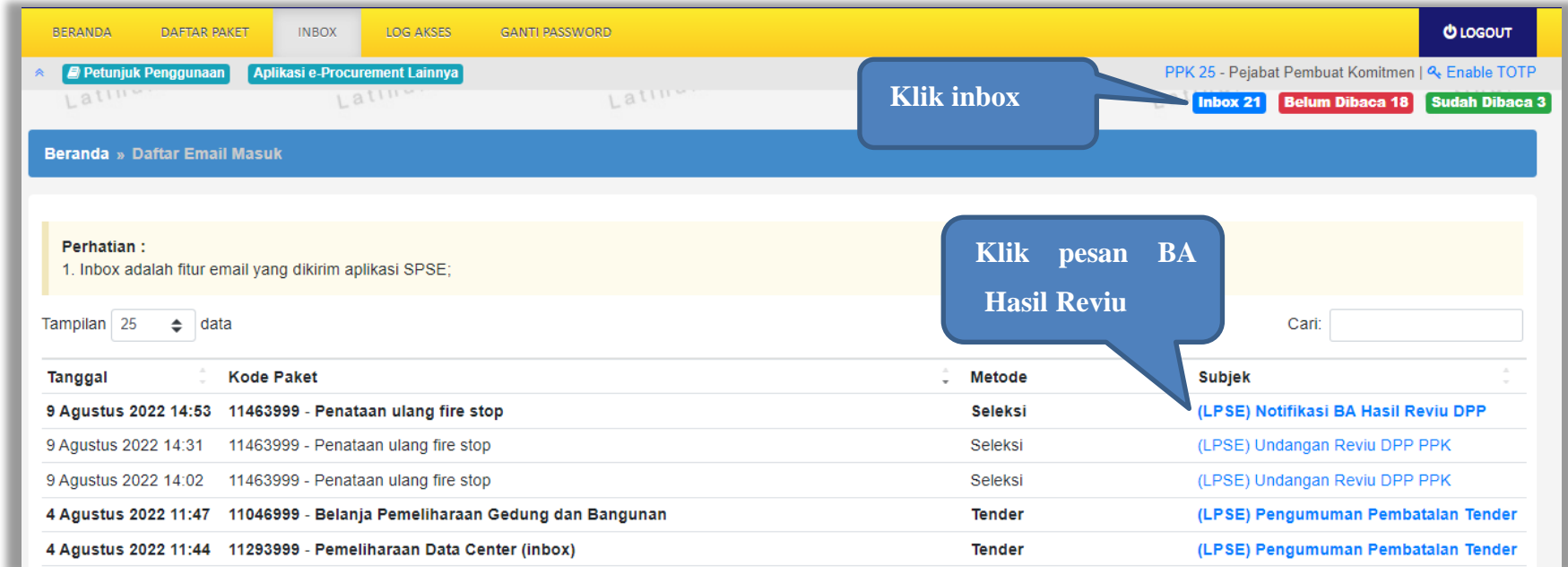
Demikian penjelasan kami, atas perhatian dan kerjasamanya kami ucapkan terima kasih.

Hormat Kami,
Kepanitiaan 25

Gambar 370. Halaman Pesan UNdangan Reviu PPK

9.1.3 Notifikasi BA Hasil Reviu DPP

Setelah Pokja Pemilihan upload BA Hasil Reviu, PPK akan kembali mendapatkan pesan notifikasi BA Hasil Reviu DPP.



BERANDA DAFTAR PAKET INBOX LOG AKSES GANTI PASSWORD LOGOUT

Petunjuk Penggunaan Aplikasi e-Procurement Lainnya

PPK 25 - Pejabat Pembuat Komitmen | Enable TOTP

Inbox 21 Belum Dibaca 18 Sudah Dibaca 3

Beranda » Daftar Email Masuk

Perhatian :
1. Inbox adalah fitur email yang dikirim aplikasi SPSE;

Tampilan 25 data

Tanggal	Kode Paket	Metode	Subjek
9 Agustus 2022 14:53	11463999 - Penataan ulang fire stop	Seleksi	(LPSE) Notifikasi BA Hasil Reviu DPP
9 Agustus 2022 14:31	11463999 - Penataan ulang fire stop	Seleksi	(LPSE) Undangan Reviu DPP PPK
9 Agustus 2022 14:02	11463999 - Penataan ulang fire stop	Seleksi	(LPSE) Undangan Reviu DPP PPK
4 Agustus 2022 11:47	11046999 - Belanja Pemeliharaan Gedung dan Bangunan	Tender	(LPSE) Pengumuman Pembatalan Tender
4 Agustus 2022 11:44	11293999 - Pemeliharaan Data Center (inbox)	Tender	(LPSE) Pengumuman Pembatalan Tender

Cari:

Gambar 371. Halaman Inbox PPK

Kemudian akan tampil halaman pesan

SISTEM PENGADAAN SECARA ELEKTRONIK

Kepada Yth. PPK 25

Kami informasikan bahwa Kepanitiaan 25 telah mengunggah BA Hasil Reviu DPP pada paket pekerjaan ini:

MAK	: WA.6600.EBB.971.051.0A.533121
Kode Tender	: 11463999
Nama Tender	: Penataan ulang fire stop
Kode RUP	: 30964075
Nilai Pagu	: Rp. 250.000.000,00
Nilai HPS	: Rp. 249.750.000,00
Dokumen Lampiran	: Contoh BA.pdf - 27 KB

Demikian disampaikan, atas perhatian dan kerjasamanya diucapkan terima kasih.

Terima Kasih

Gambar 372. Halaman Pesan Notifikasi BA Hasil Reviu PPK

9.1.4 Notifikasi Paket Prakualifikasi Gagal

Jika terjadi gagal tender pada paket prakualifikasi yang sedang diikuti PPK yang bersangkutan, maka PPK juga akan mendapatkan notifikasi prakualifikasi gagal pada inbox.

BERANDA **DAFTAR PAKET** **INBOX** **LOG AKSES** **GANTI PASSWORD** **LOGOUT**

[Petunjuk Penggunaan](#) [Aplikasi e-Procurement Lainnya](#)

PPK 25 - Pejabat Pembuat Komitmen | [Enable TOTP](#)

Inbox 66 **Belum Dibaca 46** **Sudah Dibaca 20**

Beranda » Daftar Email Masuk

Perhatian :
1. Inbox adalah fitur email yang dikirim aplikasi SPSE;

Tampilan 25 data

Tanggal	Kode Paket		Subjek
23 Agustus 2022 16:52	11490999 - Tenaga Ahli Infrastructure Engineer (bti)	Seleksi	(LPSE) Pengumuman Pembatalan Prakualifikasi Tender
23 Agustus 2022 16:36	11490999 - Tenaga Ahli Infrastructure Engineer (bti)	Seleksi	(LPSE) Pengumuman Delegasi Pokja
23 Agustus 2022 15:14	11487999 - Belanja Modal Lainnya Pengembangan Sistem Penyelenggaraan CH dan Advokasi(ggl 2)	Tender	(LPSE) Pengumuman Pembatalan Tender
23 Agustus 2022 15:10	11503999 - Pemeliharaan Data Center (sgl)	Tender	(LPSE) Notifikasi Sanggahan Lelang
23 Agustus 2022 14:57	11487999 - Belanja Modal Lainnya Pengembangan Sistem Penyelenggaraan CH dan Advokasi(ggl 2)	Tender	(LPSE) Pengumuman Selesai Paket
23 Agustus 2022 14:12	11503999 - Pemeliharaan Data Center (sgl)	Tender	(LPSE) Notifikasi BA Hasil Reviu DPP

Gambar 373. Halaman Inbox PPK

Kemudian akan tampil halaman pesan pengulangan paket dengan informasi kode paket, nama paket dan alasan diulanginya paket.

SISTEM PENGADAAN SECARA ELEKTRONIK

Kepada Yth. PPK 25

Kami informasikan bahwa paket pengadaan di bawah ini telah dilakukan Paket Ulang:

Kode Paket	11469999
Nama Paket	Seminar kit workshop manajemen perubahan (ggl)
Alasan	- Ditemukan kesalahan dalam Dokumen Pemilihan atau Dokumen Pemilihan tidak sesuai dengan ketentuan dalam Peraturan Presiden Nomor 16 Tahun 2018 tentang Pengadaan Barang/Jasa Pemerintah beserta perubahannya dan aturan turunannya

Demikian disampaikan, atas perhatian dan kerjasamanya diucapkan terima kasih.

Hormat Kami,
Kepanitiaan 25

Email ini dihasilkan secara otomatis, mohon untuk tidak membalas email ini.

Gambar 374. Halaman Pesan Notifikasi Paket Prakualifikasi Gagal

9.1.5 Notifikasi Paket Prakualifikasi Batal

Jika terjadi batal tender pada paket prakualifikasi yang sedang diikuti PPK yang bersangkutan, maka PPK juga akan mendapatkan notifikasi prakualifikasi batal pada inbox.

Perhatian :
1. Inbox adalah fitur email yang dikirim aplikasi SPSE;

Tampilan 25 data

Tanggal	Kode Paket		Subjek
23 Agustus 2022 16:52	11490999 - Tenaga Ahli Infrastructure Engineer (bti)	Seleksi	(LPSE) Pengumuman Pembatalan Prakualifikasi Tender
23 Agustus 2022 16:36	11490999 - Tenaga Ahli Infrastructure Engineer (bti)	Seleksi	(LPSE) Pengumuman Delegasi Pokja
23 Agustus 2022 15:14	11487999 - Belanja Modal Lainnya Pengembangan Sistem Penyelenggaraan CH dan Advokasi(ggl 2)	Tender	(LPSE) Pengumuman Pembatalan Tender
23 Agustus 2022 15:10	11503999 - Pemeliharaan Data Center (sgl)	Tender	(LPSE) Notifikasi Sanggahan Lelang
23 Agustus 2022 14:57	11487999 - Belanja Modal Lainnya Pengembangan Sistem Penyelenggaraan CH dan Advokasi(ggl 2)	Tender	(LPSE) Pengumuman Selesai Paket
23 Agustus 2022 14:12	11503999 - Pemeliharaan Data Center (sgl)	Tender	(LPSE) Notifikasi BA Hasil Reviu DPP

Gambar 375. Halaman Inbox PPK

Kemudian akan tampil halaman pesan pembatalan prakualifikasi dengan informasi kode paket, nama paket dan alasan pembatalan paket.

SISTEM PENGADAAN SECARA ELEKTRONIK

Kepada Yth. PPK 25

Kami informasikan bahwa paket pengadaan di bawah ini telah dilakukan Prakualifikasi Batal:

Kode Paket	11490999
Nama Paket	Tenaga Ahli Infrastructure Engineer (btI)
Alasan	- Kesalahan dokumen kualifikasi dari Pokja Pemilihan

Demikian disampaikan, atas perhatian dan kerjasamanya diucapkan terima kasih.

Hormat Kami,
Kepanitiaan 25

Email ini dihasilkan secara otomatis, mohon untuk tidak membalas email ini.

Gambar 376. Halaman Pesan Notifikasi Paket Prakualifikasi Batal

9.1.6 Notifikasi Sanggah/Sanggah Banding dari Peserta

Jika terdapat sanggah atau sanggah banding dari peserta pada paket yang sedang diikuti PPK terkait, maka PPK akan mendapatkan notifikasi sanggah atau sanggah banding dari peserta di inbox.

Klik inbox

PPK 25 - Pejabat Pembuat Komitmen | Enable TOTP

Inbox 66 **Belum Dibaca 46** **Sudah Dibaca 20**

Beranda » Daftar Email Masuk

Perhatian :
1. Inbox adalah fitur email yang dikirim aplikasi SPSE;

Tampilan 25 data Cari:

Tanggal	Kode Paket	Metode	Subjek
23 Agustus 2022 16:52	11490999 - Tenaga Ahli Infrastructure Engineer (btl)		(LPSE) Pengumuman Pembatalan Prakualifikasi Tender
23 Agustus 2022 16:36	11490999 - Tenaga Ahli Infrastructure Engineer (btl)		(LPSE) Pengumuman Delegasi Pokja
23 Agustus 2022 15:14	11487999 - Belanja Modal Lainnya Pengembangan Sistem Penyeleng Advokasi(ggl 2)		(LPSE) Pengumuman Pembatalan Tender
23 Agustus 2022 15:10	11503999 - Pemeliharaan Data Center (sgl)	Tender	(LPSE) Notifikasi Sanggahan Lelang
23 Agustus 2022 14:57	11487999 - Belanja Modal Lainnya Pengembangan Sistem Penyelenggaraan CH dan Advokasi(ggl 2)	Tender	(LPSE) Pengumuman Selesai Paket
23 Agustus 2022 14:12	11503999 - Pemeliharaan Data Center (sgl)	Tender	(LPSE) Notifikasi BA Hasil Reviu DPP

Klik pesan Sanggah/ Sanggah Banding

Gambar 377. Halaman Inbox PPK

Kemudian akan tampil halaman pesan terdapat sanggah atau sanggah banding dari peserta.

SISTEM PENGADAAN SECARA ELEKTRONIK

Kepada Yth, PPK 25

Kami informasikan bahwa pada tender ini terdapat sanggah yang dapat mengakibatkan evaluasi ulang, pemasukan dokumen penawaran ulang, atau tender ulang:

Kode Tender	11503999
Nama Tender	Pemeliharaan Data Center (sgh)

Demikian disampaikan, atas perhatian dan kerjasamanya diucapkan terima kasih.

Hormat Kami,
Kepanitiaan 25

Email ini dihasilkan secara otomatis, mohon untuk tidak membalas email ini.

Gambar 378. Halaman Pesan Notifikasi Sanggah atau Sanggah Banding

9.1.7 Notifikasi Gagal Paket

Jika terjadi gagal tender pada paket yang sedang diikuti PPK yang bersangkutan, maka PPK juga akan mendapatkan notifikasi tender gagal pada inbox.

Perhatian :
1. Inbox adalah fitur email yang dikirim aplikasi SPSE;

Tampilan 25 data

Tanggal	Kode Paket	Subjek
15 Agustus 2022 15:25	11488999 - Tenaga Ahli Infrastructure Engineer (bti)	(LPSE) Pengumuman Pembatalan Tender
15 Agustus 2022 15:21	11488999 - Tenaga Ahli Infrastructure Engineer (bti)	(LPSE) Pengumuman Selesai Paket
15 Agustus 2022 13:48	11488999 - Tenaga Ahli Infrastructure Engineer (bti)	(LPSE) Notifikasi BA Hasil Reviu DPP
15 Agustus 2022 13:48	11488999 - Tenaga Ahli Infrastructure Engineer (bti)	(LPSE) Undangan Reviu DPP PPK
15 Agustus 2022 13:43	11487999 - Belanja Modal Lainnya Pengembangan Sistem Penyelenggaraan CH dan Advokasi(ggl 2)	(LPSE) Notifikasi BA Hasil Reviu DPP
15 Agustus 2022 13:42	11487999 - Belanja Modal Lainnya Pengembangan Sistem Penyelenggaraan CH dan Advokasi(ggl 2)	(LPSE) Undangan Reviu DPP PPK

Gambar 379. Halaman Inbox PPK

Kemudian akan tampil halaman pesan gagal paket dengan informasi kode paket, nama paket dan alasan pengulangan paket.

SISTEM PENGADAAN SECARA ELEKTRONIK

Kepada Yth. PPK 25

Kami informasikan bahwa paket pengadaan di bawah ini telah dilakukan Paket Ulang:

Kode Paket	11488999
Nama Paket	Tenaga Ahli Infrastructure Engineer (bti)
Alasan	- Tidak ada calon Pemenang Cadangan atau semua Pemenang Pemilihan/Calon Penyedia yang ditunjuk mengundurkan diri

Demikian disampaikan, atas perhatian dan kerjasamanya diucapkan terima kasih.

Hormat Kami,
Kepanitiaan 25

Email ini dihasilkan secara otomatis, mohon untuk tidak membalas email ini.

Gambar 380. *Halaman Pesan Paket Gagal*

9.1.8 Notifikasi Batal Paket

Jika terjadi batal tender pada paket yang sedang diikuti PPK yang bersangkutan, maka PPK juga akan mendapatkan notifikasi tender batal pada inbox.

Perhatian :
1. Inbox adalah fitur email yang dikirim aplikasi SPSE;

Tampilan 25 data

Tanggal	Kode Paket	Subjek
15 Agustus 2022 15:25	11488999 - Tenaga Ahli Infrastructure Engineer (bti)	(LPSE) Pengumuman Pembatalan Tender
15 Agustus 2022 15:21	11488999 - Tenaga Ahli Infrastructure Engineer (bti)	(LPSE) Pengumuman Selesai Paket
15 Agustus 2022 13:48	11488999 - Tenaga Ahli Infrastructure Engineer (bti)	(LPSE) Notifikasi BA Hasil Reviu DPP
15 Agustus 2022 13:48	11488999 - Tenaga Ahli Infrastructure Engineer (bti)	(LPSE) Undangan Reviu DPP PPK
15 Agustus 2022 13:43	11487999 - Belanja Modal Lainnya Pengembangan Sistem Penyelenggaraan CH dan Advokasi(ggl 2)	(LPSE) Notifikasi BA Hasil Reviu DPP
15 Agustus 2022 13:42	11487999 - Belanja Modal Lainnya Pengembangan Sistem Penyelenggaraan CH dan Advokasi(ggl 2)	(LPSE) Undangan Reviu DPP PPK

Gambar 381. Halaman Inbox PPK

Kemudian akan tampil halaman pesan pembatalan paket dengan informasi kode paket, nama paket dan alasan pembatalan paket.

SISTEM PENGADAAN SECARA ELEKTRONIK

Kepada Yth. PPK 25

Kami informasikan bahwa paket pengadaan di bawah ini telah dilakukan Paket Batal:

Kode Paket	11293999
Nama Paket	Pemeliharaan Data Center (inbox)
Alasan	- PA/KPA menyetujui penolakan oleh PPK atas hasil pemilihan -

Demikian disampaikan, atas perhatian dan kerjasamanya diucapkan terima kasih.

Hormat Kami,
Kepanitiaan 25

Email ini dihasilkan secara otomatis, mohon untuk tidak membalas email ini.

Gambar 382. Halaman Pesan Notifikasi Paket Batal

9.1.9 Notifikasi Paket Sudah Selesai

Jika suatu paket yang diikuti PPK sudah mendapatkan pemenang dan sudah selesai, PPK akan mendapatkan notifikasi pesan di inbox

Klik inbox

Klik pesan Selesai Paket

Perhatian :
1. Inbox adalah fitur email yang dikirim aplikasi SPSE;

Tampilan 25 data

Tanggal	Kode Paket	Subjek
15 Agustus 2022 15:25	11488999 - Tenaga Ahli Infrastructure Engineer (bti)	(LPSE) Pengumuman Pembatalan Tender
15 Agustus 2022 15:21	11488999 - Tenaga Ahli Infrastructure Engineer (bti)	(LPSE) Pengumuman Selesai Paket
15 Agustus 2022 13:48	11488999 - Tenaga Ahli Infrastructure Engineer (bti)	(LPSE) Notifikasi BA Hasil Reviu DPP
15 Agustus 2022 13:48	11488999 - Tenaga Ahli Infrastructure Engineer (bti)	(LPSE) Undangan Reviu DPP PPK
15 Agustus 2022 13:43	11487999 - Belanja Modal Lainnya Pengembangan Sistem Penyelenggaraan CH dan Advokasi(ggl 2)	(LPSE) Notifikasi BA Hasil Reviu DPP
15 Agustus 2022 13:42	11487999 - Belanja Modal Lainnya Pengembangan Sistem Penyelenggaraan CH dan Advokasi(ggl 2)	(LPSE) Undangan Reviu DPP PPK

Gambar 383. Halaman Inbox PPK

Kemudian akan tampil halaman pesan pembatalan tender dengan informasi kode paket dan nama paket yang telah selesai dilaksanakan.

SISTEM PENGADAAN SECARA ELEKTRONIK

Kepada Yth. PPK 25

Kami informasikan bahwa paket pengadaan di bawah ini telah selesai dilaksanakan:

Kode Paket	11488999
Nama Paket	Tenaga Ahli Infrastructure Engineer (bti)

Demikian disampaikan, atas perhatian dan kerjasamanya diucapkan terima kasih.

Hormat Kami,
Kepanitiaan Kepanitiaan 25

Email ini dihasilkan secara otomatis, mohon untuk tidak membalas email ini.

Gambar 384. *Halaman Pesan Notifikasi Paket Sudah Selesai*

9.2 Paket Non Tender

9.2.1 Notifikasi Pergantian PPK

Jika terdapat kondisi tertentu yang menyebabkan PPK tidak dapat melanjutkan proses berjalannya paket yang sedang diikuti, maka PP dapat mengganti PPK. Adapun PPK akan mendapatkan notifikasi pergantian tersebut pada inbox.

Perhatian :
1. Inbox adalah fitur email yang dikirim aplikasi SPSE;

Tampilan 25 data

Tanggal	Kode Paket	Metode	Subjek
18 Agustus 2022 16:10	11291999 - Pencetakan Laporan (Laporan Kinerja Tahunan) (PL)	Pengadaan Langsung	(LPSE) Pengumuman Pergantian PPK
18 Agustus 2022 15:18	11291999 - Pencetakan Laporan (Laporan Kinerja Tahunan) (PL)	Pengadaan Langsung	(LPSE) Notifikasi BA Hasil Reviu DPP
18 Agustus 2022 15:17	11291999 - Pencetakan Laporan (Laporan Kinerja Tahunan) (PL)	Pengadaan Langsung	(LPSE) Undangan Reviu DPP PPK
18 Agustus 2022 14:01	11289999 - - 4 ATK (IBX)	Pengadaan Langsung	(LPSE) Notifikasi BA Hasil Reviu DPP
18 Agustus 2022 13:58	11289999 - - 4 ATK (IBX)	Pengadaan Langsung	(LPSE) Undangan Reviu DPP PPK
18 Agustus 2022 11:33	11290999 - Pencetakan Laporan (Laporan Kinerja Tahunan) (PL)	Pengadaan Langsung	(LPSE) Pengumuman Pembatalan PL

Gambar 385. Halaman Inbox PPK

Kemudian akan tampil halaman pesan pergantian PPK

SISTEM PENGADAAN SECARA ELEKTRONIK

Kepada Yth. PPK 25

Kami informasikan bahwa paket pekerjaan:

Kode Tender :	11291999
Nama Tender :	Pencetakan Laporan (Laporan Kinerja Tahunan) (PL)

Telah terjadi pergantian PPK dari **PPK 25** menjadi **PPK 24**.

Terima Kasih

Email ini dihasilkan secara otomatis, mohon untuk tidak membalas email ini.

Gambar 386. Halaman Pesan Notifikasi Pergantian PPK

9.2.2 Notifikasi Undangan Reviu DPP dari PP

Pada saat pokja pemilihan melakukan persiapan pelaksanaan paket, PPK akan menerima undangan reviu DPP paket dari pokja. Undangan tersebut dapat dilihat di notifikasi *inbox*. Kemudian hasil reviu PPK

Klik inbox

2. Klik pesan undangan reviu

Perhatian :
1. Inbox adalah fitur email yang dikirim aplikasi SPSE;

Tampilan 25 data

Tanggal	Kode Paket	Metode	Subjek
18 Agustus 2022 14:01	11289999 - - 4 ATK (IBX)	Pengadaan Langsung	(LPSE) Notifikasi BA Hasil Reviu DPP
18 Agustus 2022 13:58	11289999 - - 4 ATK (IBX)	Pengadaan Langsung	(LPSE) Undangan Reviu DPP PPK
18 Agustus 2022 11:33	11290999 - Pencetakan Laporan (Laporan Kinerja Tahunan) (PL)	Pengadaan Langsung	(LPSE) Pengumuman Pembatalan PL
15 Agustus 2022 15:25	11488999 - Tenaga Ahli Infrastructure Engineer (bti)	Seleksi	(LPSE) Pengumuman Pembatalan Tender
15 Agustus 2022 15:21	11488999 - Tenaga Ahli Infrastructure Engineer (bti)	Seleksi	(LPSE) Pengumuman Selesai Paket
15 Agustus 2022 13:48	11488999 - Tenaga Ahli Infrastructure Engineer (bti)	Seleksi	(LPSE) Notifikasi BA Hasil Reviu DPP
15 Agustus 2022 13:48	11488999 - Tenaga Ahli Infrastructure Engineer (bti)	Seleksi	(LPSE) Undangan Reviu DPP PPK
15 Agustus 2022 13:43	11487999 - Belanja Modal Lainnya Pengembangan Sistem Penyelenggaraan CH dan Advokasi(ggl 2)	Tender	(LPSE) Notifikasi BA Hasil Reviu DPP

Gambar 387. Halaman Inbox PPK

Kemudian akan tampil halaman pesan undangan revid PPK.

SISTEM PENGADAAN SECARA ELEKTRONIK

Kepada Yth.
PPK 25
di
Tempat

Bersamaan dengan ini kami informasikan bahwa kami akan melakukan Undangan Revid DPP terhadap Non Tender:

Kode Tender	12142999
Nama Paket	- 4 ATK (IBX)

dengan informasi terkait revid sebagai berikut:

Waktu	19 Agustus 2022 13:59 s.d. 19 Agustus 2022 23:59
Tempat	Ruang 501 Lantai 5
Mekanisme proses undangan	Offline
Yang harus disediakan	test
Yang harus hadir	test
Lampiran	Contoh Dokumen.pdf - 28 KB

Demikian penjelasan kami, atas perhatian dan kerjasamanya kami ucapkan terima kasih.

Hormat Kami,
PP 25

Gambar 388. Halaman Pesan Undangan Revid PPK Non Tender

9.2.3 Notifikasi BA Hasil Reviu DPP

Setelah Pokja Pemilihan upload BA Hasil Reviu, PPK akan kembali mendapatkan pesan notifikasi BA Hasil Reviu DPP Non Tender, untuk kemudian PPK memberikan respon terhadap BA Hasil Reviu.

Klik inbox

Klik pesan BA Hasil Reviu

PPK 25 - Pejabat Pembuat Komitmen | [Enable TOTP](#)

Inbox 40 **Belum Dibaca 30** **Sudah Dibaca 10**

Beranda » Daftar Email Masuk

Perhatian :
1. Inbox adalah fitur email yang dikirim aplikasi SPSE;

Tampilan 25 data

Tanggal	Kode Paket	Metode	Subjek
18 Agustus 2022 14:01	11289999 - - 4 ATK (IBX)	Pengadaan Langsung	(LPSE) Notifikasi BA Hasil Reviu DPP
18 Agustus 2022 13:58	11289999 - - 4 ATK (IBX)	Pengadaan Langsung	(LPSE) Undangan Reviu DPP PPK
18 Agustus 2022 11:33	11290999 - Pencetakan Laporan (Laporan Kinerja Tahunan) (PL)	Pengadaan Langsung	(LPSE) Pengumuman Pembatalan PL
15 Agustus 2022 15:25	11488999 - Tenaga Ahli Infrastructure Engineer (bti)	Seleksi	(LPSE) Pengumuman Pembatalan Tender
15 Agustus 2022 15:21	11488999 - Tenaga Ahli Infrastructure Engineer (bti)	Seleksi	(LPSE) Pengumuman Selesai Paket
15 Agustus 2022 13:48	11488999 - Tenaga Ahli Infrastructure Engineer (bti)	Seleksi	(LPSE) Notifikasi BA Hasil Reviu DPP
15 Agustus 2022 13:48	11488999 - Tenaga Ahli Infrastructure Engineer (bti)	Seleksi	(LPSE) Undangan Reviu DPP PPK
15 Agustus 2022 13:43	11487999 - Belanja Modal Lainnya Pengembangan Sistem Penyelenggaraan CH dan Advokasi(ggl 2)	Tender	(LPSE) Notifikasi BA Hasil Reviu DPP

Car:

Gambar 389. Halaman Inbox PPK

Kemudian akan tampil halaman pesan seperti dibawah ini. Kemudian PPK dapat memberikan respon BA Hasil Reviu Paket Non tender tersebut pada Daftar Paket.

SISTEM PENGADAAN SECARA ELEKTRONIK

Kepada Yth. PPK 25

Kami informasikan bahwa PP 25 telah mengunggah BA Hasil Reviu DPP pada paket pekerjaan ini:

MAK	: WA.6599.EBD.955.052.0A.521211
Kode Tender	: 11289999
Nama Tender	: - 4 ATK (IBX)
Kode RUP	: 36273250
Nilai Pagu	: Rp. 18.731.000,00
Nilai HPS	: Rp. 18.315.000,00
Dokumen Lampiran	: Contoh BA.pdf - 27 KB

Demikian disampaikan, atas perhatian dan kerjasamanya diucapkan terima kasih.

Terima Kasih

Email ini dihasilkan secara otomatis, mohon untuk tidak membalas email ini.

Gambar 390. Halaman Pesan Notifikasi BA Hasil Reviu DPP Non Tender

9.2.4 Notifikasi Paket Non Tender Gagal

Jika terjadi gagal pada paket non tender yang sedang diikuti PPK yang bersangkutan, maka PPK juga akan mendapatkan notifikasi PL gagal pada inbox.

Klik inbox

PPK 25 - Pejabat Pembuat Komitmen | Enable TOTP

Inbox 107 Belum Dibaca 83 Sudah Dibaca 24

Saat ini ada 1 perangkat yang sedang menggunakan akun Anda. SPSE mengizinkan satu akun dapat login di beberapa perangkat secara bersamaan.

Beranda » Daftar Email Masuk

Perhatian :
1. Inbox adalah fitur email yang dikirim aplikasi SPSE;

Tampilan 25 data

Cari: 11301999

Tanggal	Kode Paket	Metode	Subjek
26 Agustus 2022 11:40	11301999 - - 2 Jamuan Rapat CEO Meeting [15 Org x 2 Keg] (ggl)	Penunjukan Langsung	(LPSE) Pengumuman Gagal PL
22 Agustus 2022 16:10	11301999 - - 2 Jamuan Rapat CEO Meeting [15 Org x 2 Keg] (ggl)	Penunjukan Langsung	(LPSE) Notifikasi BA Hasil Reviu DPP
22 Agustus 2022 16:06	11301999 - - 2 Jamuan Rapat CEO Meeting [15 Org x 2 Keg] (ggl)	Penunjukan Langsung	(LPSE) Undangan Reviu DPP PPK
22 Agustus 2022 15:04	11301999 - - 2 Jamuan Rapat CEO Meeting [15 Org x 2 Keg] (ggl)	Penunjukan Langsung	(LPSE) Pengumuman Delegasi Pokja

Klik pesan Tender Gagal

Gambar 391. Halaman Inbox PPK

Kemudian akan tampil halaman pesan pengulangan paket dengan informasi kode paket, nama paket dan alasan diulangnya paket.

SISTEM PENGADAAN SECARA ELEKTRONIK

Kepada Yth. PPK 25

Kami informasikan bahwa paket pengadaan di bawah ini telah dilakukan Paket Gagal:

Kode Paket	11301999
Nama Paket	- 2 Jamuan Rapat CEO Meeting [15 Org x 2 Keg] (ggl)
Alasan	- Tidak ada calon Pemenang Cadangan atau Pemenang Pemilihan/Calon Penyedia yang ditunjuk mengundurkan diri

Demikian disampaikan, atas perhatian dan kerjasamanya diucapkan terima kasih.

Hormat Kami,
Kepanitiaan 25

Email ini dihasilkan secara otomatis, mohon untuk tidak membalas email ini.

Gambar 392. Halaman Pesan Notifikasi Paket Non Tender Gagal

9.2.5 Notifikasi Paket Non Tender Batal

Jika terjadi batal tender pada paket prakualifikasi yang sedang diikuti PPK yang bersangkutan, maka PPK juga akan mendapatkan notifikasi prakualifikasi batal pada inbox.

Klik inbox

PPK 25 - Pejabat Pembuat Komitmen | Enable TOTP

Inbox 107 | Belum Dibaca 83 | Sudah Dibaca 24

Saat ini ada 1 perangkat yang sedang menggunakan akun Anda. SPSE mengizinkan satu akun dapat login di beberapa perangkat secara bersamaan.

Beranda » Daftar Email Masuk

Perhatian :
1. Inbox adalah fitur email yang dikirim aplikasi SPSE;

Tampilan 25 data

Cari: 11320999

Tanggal	Kode Paket	Metode	Subjek
26 Agustus 2022 11:54	11320999 - - 2 Jamuan Rapat CEO Meeting [15 Org x 2 Keg] (ggl)	Penunjukan Langsung	(LPSE) Pengumuman Pembatalan PL
26 Agustus 2022 11:44	11320999 - - 2 Jamuan Rapat CEO Meeting [15 Org x 2 Keg] (ggl)	Penunjukan Langsung	(LPSE) Notifikasi BA Hasil Reviu DPP
26 Agustus 2022 11:44	11320999 - - 2 Jamuan Rapat CEO Meeting [15 Org x 2 Keg] (ggl)	Penunjukan Langsung	(LPSE) Undangan Reviu DPP PPK

Klik pesan Tender Batal

Gambar 393. Halaman Inbox PPK

Kemudian akan tampil halaman pesan pembatalan tender dengan informasi kode paket, nama paket dan alasan pembatalan paket.

SISTEM PENGADAAN SECARA ELEKTRONIK

Kepada Yth. PPK 25

Kami informasikan bahwa paket pengadaan di bawah ini telah dilakukan Paket Batal:

Kode Paket	11320999
Nama Paket	- 2 Jamuan Rapat CEO Meeting [15 Org x 2 Keg] (ggl)
Alasan	- Peserta tidak menyampaikan dokumen penawaran setelah ada pemberian waktu perpanjangan -

Demikian disampaikan, atas perhatian dan kerjasamanya diucapkan terima kasih.

Hormat Kami,
Kepanitiaan 25

Email ini dihasilkan secara otomatis, mohon untuk tidak membalas email ini.

Gambar 394. *Halaman Pesan Notifikasi Paket Prakualifikasi Batal*

9.2.6 Notifikasi Paket Sudah Selesai

Jika suatu paket yang diikuti PPK sudah mendapatkan pemenang dan sudah selesai, PPK akan mendapatkan notifikasi pesan di inbox

BERANDA DAFTAR PAKET INBOX LOG AKSES GANTI PASSWORD LOGOUT

Petunjuk Penggunaan Aplikasi e-Procurement Lainnya

PPK 25 - Pejabat Pembuat Komitmen | Enable TOTP

Inbox 107 Belum Dibaca 83 Sudah Dibaca 24

Saat ini ada 1 perangkat yang sedang menggunakan akun Anda. SPSE mengizinkan satu akun dapat login di beberapa perangkat secara bersamaan.

Beranda » Daftar Email Masuk

Perhatian :
1. Inbox adalah fitur email yang dikirim aplikasi SPSE;

Tampilan 25 data

Cari: 11316999

Tanggal	Kode Paket	Metode	Subjek
24 Agustus 2022 11:54	11316999 - System analyst 2 (juksung pra)	Penunjukan Langsung	(LPSE) Pengumuman Selesai Paket

Tampilan 1 sampai 1 dari 1 data (disaring dari 107 entri keseluruhan)

Gambar 395. Halaman Inbox PPK

Kemudian akan tampil halaman pesan pembatalan tender dengan informasi kode paket dan nama paket yang telah selesai dilaksanakan.

SISTEM PENGADAAN SECARA ELEKTRONIK

Kepada Yth. PPK 25

Kami informasikan bahwa paket pengadaan di bawah ini telah selesai dilaksanakan:

Kode Paket	11316999
Nama Paket	System analyst 2 (juksung pra)

Demikian disampaikan, atas perhatian dan kerjasamanya diucapkan terima kasih.

Hormat Kami,
Kepanitiaan Kepanitiaan 25

Email ini dihasilkan secara otomatis, mohon untuk tidak membalas email ini.

Gambar 396. *Halaman Pesan Notifikasi Paket Sudah Selesai*

10. Menu Log Akses

Menu *Log Akses* berisi informasi catatan akses ke dalam aplikasi dari *user* PPK.



Log Akses

Perhatian:
Periksa log akses Anda secara rutin, jika Anda merasa tidak pernah login seperti yang tercatat pada sistem, bisa jadi orang lain mengetahui dan menggunakan akun Anda.
Segera ubah password Anda.

Tampilan 25 data

History catatan akses terakhir

Waktu Login	Waktu Logout	IP Address	Device	Agent
18 September 2022 15:04	18 September 2022 15:06	112.78.153.55	PC/Windows	Chrome
12 September 2022 16:05	12 September 2022 16:10	172.16.151.94	PC/Windows	Chrome
12 September 2022 16:00	12 September 2022 16:12	172.16.151.94	PC/Windows	Firefox
12 September 2022 14:53	12 September 2022 14:55	172.16.151.94	PC/Windows	Firefox
12 September 2022 14:52	12 September 2022 14:53	172.16.151.94	PC/Windows	Firefox
11 September 2022 14:26		172.16.151.94	PC/Windows	Chrome

Gambar 397. Halaman Log Akses

11. Menu Ganti Password

Menu ganti *password* digunakan untuk mengubah *password* sesuai yang diinginkan untuk keperluan keamanan dan kemudahan. mengingat.

GANTI PASSWORD

Ketentuan:

1. Panjang Password minimal **8 karakter**;
2. Terdiri dari kombinasi huruf kecil, huruf besar, angka, dan karakter khusus; dan
3. Indikator Password baru harus **berwarna Hijau**.

Password Lama Password Lama Anda

Password Baru Password Baru Anda

Ulangi Password Baru Ulangi Password Baru Anda

Simpan

Klik button simpan

Password Lama isikan dengan password lama yang telah Anda dimiliki

Password Baru isikan dengan password baru yang anda kehendaki

Ulangi password baru yang telah diisikan pada kolom sebelumnya

Gambar 398. Halaman Ganti Password

- **Password Lama** adalah *password* lama dari akses *login* Pokja Pemilihan;
- **Password Baru**, adalah *password* baru yang diinginkan;
- **Ulangi Password**, adalah untuk memastikan *password* baru yang diinginkan.

Jika terdapat notif seperti dibawah ini, maka sebaiknya *user* mengganti *password* secara berkala.

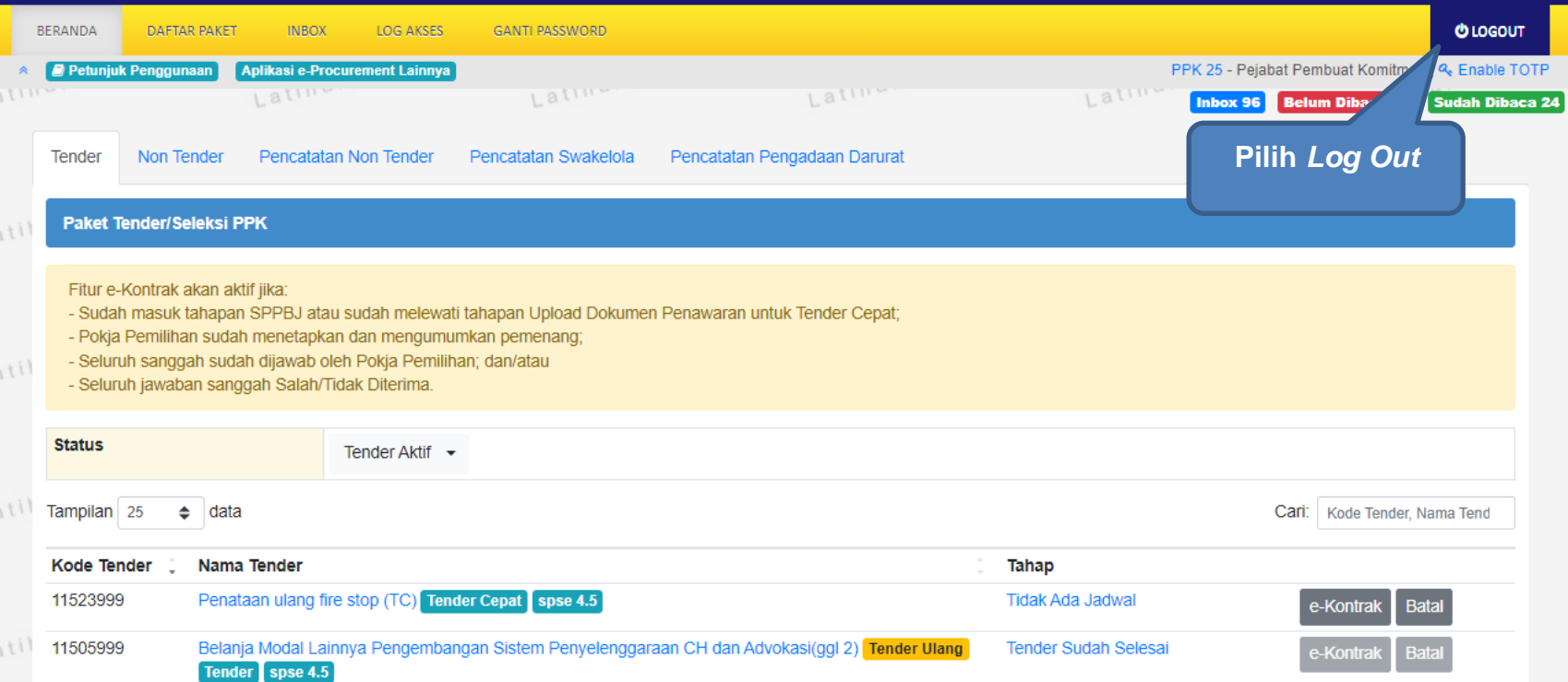
The screenshot shows the SPSE 4.5 user interface. At the top, there is a navigation bar with links: BERANDA, DAFTAR PAKET, INBOX, LOG AKSES, GANTI PASSWORD, and LOGOUT. Below this, there is a status bar showing 'PPK 25 - Pejabat Pembuat Komitmen' and 'Enable TOTP'. A notification box at the top states: 'Saat ini ada 1 perangkat yang sedang menggunakan akun Anda. SPSE mengizinkan satu akun dapat login di beberapa perangkat secara bersamaan.' Below the notification, there are tabs for 'Tender', 'Non Tender', 'Pencatatan Non Tender', 'Pencatatan Swakelola', and 'Pencatatan Pengadaan Darurat'. The 'Tender' tab is selected. The main content area shows 'Paket Tender/Seleksi PPK' with a list of features for e-Kontrak activation. Below this, there is a 'Status' section with a dropdown menu set to 'Tender Aktif'. A 'Tampilan' section shows '25 data'. A search bar is labeled 'Cari: Kode Tender, Nama Tender'. The main table lists tender items with columns for 'Kode Tender', 'Nama Tender', and 'Tahap'. Two items are visible: '11523999' and '11505999'. Each item has buttons for 'e-Kontrak' and 'Batal'.

Kode Tender	Nama Tender	Tahap
11523999	Penataan ulang fire stop (TC)	Tender Cepat
11505999	Belanja Modal Lainnya Pengembangan Sistem Penyelenggaraan CH dan Advokasi(ggl 2)	Tender Ulang

Gambar 399. Notifikasi Penggunaan Akun

12. Keluar dari Aplikasi

Pilih *Log Out* untuk keluar dari aplikasi.



Paket Tender/Seleksi PPK

Fitur e-Kontrak akan aktif jika:

- Sudah masuk tahapan SPPBJ atau sudah melewati tahapan Upload Dokumen Penawaran untuk Tender Cepat;
- Pokja Pemilihan sudah menetapkan dan mengumumkan pemenang;
- Seluruh sanggah sudah dijawab oleh Pokja Pemilihan; dan/atau
- Seluruh jawaban sanggah Salah/Tidak Diterima.

Status: Tender Aktif

Tampilan: 25 data

Cari: Kode Tender, Nama TEND

Kode Tender	Nama Tender	Tahap	e-Kontrak	Batal
11523999	Penataan ulang fire stop (TC)	Tender Cepat	spse 4.5	Tidak Ada Jadwal
11505999	Belanja Modal Lainnya Pengembangan Sistem Penyelenggaraan CH dan Advokasi(ggl 2)	Tender Ulang	Tender	spse 4.5

Gambar 400. Halaman Beranda PPK - Logout